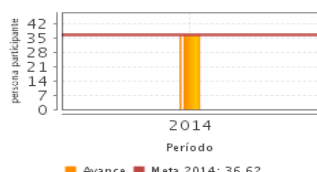


**Descripción
del
Programa:**

El Programa ofrece a personas de 15 o más años que se encuentren en condición de rezago educativo, servicios educativos gratuitos de alfabetización, primaria y secundaria con el Modelo de Educación para la Vida y el Trabajo (MEVYT), así como servicios de acreditación y certificación de los conocimientos y aprendizajes en esos niveles para asegurar una mayor cobertura, inclusión y equidad educativa entre todos los grupos de la población para la construcción de una sociedad más justa..

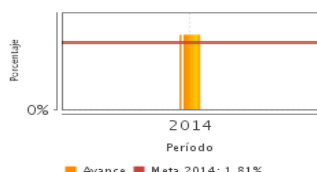
Resultados

Índice de la población en rezago educativo



Frecuencia: Anual
Año base: 2014
Meta: 36.62
Valor: 36.66

Impacto al rezago educativo



Frecuencia: Anual
Año base: 2007
Meta: 1.81 %
Valor: 2.02 %

¿Cuáles son los resultados del programa y cómo los mide?

El Programa mide sus resultados mediante el índice de población en rezago educativo, el abatimiento del incremento neto al rezago educativo, el impacto al rezago educativo y el índice de analfabetismo. De acuerdo con las estimaciones realizadas por el INEA, el índice de rezago educativo en el país disminuyó 0.90%, pasando de 37.6% en 2013, a 36.7% en 2014, el Programa contribuyó con 469,135 usuarios que concluyeron el nivel de secundaria. El indicador "abatimiento del incremento neto al rezago educativo" se comportó favorablemente, 469,135 personas concluyeron la secundaria, dicha cantidad supera a la presentada en 2013 que fue de 462,143 y es mayor en un 17.5% a lo estimado en la meta anual (399,250), con lo anterior se dio cumplimiento a lo establecido en los objetivos de la Campaña Nacional de Alfabetización y Rezago Educativo 2014-2018. Al cierre de 2014, el indicador impacto al rezago educativo logró un 2.02% de avance lo que significa que 417,350 personas concluyeron la secundaria de una meta programada de 364,913. En cuanto al índice de analfabetismo, el Programa cumplió el 56.4% (184,351) de la meta de alfabetización establecida para este año (327,030), la meta fue casi cuatro veces superior al logro presentado en 2013 (87,806) y respondió a las prioridades establecidas en la Campaña Nacional de Alfabetización y Abatimiento del Rezago Educativo 2014-2018. (ICP14)

Cobertura

**Definición de Población
Objetivo:**

El Programa estima su población objetivo de acuerdo a las metas establecidas en la Campaña Nacional de Alfabetización y Abatimiento del Rezago Educativo 2013-2018 que tiene como meta alfabetizar a 2.2 millones de personas, que 2.2 millones terminen su educación primaria y 3.1 millones concluyan la secundaria.

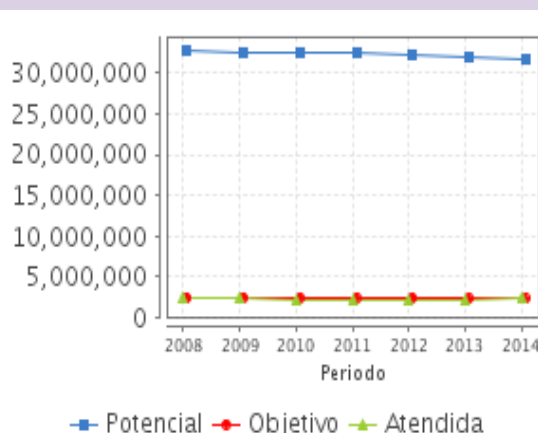
Cobertura

Entidades atendidas	32
Municipios atendidos	ND
Localidades atendidas	ND
Hombres atendidos	344,214
Mujeres atendidas	506,821

Cuantificación de Poblaciones

Unidad de Medida PA	Valor 2014
Educando	
Población Potencial (PP)	31,816,871
Población Objetivo (PO)	2,250,000
Población Atendida (PA)	2,474,480
Población Atendida/ Población Objetivo	109.98 %

Evolución de la Cobertura



Análisis de la Cobertura

El programa tiene cobertura nacional y alcance internacional. La demanda real es la población en rezago educativo factible de ser atendida, corresponde a los cuatro grupos de atención prioritarios para el INEA: 1: sin primaria y secundaria de 15 a 39 años. 2: analfabeta hispanohablante de 15 a 64 años. 3: mujeres sin primaria y secundaria de 40 a 64 años y 4: indígena analfabeta de 15 a 64 años. La población atendida son los adultos registrados y se determina bajo el enfoque de la capacidad de atención anual del INEA, para 2014 los adultos registrados fueron 2,474,480.

Análisis del Sector

EL PROGRAMA O ACCIÓN NO TIENE
VÍNCULO CON ALGÚN INDICADOR

Presupuesto Ejercido *

Año	Presupuesto del Programa (MDP) (1)	Presupuesto del Ramo (MDP) (2)	% = (1) / (2)
2009	ND	230,072.23	ND
2010	ND	242,982.40	ND
2011	ND	258,804.44	ND
2012	2,076.64	276,071.41	0.75 %
2013	2,387.50	279,659.00	0.85 %
2014	2,763.28	295,590.16	0.93 %

Año de inicio del Programa: 2004

Análisis del Sector

El Programa está alineado al Objetivo 3. Asegurar mayor cobertura, inclusión y equidad educativa entre todos los grupos de la población para la construcción de una sociedad más justa. Debido a que no existe dentro del Programa Sectorial un indicador para alinear al Programa, la SEP autorizó que a nivel de Fin se incorporará el indicador: Índice de la población en rezago educativo. El cual fue definido por el propio Programa con frecuencia de medición: Anual y Meta: 36.6%