

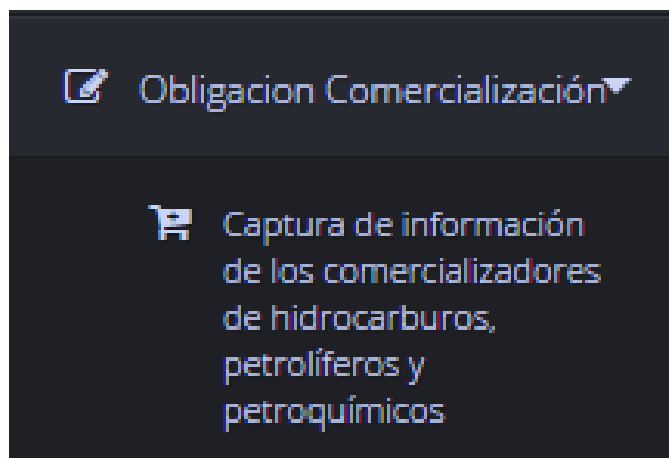
Guía de llenado

Formato de captura de información de los comercializadores

Para entregar el reporte, es necesario entrar a la OPE



En la barra de opciones debemos buscar la que dice **Obligaciones CGMH** y elegir la “**Captura de información de los comercializadores**”

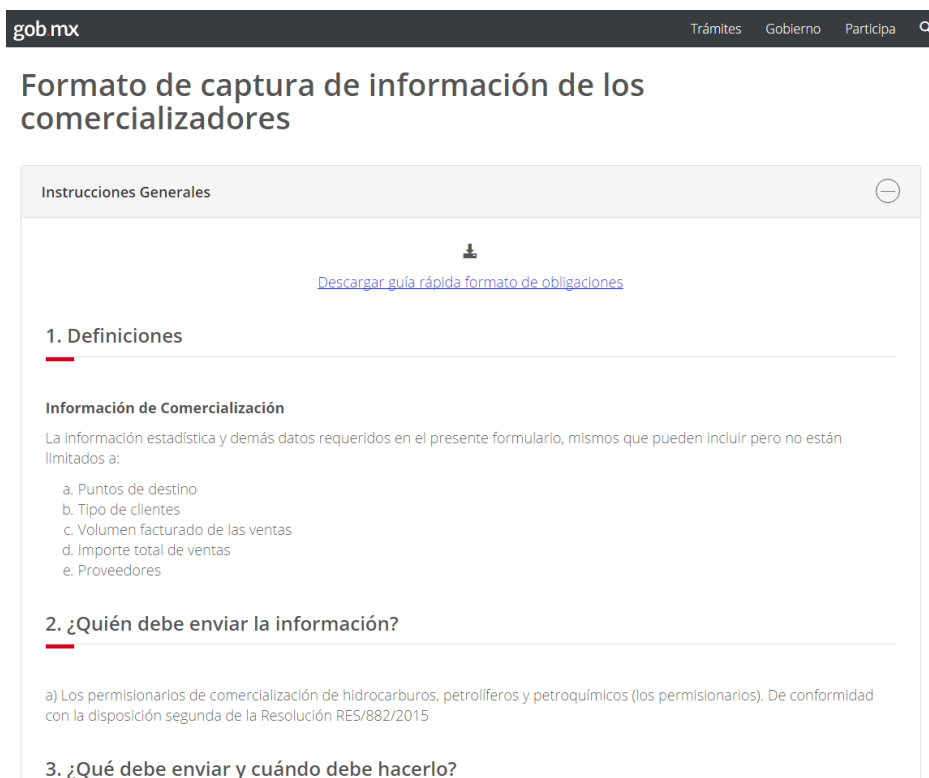


Una vez seleccionado lo anterior, se muestra ventana “**Cumplimiento de obligación**”

A screenshot of a web application window titled "Cumplimiento de obligación". The window has a blue header bar with a close button (X). Below the header, there are two dropdown menus. The first dropdown is labeled "Seleccione una Empresa..." and the second is labeled "Seleccione un Numero de Permiso...". At the bottom of the window, there are two buttons: a green button with a checkmark icon and the text "Crear cumplimiento de la obligación", and a white button with an X icon and the text "Cerrar".

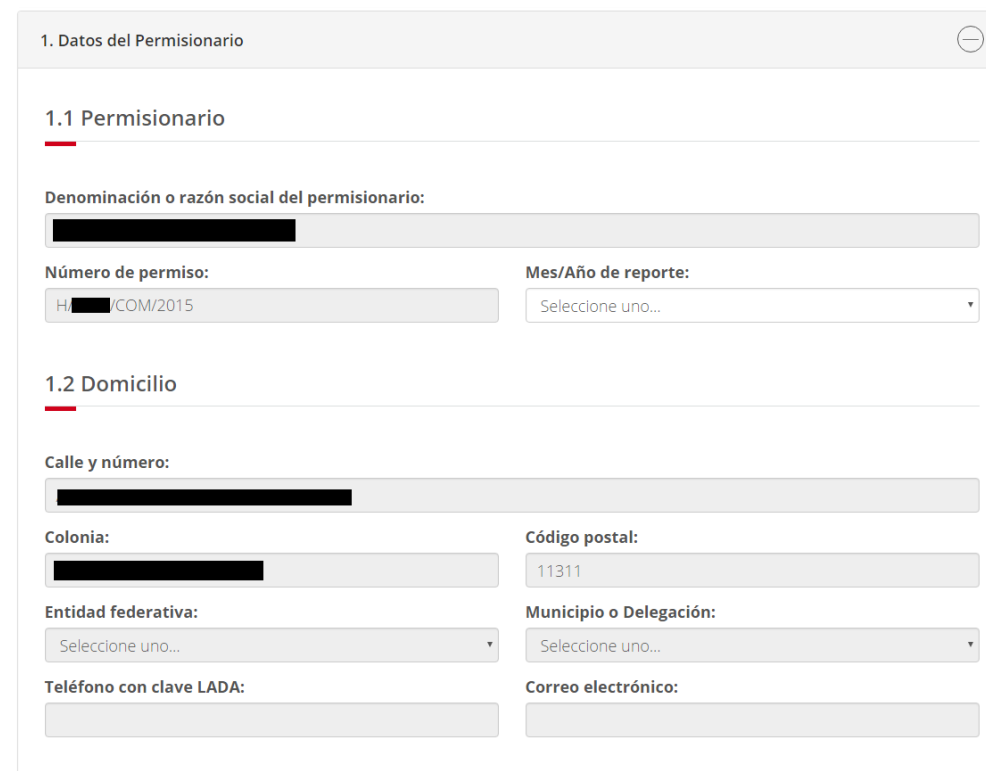
Formulario

La primera sección del formulario incluye instrucciones generales



The screenshot shows the 'Instrucciones Generales' (General Instructions) section of the form. At the top, there is a header with 'gob.mx' and navigation links for 'Trámites', 'Gobierno', and 'Participa'. Below the header, the title 'Formato de captura de información de los comercializadores' is displayed. The main content area is titled 'Instrucciones Generales' and includes a download icon and a link to 'Descargar guía rápida formato de obligaciones'. The section is divided into three parts: '1. Definiciones', '2. ¿Quién debe enviar la información?', and '3. ¿Qué debe enviar y cuándo debe hacerlo?'. Under '1. Definiciones', there is a sub-section 'Información de Comercialización' which lists the types of data required: statistical information and other data requested in the form, including but not limited to: a. Destinations, b. Types of clients, c. Volume of sales invoiced, d. Total sales revenue, and e. Suppliers. Part 2 asks who should send the information, and part 3 asks what should be sent and when.

Posteriormente se encuentra la sección “1. Datos del permisionario” con información precargada del sistema



The screenshot shows the '1. Datos del Permisionario' (1. Data of the Permit Holder) section of the form. It is divided into two sub-sections: '1.1 Permisionario' and '1.2 Domicilio'. In '1.1 Permisionario', there is a text field for 'Denominación o razón social del permisionario' (Name or legal name of the permit holder), a text field for 'Número de permiso:' (Permit number) with the value 'H. [redacted]/COM/2015', and a dropdown menu for 'Mes/Año de reporte:' (Report month/year) with the value 'Seleccione uno...'. In '1.2 Domicilio', there is a text field for 'Calle y número:' (Street and number), a text field for 'Colonia:' (Neighborhood) with the value '[redacted]', a text field for 'Código postal:' (Postal code) with the value '11311', a dropdown menu for 'Entidad federativa:' (Federation entity) with the value 'Seleccione uno...', a dropdown menu for 'Municipio o Delegación:' (Municipality or Delegation) with the value 'Seleccione uno...', a text field for 'Teléfono con clave LADA:' (Phone number with LADA key), and a text field for 'Correo electrónico:' (Email).

Es muy importante que valide que sus datos sean correctos

El mes de reporte a presentar se indica en la sección: “1. Datos del Permisionario”

1. Datos del Permisionario

1.1 Permisionario

Denominación o razón social del permisionario:

Número de permiso:

Mes/Año de reporte:

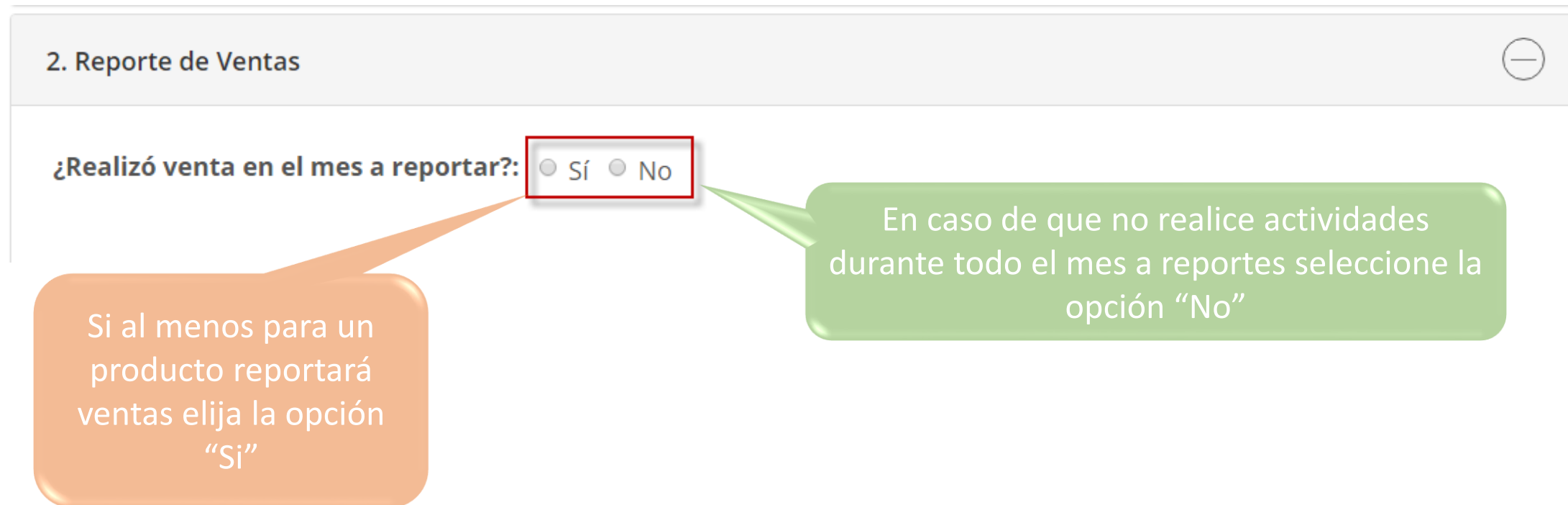
1.2 Domicilio

Calle y número:

Se debe elegir el mes de reporte que se va a entregar

Seleccione uno...
2016 [Enero - Enero]
2016 [Febrero - Febrero]
2016 [Marzo - Marzo]
2016 [Abril - Abril]
2016 [Mayo - Mayo]
2016 [Junio - Junio]
2016 [Julio - Julio]

En la sección “2. Reporte de ventas”, debe indicar la opción que corresponda con las actividades realizadas en el mes a reportar.



2. Reporte de Ventas

¿Realizó venta en el mes a reportar?: ☐ Sí ☐ No

Si al menos para un producto reportará ventas elija la opción “Sí”

En caso de que no realice actividades durante todo el mes a reportes seleccione la opción “No”

Informe sin ventas

Cuando se selecciona la opción "No"

Se muestra una leyenda declarando que no se reportan ventas.

Los productos autorizados en el permiso se cargan en el formulario.

2. Reporte de Ventas

¿Realizó venta en el mes a reportar?: ☐ Sí ☒ No

2.1 Producto(s)

Declaro que no se realizó ninguna venta en el mes reportado para los productos que se muestran en la tabla:

Productos Agregue productos	
Producto	Venta de molécula
Diésel	Sin especificar
Gas LP	Sin especificar
Gasolinas	Sin especificar
Combustóleos	Sin especificar
Turbosina	Sin especificar
Petróleo	Sin especificar
Gas Natural	Sin especificar
Butanos	Sin especificar
Etano	Sin especificar
Propano	Sin especificar

Mostrando del 1 al 10 de 14 elementos

Primero « 1 2 » Último

Si esto es correcto, proceda firmar la solicitud

Manifiesto bajo protesta de decir verdad, que los datos asentados en la presente solicitud son ciertos y verificables en cualquier momento por esta Comisión.

Informe con ventas

Cuando se selecciona la opción "Sí" Se solicita especificar los productos

Los productos autorizados en el permiso se cargan en el formulario.

2. Reporte de Ventas

¿Realizó venta en el mes a reportar?: ☒ Sí ☐ No

2.1 Producto(s)

Seleccione los productos para los cuales va a reportar venta

Producto	Venta de molécula
Diésel	Sin especificar
Gas LP	Sin especificar
Gasolinas	Sin especificar
Combustóleos	Sin especificar
Turbosina	Sin especificar
Petróleo	Sin especificar
Gas Natural	Sin especificar
Butanos	Sin especificar
Etano	Sin especificar
Propano	Sin especificar

Mostrando del 1 al 10 de 14 elementos

Primero « 1 2 » Último

Es necesario seleccionar cada producto para elegir el comportamiento de las ventas asociadas en la ventana "Modificar producto"

Se habilita la sección: "3. Ventas por Producto y destino"

3. Ventas por Producto y Destino



Modificar producto nos permite indicar el tipo de reporte que se presenta para cada producto

Cuando en el mes a reportar se presenta venta de molécula

Cuando en el mes a reportar se tienen ventas sólo por gestión de servicios, pero no hay venta de molécula

Es posible tener ambos tipos de ventas a reportar

Modificar producto

Producto:

Diésel

☐ Con venta de molécula
 ☐ Sin venta de molécula

Cancelar

Eliminar

Guardar

Productos	
Producto	Venta de molécula
Diésel	<u>Sí</u>
Gas LP	<u>No</u>
Gasolinas	<u>Ambos</u>

Si para el producto en cuestión no hay ventas que reportar seleccionamos "Eliminar"

Una vez que se han elegido los productos a reportar, así como el tipo de reporte que se va a presentar, continuamos en la sección “3. Ventas por Producto y destino”

Las ventas de los productos elegidos se reportan en la sección: “3. Ventas por Producto y destino”

gob.mx
Trámites
Gobierno
Participa

Selecione los productos para los cuales va a reportar venta

Productos
Agregue productos +

Producto	Venta de molécula
Diésel	Si
Gas LP	No
Gasolinas	Ambos

Mostrando del 1 al 3 de 3 elementos

Primero
«
1
»
Último

3. Ventas por Producto y Destino

☐ Declaro que para el(los) producto(s) Combustóleos, Turbosina, Petróleo, Gas Natural, Butanos, Etano, Propano, Gasavión, Gasóleo Doméstico, IFO 180M, Naftas no se reportaron ventas en el mes reportado

Manifiesto bajo protesta de decir verdad, que los datos asentados en la presente solicitud son ciertos y verificables en cualquier momento por esta Comisión.

Eliminar
Guardar
Firmar y Enviar
Cerrar

Para los productos eliminados se crea una declaración, reportando que no hay ventas asociadas a tales productos

Ventas por Producto y Destino

Herramientas para carga de información



Para reportes
Masivos

La información
se puede cargar
manual o de
forma masiva

Para reportes
Manuales

gob.mx Trámites Gobierno Participa

3. Ventas por Producto y Destino

Productos a reportar **con venta de molécula: Diésel, Gasolinas**

Adjuntar plantilla con los datos con venta de molécula
 Ningún archivo seleccionado
[Descargar plantilla para subir los datos con venta de molécula](#)

+ Agregue Ventas

Producto	Destino	Tipo de cliente	Número de clientes	Volumen facturado	Precio promedio	Pesos / Unidad	Importe
No se encontraron resultados							

Mostrando del 0 al 0 de un total de 0

« »

Productos a reportar **sin venta de molécula: Gas LP, Gasolinas**

Adjuntar plantilla con los datos sin venta de molécula
 Ningún archivo seleccionado
[Descargar plantilla para subir los datos sin venta de molécula](#)

+ Agregue Ventas

Producto	Destino	Tipo de cliente	Número de clientes	Costo de los servicios	Pesos / Unidad	Importe Total
No se encontraron resultados						

Mostrando del 0 al 0 de un total de 0

« »

Se muestran los
productos para los
que se seleccionó
venta de molécula

Se muestran los
productos para los
que se seleccionó
sin venta de
molécula.

Carga masiva: Si se reportan muchas ventas es conveniente agregar la información en las plantillas descargables.

Con venta de molécula

Producto, Destino y Tipo de cliente
Son campos que cuentan con listas desplegables para su selección

Producto	Destino	Tipo de cliente	Número de clientes	Volumen facturado	Precio promedio	Importe total
▼						
Seleccione un producto						

Sin venta de molécula

Si se selecciona Otro en Tipo de cliente es necesario especificarlo de forma manual

Producto	Destino	Tipo de cliente	Número de clientes	Costo de los servicios
▼				
Seleccione un producto				

La información de proveedores es necesario capturarla de forma manual

Carga Manual

Producto, Destino y Tipo de cliente
Son campos que cuentan con listas
desplegables para su selección



Agregar Venta de Producto Con Venta de Molécula

Producto:
Seleccione uno...

Destino:
Seleccione una opción...

Información de ventas mensuales

Tipo de cliente:
Seleccione uno...

Número de clientes:

Volumen facturado:
\$ U

Precio Promedio:
\$/U

Proveedores

Proveedores		Agregue Proveedores +
Razón Social	Número de Permiso	
No se encontraron resultados		

Mostrando del 0 al 0 de un total de 0

Primero « » Último

Cancelar Guardar

Cuando hay
venta de
molécula será
requerido
indicar los
proveedores

Agregar Venta de Producto Sin Venta de Molécula

Producto:
Seleccione uno...

Destino:
Seleccione una opción...

Información de ventas mensuales

Tipo de cliente:
Seleccione uno...

Número de clientes:

Costo de los servicios:

Importe Total:
\$

Cancelar Guardar

En esta sección se agregan
los proveedores

Errores que se presentan en la carga masiva

¡Importante! Debe agregar los proveedores por cada registro.
¡Importante! Debe especificar el tipo de cliente para los registros donde seleccionó 'Otro'.

Debido a datos específicos esta información debe indicarse **para cada registro**, sólo es necesario dar click sobre el registro deseado y se abre la herramienta de carga manual

Para Tipo de cliente
Se despliega el cuadro especificar

Tipo de cliente:

Otro ▼

Otro (Especificar):

Para proveedores, se agregan en la
sección Proveedores del registro

Proveedores

Proveedores		Agregue Proveedores +
Razón Social	Número de Permiso	
No se encontraron resultados		

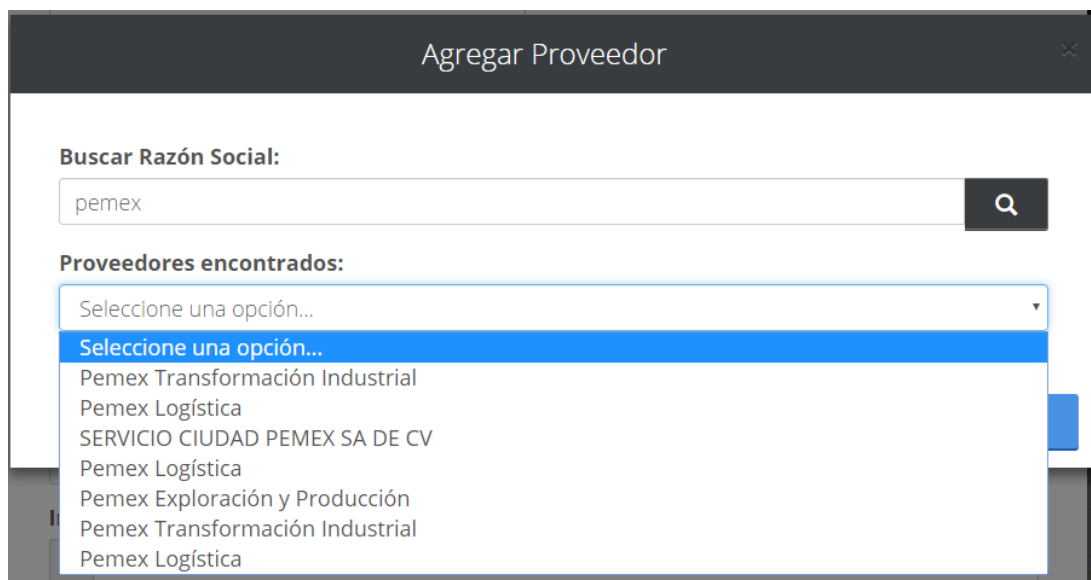
Mostrando del 0 al 0 de un total de 0

Carga de Proveedores 1/2

Ingrese el nombre del proveedor, posteriormente seleccione el proveedor correcto



The screenshot shows the 'Agregar Proveedor' window. The 'Buscar Razón Social:' field is empty. There are 'Cancelar' and 'Guardar' buttons at the bottom right.



The screenshot shows the 'Agregar Proveedor' window. The 'Buscar Razón Social:' field contains 'pemex'. Below it, the 'Proveedores encontrados:' dropdown is open, showing a list of results including 'Pemex Transformación Industrial', 'Pemex Logística', and 'SERVICIO CIUDAD PEMEX SA DE CV'.

Si el permiso fue emitido por la CRE, seleccione el número de permiso deseado de la lista "Permisos de proveedor seleccionado"



The screenshot shows the 'Agregar Proveedor' window. The 'Buscar Razón Social:' field contains 'pemex'. Below it, the 'Proveedores encontrados:' dropdown is set to 'Pemex Transformación Industrial'. The 'Permisos de proveedor seleccionado:' dropdown is open, showing a list of permissions. The first option, 'H/9857/COM/2015 - "Comercialización NA No Aplica Hidrocarburo Solicitud de Permiso"', is selected and highlighted in blue. There are 'Nueva búsqueda', 'Cancelar', and 'Guardar' buttons at the bottom right.

Guarde su proveedor, y repita el procedimiento para agregar otros proveedores con permiso de la CRE

Carga de Proveedores 2/2



Para permisos de importación introduzca el número de permiso y de enter en la sección “Permiso(s) de importación”

A screenshot of a web application window titled "Agregar Proveedor". The window has a dark header bar with the title and a close button. The main content area is white and contains several form fields. At the top, there is a section labeled "Buscar Razón Social:" with a text input field containing "pemex" and a search button with a magnifying glass icon. Below this is a section labeled "Proveedores encontrados:" with a dropdown menu showing "Pemex Transformación Industrial". The next section is labeled "Permisos de proveedor seleccionado:" with a dropdown menu showing "Selecc". The final section is labeled "Permiso(s) de importación:" with a text input field containing "xSENER-REF-006-2015". At the bottom of the form, there are three buttons: "Nueva búsqueda" (blue), "Cancelar" (white), and "Guardar" (blue).

Guarde su proveedor, y repita el procedimiento para agregar otros proveedores de importación

Formato de captura de información de los comercializadores



Instrucciones Generales

1. Datos del Permisionario

2. Reporte de Ventas

3. Ventas por Producto y Destino

Productos a reportar con venta de molécula: Diésel, Gasolinas

Adjuntar plantilla con los datos con venta de molécula

Seleccionar archivo Ningún archivo seleccionado

Descargar plantilla para subir los datos con venta de molécula

o de cliente	Número de clientes	Volumen facturado	Precio promedio	Pesos / Unidad	Importe Total	¿Faltan proveedores?
idencial	3	256.00	6.00	\$/m3	1,536.00	No
ercial	7	456.00	7.00	\$/m3	3,192.00	No
buldor	5	456.00	5.00	\$/m3	2,280.00	No

Mostrando del 1 al 3 de 3 elementos

Primero 1 Último

Productos a reportar sin venta de molécula: Gas LP, Gasolinas

Adjuntar plantilla con los datos sin venta de molécula

Seleccionar archivo Ningún archivo seleccionado

Descargar plantilla para subir los datos sin venta de molécula

+ Agregue Ventas

Producto	Destino	Tipo de cliente	Número de clientes	Costo de los servicios	Pesos / Uni
Gas LP	Baja California	Residencial	5	489.00	N/A
Gasolina Premium (con contenido mínimo de 92 octanos)	Agascalientes	Industrial	89	756.00	N/A

Mostrando del 1 al 2 de 2 elementos

Primero 1 Último

Declaro que para el(los) producto(s) Combustóleos, Turbosina, Petróleo, Gas Natural, Butanos, Etano, Propano, Gasavión, Gasóleo Doméstico, IFO 180M, Naftas no se reportaron ventas en el mes reportado

Manifiesto bajo protesta de declr verdad, que los datos asentados en la presente solicitud son ciertos y verificables en cualquier momento por esta Comisión.

Eliminar

Guardar

Firmar y Enviar

Cerrar

Una vez capturada toda la información de ventas a reportar y corregidos los errores de carga se acepta la declaración para los productos sin venta y se procede a firmar