



**SHCP**  
SECRETARÍA DE HACIENDA  
Y CRÉDITO PÚBLICO



COMISIÓN NACIONAL  
BANCARIA Y DE VALORES

# **SITI SERVICIOS CLIENTE MANUAL DE INSTALACIÓN Y USUARIO PLATAFORMA WINDOWS**

Comisión Nacional Bancaria y de Valores.

Edic. /Rev.: 19/00

Fecha: 27/10/2020



## HOJA DE CONTROL DE DOCUMENTO

### DOCUMENTO / ARCHIVO

<b>Título</b>	SITI Servicios Cliente Manual de Instalación y Usuario Plataforma Windows
<b>Fecha</b>	27/10/2020
<b>Versión</b>	19.00
<b>Dependencia</b>	Comisión Nacional Bancaria y de Valores
<b>Localización</b>	Ciudad de México (CDMX)

### REGISTRO DE CAMBIOS

Versión	Páginas	Fecha Modificación	Motivo del cambio
01.00	35	02.11.2015	Versión inicial.
02.00	40	25.07.2016	Actualización del documento, su formato (encabezado) y ajustes generales en párrafos.
03.00	40	31.08.2016	Énfasis sobre la IP Fija del servicio en los párrafos que así lo citan.
04.00	49	05.07.2017	Activación de validación sintáctica en SITI Servicios Cliente Liga en SITI Servicios Cliente a " <a href="http://www.gob.mx/cnbv/acciones-y-programas/instructivos-de-llenado">http://www.gob.mx/cnbv/acciones-y-programas/instructivos-de-llenado</a> " y fondos.
05.00	51	05.07.2017	Inserción de anexos para nomenclatura para envío de Subsidiarios.
06.00	55	30.08.2017	Inserción de anexo para envíos de Solicitud de Inconsistencias.
07.00	57	15.09.2017	Actualización del documento adecuación de ejemplos y pantallas.
08.00	57	25.09.2017	Se agregaron los criterios de construcción de las contraseñas.
09.00	57	30.10.2017	Cambio pantallas etiquetas de tipo de envío.
10.00	64	10.11.2017	Inserción de anexo para nomenclatura para los envíos de archivos de reportes de fondos.





11.00	64	16.11.2017	Modificación de nomenclatura para reportes con más de dos encabezados.
12.00	72	22.01.2018	Modificación envíos fondos vacíos.
13.00	88	11.05.2018	Se agregó el nuevo módulo Avisos y Mensajes. Se quita el parámetro “tipo de envío”.
14.00	100	15.05.2018	Se agregó el anexo para envío de solicitud de resumen de envíos.
15.00	101	22.05.2018	Se agregó en el módulo de Avisos y Mensajes la instrucción de activación de correo.
16.00	109	15.06.2018	Se agregó el módulo de Consulta de catálogos.
17.00	128	05.12.2018	Se agregó la nueva sección de configuración de carpetas de intercambio automática, los envíos vacíos automáticos y la nueva función de búsqueda de reportes.
18.00	131	11.02.2019	Actualización de formato CNBV 2019.
19.00	181	27.10.2020	Actualización de formato CNBV 2020.





## CONTENIDO

<b>INTRODUCCIÓN .....</b>	<b>5</b>
<b>OPCIONES DE INSTALACIÓN DE SITI SERVICIOS CLIENTE EN PLATAFORMA WINDOWS.....</b>	<b>5</b>
<b>INSTALACIÓN EN PLATAFORMA WINDOWS.....</b>	<b>8</b>
<b>PROCEDIMIENTO DE INSTALACIÓN .....</b>	<b>8</b>
<b>PROCEDIMIENTO DE VERIFICACIÓN DE CORRECTA INSTALACIÓN ....</b>	<b>15</b>
<b>EJECUCIÓN PROGRAMA POSTINSTALL.....</b>	<b>18</b>
<b>USO DE SITI SERVICIOS CLIENTE .....</b>	<b>19</b>
<b>ACCESO AL SISTEMA.....</b>	<b>20</b>
<b>ACTUALIZACIONES DISPONIBLES .....</b>	<b>22</b>
<b>ESTRUCTURA GENERAL DE LA APLICACIÓN SITI SERVICIOS CLIENTE</b>	<b>23</b>
<b>CONSULTA DE REPORTES .....</b>	<b>30</b>
<b>ESTADOS Y ETAPAS DEL PROCESAMIENTO .....</b>	<b>36</b>
<b>DETALLE DE UN REPORTE.....</b>	<b>39</b>
<b>ADMINISTRACIÓN CARPETAS DE INTERCAMBIO .....</b>	<b>47</b>
<b>NOMENCLATURA DE LOS ARCHIVOS DE REPORTES .....</b>	<b>60</b>
<b>OPCIONES DE INSTALACIÓN Y CONFIGURACIÓN DE CARPETAS DE INTERCAMBIO.....</b>	<b>62</b>
<b>ENVÍOS VACÍOS AUTOMÁTICOS Y ENVÍOS MANUALES .....</b>	<b>65</b>
<b>SINCRONIZACIÓN DE REPORTES Y CONSULTA DE CATÁLOGOS.....</b>	<b>78</b>
<b>CONFIGURACIÓN DEL SISTEMA .....</b>	<b>89</b>
<b>ACTIVAR VALIDACIÓN SINTÁCTICA EN SITI SERVICIOS CLIENTE PARA ENVÍOS AUTOMÁTICOS .....</b>	<b>92</b>
<b>ACTIVAR VALIDACIÓN SINTÁCTICA EN SITI SERVICIOS CLIENTE PARA ENVÍOS MANUALES.....</b>	<b>96</b>
<b>CÓMO FUNCIONA LA VALIDACIÓN SINTÁCTICA EN SITI SERVICIOS CLIENTE.....</b>	<b>97</b>
<b>CONSULTA DE AVISOS Y MENSAJES .....</b>	<b>100</b>
<b>IR A INSTRUCTIVOS DE LLENADO.....</b>	<b>117</b>
<b>PRUEBA DE CONCEPTO .....</b>	<b>119</b>
<b>GLOSARIO.....</b>	<b>126</b>
<b>ANEXOS: .....</b>	<b>128</b>
<b>A) NOMENCLATURA DE REPORTES QUE MANEJAN MÁS DE DOS ENCABEZADOS.....</b>	<b>128</b>
<b>B) SOLICITUD DE INCONSISTENCIAS DE CARTERA. ....</b>	<b>130</b>
<b>C) ENVÍO DE LOS ARCHIVOS DE REPORTES DE FONDOS.....</b>	<b>138</b>
<b>D) SOLICITUD DE RESUMEN DE ENVÍOS .....</b>	<b>164</b>





## INTRODUCCIÓN

En este documento se explica la instalación y el uso de la aplicación SITI Servicios Cliente que dispone la CNBV para las Entidades Reguladas.

El SITI Servicios Cliente es una aplicación cliente servidor que permite a las Entidades Reguladas realizar el envío de los Reportes Regulatorios de forma automática y brinda la opción de consultar un histórico de los reportes que han sido emitidos.

Desde SITI Servicios Cliente el usuario puede enviar los Reportes Regulatorios a la CNBV en forma automática y manual, consultar el estado actual de los reportes que han sido emitidos a la CNBV, realiza la sincronización de los Reportes que dispone cada Entidad Regulada de forma automática, garantiza la seguridad en la comunicación y la entrega de cada Reporte Regulatorio emitido.

## OPCIONES DE INSTALACIÓN DE SITI SERVICIOS CLIENTE EN PLATAFORMA WINDOWS

La aplicación SITI Servicios Cliente tiene diversas opciones de instalación que se describen a continuación:

- A)** Se puede realizar la instalación de forma independiente que constaría de instalar en una laptop o un servidor dedicado, el cual realizaría la conexión y transmisión punto a punto con la CNBV.
- B)** Si la Entidad Regulada cuenta con una infraestructura de red interna y un componente situado en la DMZ, que aisle las conexiones internas de las externas, es recomendable que se instale el módulo de comunicaciones EDITRAN/PX en un servidor dedicado, y en otro servidor se instale SITI Servicios Cliente.
- C)** Si la Entidad Regulada cuenta con una infraestructura de red interna, puede realizarse la instalación de SITI Servicios Cliente y el módulo de EDITRAN/PX en las mismas máquinas de los usuarios que operarán la aplicación.
- D)** Si la Entidad Regulada cuenta con una infraestructura de red interna y un componente situado en la DMZ, es recomendable que se instale el módulo de comunicaciones EDITRAN/PX en un servidor dedicado y realizar la instalación de SITI Servicios Cliente en las máquinas de los usuarios que operan la aplicación, esto puede ser de 1 a 9 puertos/usuarios máximos por instalación de EDITRAN/PX. El módulo de EDITRAN/PX que radica en la DMZ proporcionará la conexión punto a punto de cada máquina al servicio de la CNBV.

La aplicación SITI Servicios Cliente solo se puede instalar una por cada equipo, aun siendo diferentes sesiones. Si llegase a querer instalar dos veces el aplicativo en un mismo equipo en automático detecta que existe una instalación previa e intentará repararla o eliminarla.

Para la implementación de infraestructura tipo B, C y D debe tener en cuenta que el número de instalaciones deberá ser equivalente al número de puertos publicados con la IP pública fija (recordar que esta IP Pública debe ser FIJA durante toda la vida del servicio), para que el regreso automático de acuses se pueda llevar a cabo en cada terminal donde se instale SITI Servicios Cliente.



Ejemplo:

Si en la institución se requieren 3 instalaciones, el escenario quedaría de la siguiente manera:

IP Pública Entidad: 170.32.45.67

- Instalación 1: Puerto 7770
- Instalación 2: Puerto 7771
- Instalación 3: Puerto 7772

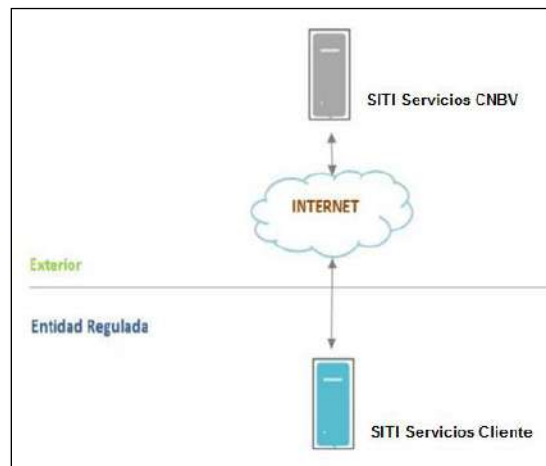
En donde la IP Pública es la misma para todas las instalaciones del cliente, solo se agregarán los puertos de acuerdo al número instalaciones que se requieran.

Por otro lado, el módulo EDITRAN\PX proporciona mayor seguridad en la conexión entre la Entidad Regulada y la CNBV.

Si va a instalar el SITI Servicios Cliente en uno de los escenarios que se describen a continuación, es necesario que disponga también del documento **EDITRAN/PX Manual de instalación y usuario**, donde se explica en detalle dicho componente y la forma de implementarlo.

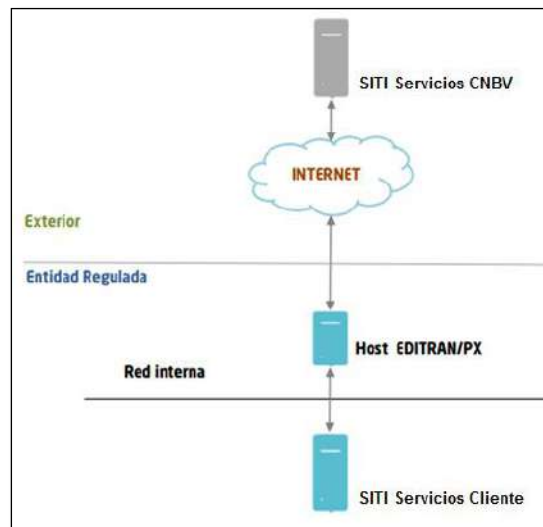
A continuación se muestran los diferentes tipos de instalación:

**A. SITI Servicios Cliente Independiente.**

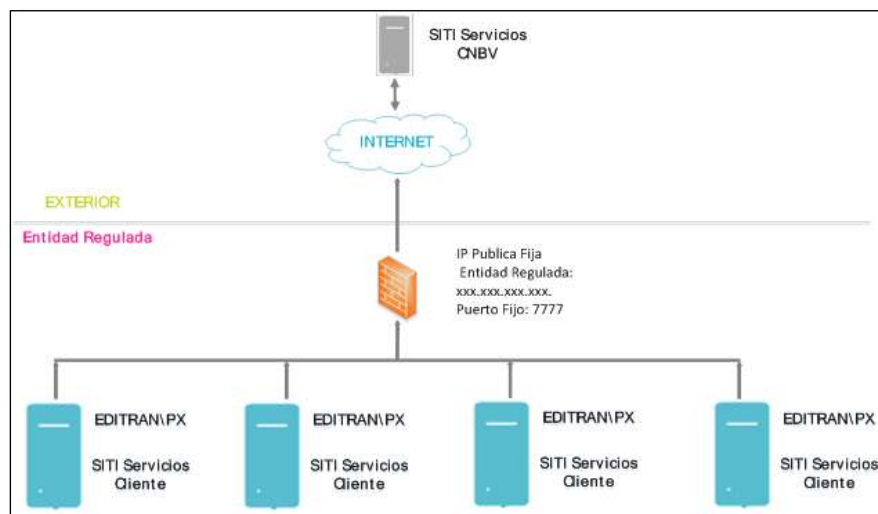




**B. SITI Servicios Cliente EDITRAN/PX.**



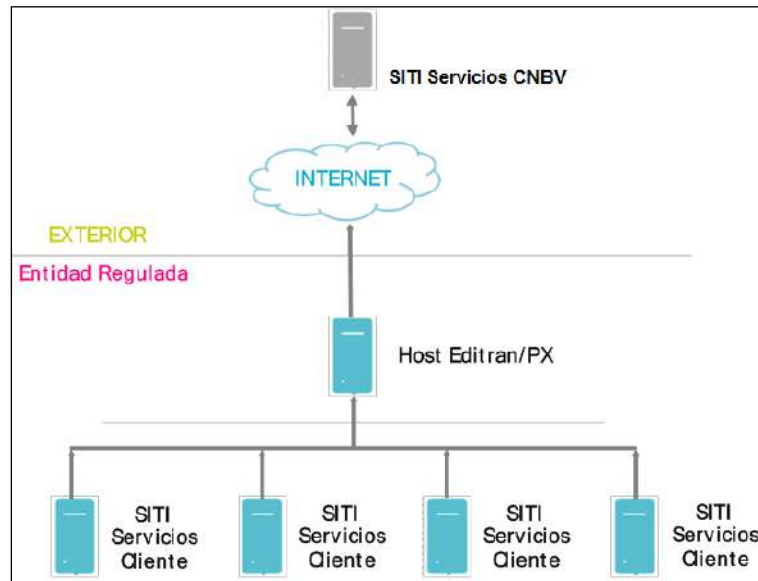
**C. Instalación SITI Servicios Cliente y EDITRAN/PX en las máquinas de los usuarios que operan la aplicación.**







**D. Instalación de SITI Servicios Cliente en las máquinas de los usuarios y la instalación de EDITRAN/PX en servidor dedicado.**



## INSTALACIÓN EN PLATAFORMA WINDOWS

**Nota:** Este manual se enfoca en guiar al usuario en la instalación de SITI Servicios Cliente en infraestructura Windows.

Para realizar la instalación de SITI Servicios Cliente es necesario que la Entidad Regulada cuente con el archivo de instalación **SITIServiciosCliente.win32.v[versión]-[aaaa]-[mm]-[dd].exe** y un archivo de configuración llamado **configuracionEntidad.zip** que será proporcionado por la CNBV; este último archivo será proporcionado una vez completados y validados los prerequisites solicitados vía telefónica.

## PROCEDIMIENTO DE INSTALACIÓN

Antes de iniciar el procedimiento de instalación es importante tener identificados los dos archivos requeridos para la instalación.

Para iniciar la instalación, favor de hacer doble clic sobre el archivo instalador "SITIServiciosCliente.win32.v[versión]-[aaaa]-[mm]-[dd].exe".

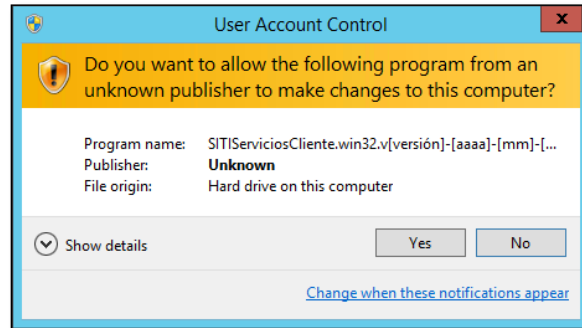
El nombre de este archivo podrá variar ya que:

- [versión]----- indica el número de versión que está instalando.
- [aaaa]----- indica el año de la versión que se está instalando.
- [mm]----- indica el mes de la versión que se está instalando.
- [dd]----- indica el día de la versión que se está instalando.





Se mostrará una pantalla de control solicitando al usuario su aprobación para realizar la instalación de la aplicación en la máquina o servidor. Dar clic en botón “Yes” o “Sí”, según se muestre el idioma:



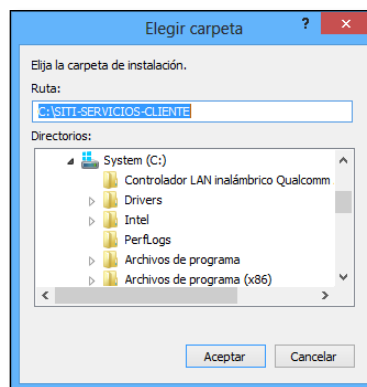
Seguidamente se muestra una ventana de Bienvenida. Dar clic en el botón “Siguiente”.



Luego de esto, se despliega la ventana que le permitirá seleccionar la ruta de instalación de SITI Servicios Cliente (ver siguiente imagen):



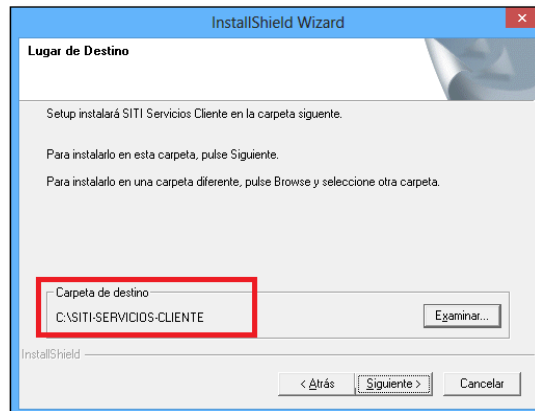
Favor de dar clic en el botón “Examinar...”. Al hacerlo, se desplegará la ventana que le permitirá ingresar la ruta donde desee instalar SITI Servicios Cliente (ver siguiente imagen):



En este ejemplo la ruta de instalación es “C:\SITI-SERVICIOS-CLIENTE”, sin embargo, usted puede seleccionar una ruta diferente considerando que para dicha ruta, deberá tener permisos para instalar.

Una vez ingresada la ruta, dar clic en el botón “Aceptar”. Le aparecerá la siguiente ventana:



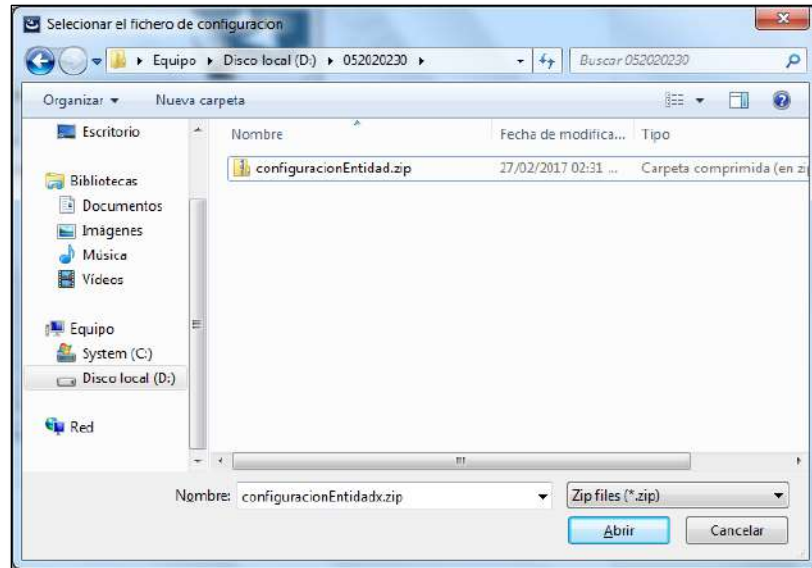


Dar clic en el botón “Siguiente”.

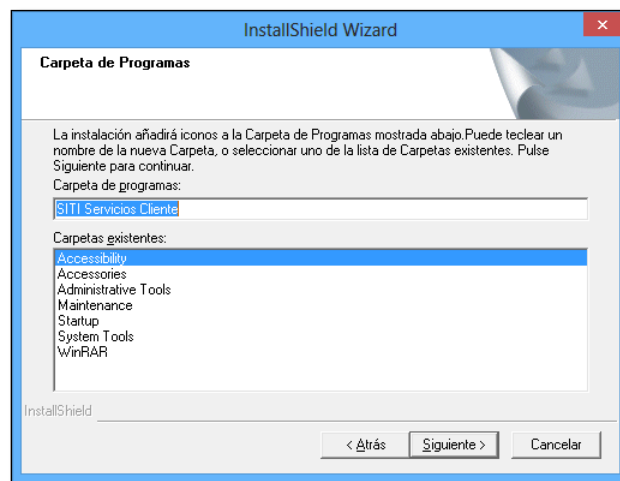




Ahora el sistema le mostrará una ventana en donde deberá seleccionar el archivo de configuración que fue emitido por la CNBV; seleccione dicho archivo directamente de la ruta donde lo haya guardado y posteriormente debe dar clic en el botón “Abrir”:



Al hacer esto, se mostrará una ventana la cual hace referencia a la carpeta de programas donde se incluirán íconos de la aplicación SITI Servicios Cliente:



Favor de dar clic en el botón “Siguiente”.

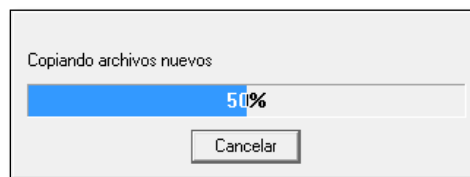


A continuación se mostrará una ventana con el resumen de la instalación. La información mostrada es la siguiente:

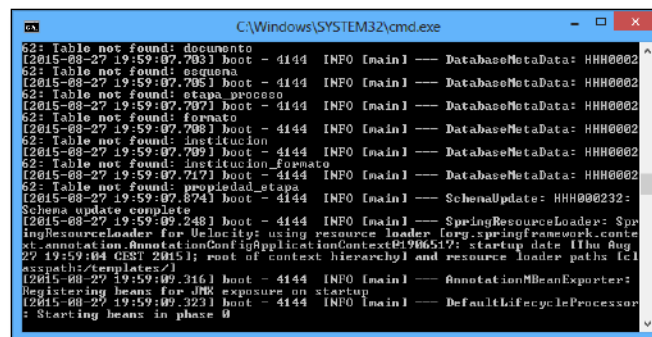
- Ruta de instalación del SITI Servicios Cliente,
- Ruta del archivo de configuración emitido por la CNBV.
- Carpeta de programas.



Favor de dar clic en el botón “Siguiente”, con lo cual comenzará la instalación tal como se muestra en la siguiente imagen (progreso de instalación):



**Nota:** En el transcurso de la instalación se mostrarán algunas ventanas de la pantalla de símbolo de sistema como la del siguiente ejemplo:



Es normal que estas ventanas se presenten durante el proceso ya que ejecutan el registro de la instalación que se está llevando a cabo.





**HACIENDA**  
SECRETARÍA DE HACIENDA Y CRÉDITO PÚBLICO



COMISIÓN NACIONAL  
BANCARIA Y DE VALORES

Insurgentes Sur No. 1971, Plaza Inn, Col. Guadalupe Inn, Álvaro Obregón, Ciudad de México, CP. 01020.  
Tel: (55) 1454 6000 [www.gob.mx/cnbv](http://www.gob.mx/cnbv)

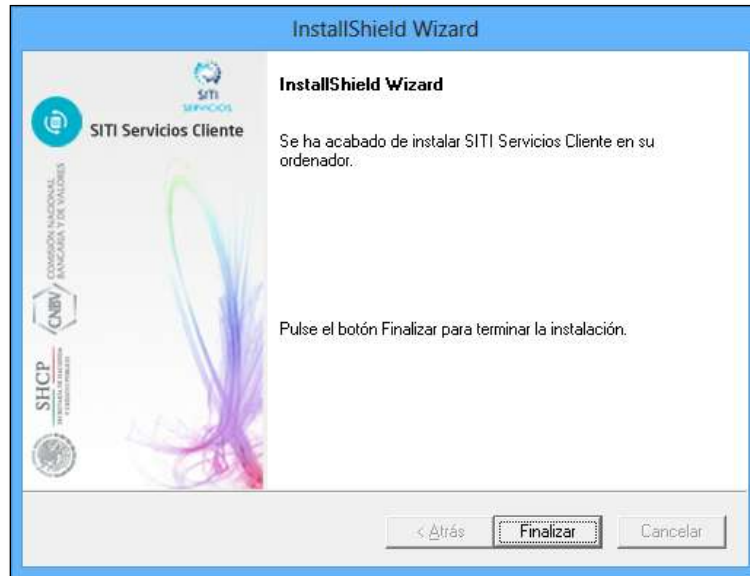


**2020**  
LEONA VICARIO  
PARLAMENTO MUNDIAL DE LA PATRIA





Al finalizar la instalación, se visualiza la siguiente ventana:



Esta ventana notifica la conclusión de la instalación y confirma que la aplicación SITI Servicios Cliente se ha instalado correctamente en el equipo. Favor de dar clic en el botón “Finalizar”.

## PROCEDIMIENTO DE VERIFICACIÓN DE CORRECTA INSTALACIÓN

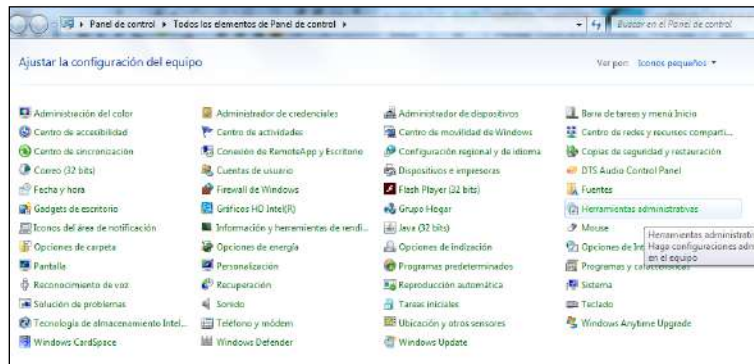
El proceso de instalación crea e inicia de forma automática 3 servicios que dan la funcionalidad de SITI Servicios Cliente en Windows. Estos servicios son:

- SITI-SERVICIOS-CLIENTE:  
Procesamiento de reportes regulatorios.
- SITI-SERVICIOS-CLIENTE-BBDD:  
Servicio de auditoría del Cliente CNBV.
- SITI-SERVICIOS-CLIENTE-EDITRAN:  
Protocolo propietario de la CNBV para la transmisión de Reportes Regulatorios.

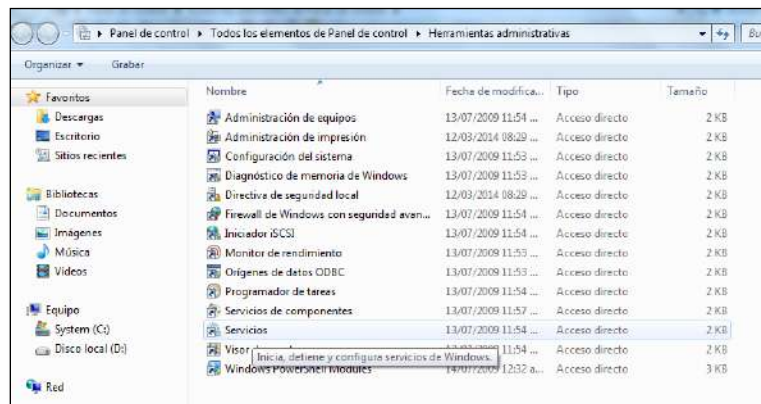
Verifique el correcto inicio de estos servicios abriendo la opción “Servicios” de Windows para comprobar que su estado es “Iniciado”.



Para encontrar la opción “Servicios” de Windows, favor de abrir el Panel de Control de Windows y dirigirse a la opción “Herramientas administrativas”, tal como se muestra a continuación:



Al dar clic en la opción “Herramientas administrativas”, se desplegará la siguiente ventana:



Favor de elegir la opción “Servicios”, que en la imagen (arriba) se muestra resaltada.

La siguiente imagen muestra la “Servicios”; verificar el que se los tres

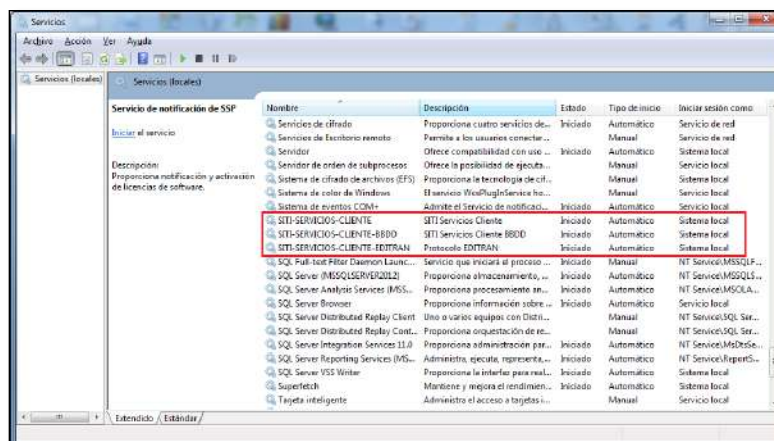


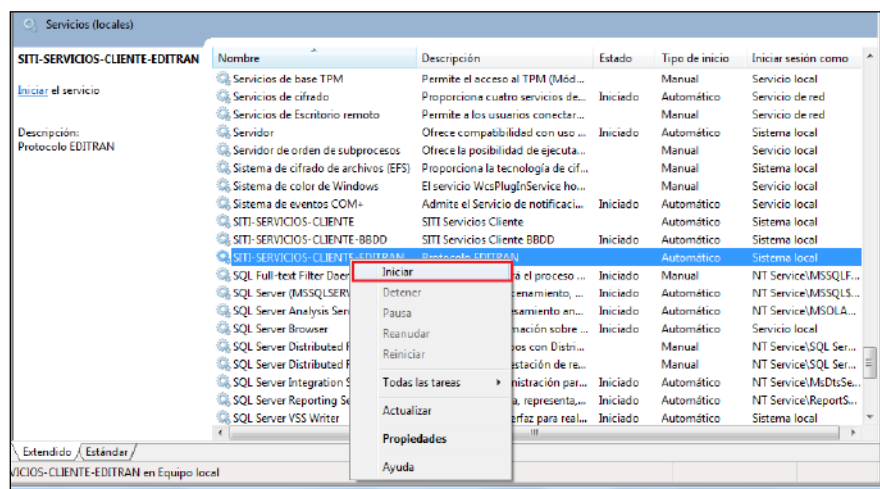
imagen ventana en ella podrá estado en encuentran servicios





antes mencionados:

Si por alguna razón identifica que cualquiera de los tres servicios de Windows no se encuentra en estado “Iniciado”, lo que debe hacer es seleccionar el servicio que no esté “Iniciado” y dar clic derecho; con esta acción se desplegará una pequeña ventana emergente que le mostrará una serie de opciones, de las cuales deberá seleccionar “Iniciar”, tal como se muestra a continuación:



Si aún realizando este procedimiento los servicios no quedan en estado “Iniciado”, guarde la pantalla del error mostrado y contacte al Centro de Atención a Usuarios de la CNBV para reportar el problema y éste sea analizado.

Al concluir el proceso de instalación será importante revisar que la instalación tiene definido su código establecido por la CNBV, el cual se identifica por un conjunto de 9 caracteres numéricos. Para validar este dato debe ingresar al menú “Configuración del sistema” en la pestaña General en la sección Código de instalación. Si por algún motivo no visualiza el número antes señalado y en su lugar aparece una leyenda como la siguiente: “codeditran.ini” será necesario comunicarse al Centro de Atención a Usuarios para realizar la reinstalación del aplicativo.



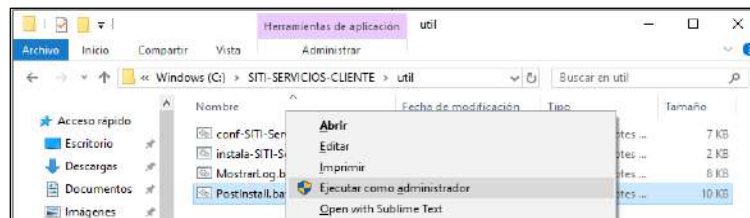


## EJECUCIÓN PROGRAMA POSTINSTALL

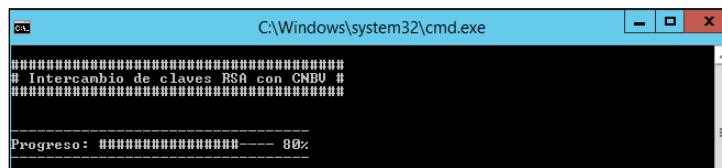
Después de haber concluido con la instalación de SITI Servicios Cliente y verificado la correcta instalación, ahora deberá ejecutar el programa llamado PostInstall, esta ejecución se deberá realizar con botón derecho del ratón y ejecutarlo como administrador, el programa realizará el intercambio de claves con la CNBV.

Este programa se localiza en la ruta donde eligió instalar SITI Servicios Cliente, en la carpeta "util":

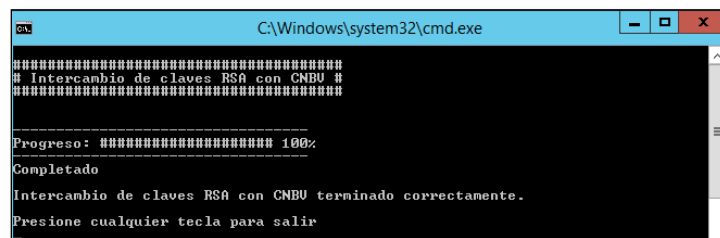
[unidad]\SITI-SERVICIOS-CLIENTE\util



Al ejecutar el programa, visualizará una pantalla como la siguiente:



Y al finalizar la ejecución del programa PostInstall, se mostrará la siguiente pantalla:



Esta pantalla indica que el intercambio de claves terminó de forma correcta. Presionar cualquier tecla para cerrar la pantalla.

**Nota:** Si la ejecución del programa PostInstall falla, favor de contactar al Centro de Atención a Usuarios de la CNBV para recibir soporte.

**Importante:** Es de suma importancia que PostInstall.bat se ejecute únicamente al finalizar la instalación de SITI Servicios Cliente o en caso de que el Centro de Atención a Usuarios de la CNBV así se lo solicite. El archivo PostInstall.bat realiza el intercambio de claves de seguridad, por





lo que no deberá ser considerado como una prueba de comunicación **ni ser ejecutado arbitrariamente.**

Cuando ya haya ejecutado el PostInstall previamente se mostrará un mensaje como el siguiente:

```
CA\Windows\system32\cmd.exe
#####
# Intercambio de claves RSA con CNBU #
#####
Ya tiene la configuracion de criptografia realizada con CNBU.
IMPORTANTE: Ejecutar de nuevo el posterior a la instalacion puede provocar
errores en las transmisiones con CNBU.
Desee continuar con la operacion posterior a la instalacion [S/N]?_
```

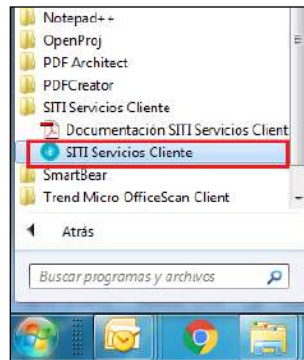
Donde se deberá confirmar que desea ejecutar PostInstall, tecleando la letra S en caso de Sí o N en caso de querer cancelar la ejecución.

Si visualiza la siguiente pantalla, es debido a que actualmente se encuentra enviando o recibiendo archivos, por lo que no es posible ejecutar PostInstall. Una vez que haya terminado de enviar y de recibir archivos y el Centro de Atención a Usuarios de la CNBV así se lo solicite puede nuevamente ejecutar el PostInstall.

```
CA\Windows\system32\cmd.exe
#####
# Intercambio de claves RSA con CNBU #
#####
Tiene transmisiones pendientes, no se puede continuar con el proceso.
Por favor contacte con la Mesa de Ayuda de CNBU
Presione cualquier tecla para salir
```

## USO DE SITI SERVICIOS CLIENTE

Para poder acceder a la aplicación SITI Servicios Cliente, dar clic en el botón “Inicio”, seleccione la opción “Todos los Programas” y por último haga clic en “SITI Servicios Cliente”:



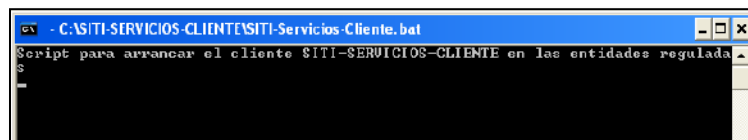
**Importante.** El usuario que haga uso de SITI Servicios Cliente deberá conservar los permisos de administrador, aún posterior a la instalación.

## ACCESO AL SISTEMA

Al ejecutar SITI Servicios Cliente se abrirá una ventana de la pantalla de símbolo de sistema, la cual siempre estará activa mientras se encuentre en ejecución la aplicación.

Esta ventana deberá permanecer abierta durante el uso de SITI Servicios Cliente, ya que cerrarla ocasionará cerrar también la aplicación SITI Servicios Cliente de forma incorrecta.

La ventana se cierra automáticamente cuando cierra la aplicación SITI Servicios Cliente.



Posterior a lo indicado, se mostrará la pantalla de acceso a la interfaz gráfica del SITI Servicios Cliente (siguiente imagen):





El **Nombre del usuario** y la **Contraseña** por default es: admin. Una vez introducida la **contraseña** del usuario y pulsado el botón **Iniciar sesión**, el usuario accederá a la interfaz gráfica SITI Servicios Cliente.

La sesión caduca a los 20 minutos de inactividad, después de este tiempo tendrá que volver a introducir la contraseña para acceder a la interfaz gráfica.

El usuario podrá modificar su contraseña cuando lo desee, haciendo uso del formulario de la derecha de la pantalla de acceso. Se debe introducir la contraseña actual en el campo **Contraseña actual**, la nueva contraseña en el campo **Nueva contraseña** y en el campo **Confirmar contraseña** (deben ser iguales). Al pulsar el botón **Cambiar contraseña** se realizará la modificación de la contraseña si los datos introducidos son correctos. La nueva contraseña a configurar no podrá repetirse con las últimas 3 contraseñas utilizadas.

Se sugiere considerar los siguientes criterios para la construcción de su contraseña:

- Su composición será de al menos ocho (8) caracteres, estos caracteres deben ser alfanuméricos.
- Deben ser difíciles de adivinar, esto implica que la contraseña no debe relacionarse con el trabajo o la vida personal del usuario, y no deben contener caracteres que expresen listas secuenciales y caracteres de control. Se sugiere utilizar "passphrases", es decir frases combinadas con símbolos, números y letras en mayúsculas y minúsculas.
- No deben ser idénticos o similares a contraseñas que hayan usado previamente.



La contraseña tiene un plazo de 90 días que al cumplirlo esta se deberá cambiar de manera obligatoria.

Administre y consulte sus reportes

Mensaje

Su contraseña expira en 90 días.

Nombre de usuario: admin

Contraseña: \*\*\*\*\*

Nueva contraseña: [ ]

Confirmar contraseña: [ ]

Iniciar sesión

Cambiar contraseña

SHCP SECRETARÍA DE HACIENDA Y CRÉDITO PÚBLICO

CNBV COMISIÓN NACIONAL BANCARIA Y DE VALORES

Cuando falten 15, 7, 3, 2 y 1 día para cumplirse el plazo de caducidad de la contraseña, el mensaje para cambiar la contraseña se mostrará.

**Nota:** en caso de caducar u olvidar la contraseña configurada, contacte al Centro de Atención a Usuarios de la CNBV.

**Importante:** Después de 180 días sin realizar envíos desde SITI Servicios Cliente, la licencia de uso será desactivada por lo que será necesario comunicarse al Centro de Atención a Usuarios para realizar la reactivación de la licencia del aplicativo.

## ACTUALIZACIONES DISPONIBLES

SITI Servicios Cliente identifica automáticamente la existencia de una nueva versión disponible, y mostrará el aviso al abrir la plataforma gráfica. Usted podrá descargar la versión disponible o continuar si así lo desea. Se recomienda mantener su versión de SITI Servicios Cliente siempre actualizado, con la finalidad de que pueda disfrutar de todos los beneficios con los que cuente la actualización.

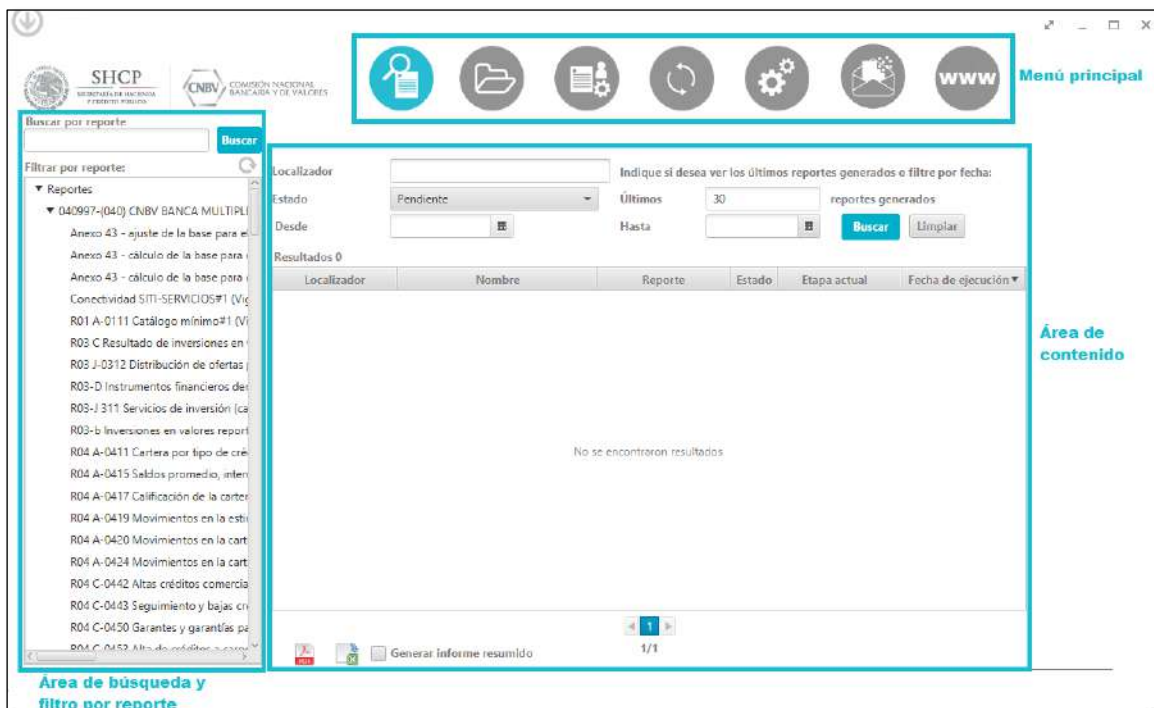




## ESTRUCTURA GENERAL DE LA APLICACIÓN SITI SERVICIOS CLIENTE

Una vez iniciada la sesión, se mostrará el área de trabajo de la aplicación (ver siguiente imagen), la cual se divide en tres áreas principales:

- Menú principal (parte superior).
- Área de búsqueda y filtro por reporte (parte izquierda).
- Área de contenido (parte central).





El **Menú principal** se compone de los íconos que representan las utilidades de la aplicación. De izquierda a derecha son:

1. Consulta de reportes.
2. Administración Carpetas de intercambio.
3. Envíos vacíos automáticos y envíos manuales.
4. Sincronización de Reportes y Consulta de Catálogos.
5. Configuración del sistema.
6. Consulta de Avisos y Mensajes.
7. Ir a Instructivos de llenado.



Al seleccionar una de las utilidades del Menú, la opción seleccionada se marcará y se cambiará el área de contenido central con los datos correspondientes. Cada una de las opciones se explica más adelante y con mayor detalle.

**Buscar por reporte:** Permite realizar la búsqueda de reportes contenidos en el área de Filtro por reporte, por medio de la captura de texto libre.

Buscar por reporte

Al realizar una búsqueda por reporte, en el recuadro de Filtro por reporte, aparecerán únicamente aquellos reportes que contengan el texto ingresado, así como el número CASFIM y nombre de la institución a la cual pertenece el reporte.





**Buscar por reporte**

**Buscar**

**Filtrar por reporte:**

▼ Reportes

▼ 040997-(040) CNBV BANCA MULTIPLE

R01 A-0111 Catálogo mínimo#1 (Vig:

**Filtro por reporte:** muestra la información relacionada con los Reportes que puede enviar la Entidad a la CNBV. En éste se puede observar el número CASFIM y nombre de la institución, así como el listado de los reportes que tiene asociados para realizar la emisión de estos:





Filtrar por reporte:

▼ Reportes

▼ 040997-(040) CNBV BANCA MULTIPLE

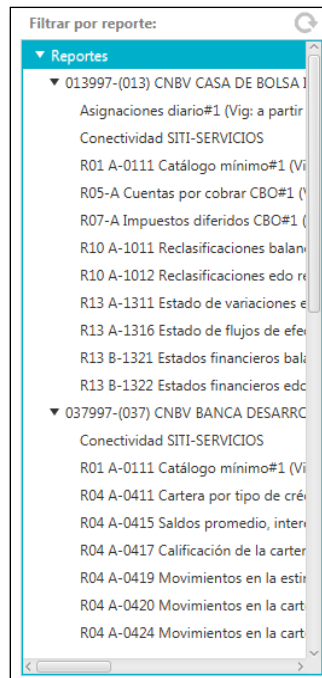
- Anexo 43 - ajuste de la base para el
- Anexo 43 - cálculo de la base para el
- Anexo 43 - cálculo de la base para el
- Conectividad SITI-SERVICIOS#1 (Vig
- R01 A-0111 Catálogo mínimo#1 (Vi
- R03 C Resultado de inversiones en v
- R03 J-0312 Distribución de ofertas p
- R03-D Instrumentos financieros den
- R03-J 311 Servicios de inversión (ca
- R03-b Inversiones en valores report
- R04 A-0411 Cartera por tipo de cré
- R04 A-0415 Saldos promedio, intere
- R04 A-0417 Calificación de la carter
- R04 A-0419 Movimientos en la estir
- R04 A-0420 Movimientos en la cart
- R04 A-0424 Movimientos en la cart
- R04 C-0442 Altas créditos comercial
- R04 C-0443 Seguimiento y bajas cré
- R04 C-0450 Garantes y garantías pa
- R04 C-0452 Alta de créditos a cargo







En el caso especial de Entidades Reguladas que tienen Instituciones en más de un sector, es posible realizar los envíos de ambas Instituciones desde una misma instalación de SITI Servicios Cliente. Para estos casos se mostrarán ambas instituciones en el **área de filtro por reporte**, con los reportes agrupados correspondientes a cada Institución, de la siguiente manera:



Para visualizar el nombre completo de los reportes puede utilizar la barra de desplazamiento horizontal:





SHCP SECRETARÍA DE HACIENDA Y CRÉDITO PÚBLICO

CNBV COMISIÓN NACIONAL BANCARIA Y DE VALORES

Buscar por reporte:  **Buscar**

Filtrar por reporte:

- Reportes
  - 040997-(040) CNBV BANCA MULTIPLE
  - Anexo 43 - ajuste de la base para el
  - Anexo 43 - cálculo de la base para el
  - Anexo 43 - cálculo de la base para el
  - Conectividad SITI-SERVICIOS#1 (Vic
  - R01 A-0111 Catálogo mínimo#1 (Vic
  - R03 C Resultado de inversiones en
  - R03 J-0312 Distribución de ofertas p
  - R03-D Instrumentos financieros der
  - R03-J 311 Servicios de inversión (co
  - R03-b Inversiones en valores report
  - R04 A-0411 Cartera por tipo de cré
  - R04 A-0415 Saldos promedio, inter
  - R04 A-0417 Calificación de la carter
  - R04 A-0419 Movimientos en la este
  - R04 A-0420 Movimientos en la cart
  - R04 A-0424 Movimientos en la cart
  - R04 C-0442 Altas créditos comercia
  - R04 C-0443 Seguimiento y bajas cr
  - R04 C-0450 Garantes y garantías pa
  - R04 C-0452 Alta de créditos a cargo

Localizador:

Indique si desea ver los últimos reportes generados o filtre por fecha:

Estado: Todos

Desde:  Hasta:

Últimos: 30 reportes generados

**Buscar** **Limpiar**

Resultados 0

Localizador	Nombre	Reporte	Estado	Etapas actual	Fecha de ejecución
No se encontraron resultados					

1/1

Generar informe resumido

También, al colocar el mouse sobre el reporte se mostrará una etiqueta con su nombre completo:

SHCP SECRETARÍA DE HACIENDA Y CRÉDITO PÚBLICO

CNBV COMISIÓN NACIONAL BANCARIA Y DE VALORES

Buscar por reporte:  **Buscar**

Filtrar por reporte:

- Reportes
  - 040997-(040) CNBV BANCA MULTIPLE
  - Anexo 43 - ajuste de la base para el
  - Anexo 43 - cálculo de la base para el
  - Anexo 43 - cálculo de la base para el
  - Conectividad SITI-SERVICIOS#1 (Vic
  - R01 A-0111 Catálogo mínimo#1 (Vic
  - R03 C Resultado de inversiones en
  - R03 J-0312 Distribución de ofertas p
  - R03-D Instrumentos financieros der
  - R03-J 311 Servicios de inversión (co
  - R03-b Inversiones en valores report
  - R04 A-0411 Cartera por tipo de cré
  - R04 A-0415 Saldos promedio, inter
  - R04 A-0417 Calificación de la carter
  - R04 A-0419 Movimientos en la este
  - R04 A-0420 Movimientos en la cart
  - R04 A-0424 Movimientos en la cart
  - R04 C-0442 Altas créditos comercia
  - R04 C-0443 Seguimiento y bajas cr
  - R04 C-0450 Garantes y garantías pa
  - R04 C-0452 Alta de créditos a cargo

Localizador:

Indique si desea ver los últimos reportes generados o filtre por fecha:

Estado: Todos

Desde:  Hasta:

Últimos: 30 reportes generados

**Buscar** **Limpiar**

Resultados 0

Localizador	Nombre	Reporte	Estado	Etapas actual	Fecha de ejecución
No se encontraron resultados					

1/1

Generar informe resumido

Tooltip: R01 A-0111 Catálogo mínimo#1 (Vic a partir de enero de 2016) (4016/06)





Los nombres de los reportes están formados con la siguiente estructura:

**R01 A-0111 Catálogo mínimo#1 (Vig: a partir de noviembre de 2015)  
(131070)**

Donde:

- **R01 A-0111 Catálogo mínimo**, es la serie y nombre del reporte.
- **#1**, es la versión del reporte.
- **(Vig: a partir de noviembre de 2015)**, fecha a partir de la cual el reporte está vigente.
- **(131070)**, número de reporte.





## CONSULTA DE REPORTES

Se accede a la consulta de reportes seleccionando en el Menú principal la Consulta de reportes.



Desde este módulo se puede visualizar el estado de los reportes que ha procesado SITI Servicios Cliente:

**Buscar por reporte:**  **Buscar**

**Filtrar por reporte:**

**Localizador:**  **Indique si desea ver los últimos reportes generados o filtre por fecha:**

**Estado:**  **Últimos:**  **reportes generados:**  **Buscar** **Limpiar**

**Desde:**  **Hasta:**

**Resultados 20**

Localizador	Nombre	Reporte	Estado	Etapas actual	Fecha de ejecución
5c72b45d-5057-4950...	00_2018_12_3_PruebaConectividad.txt	Conectividad SITI-SERV...	✓		27/11/2018 17:00:30
64e5c3b7-4d64-49e1...	00_2018_13_4_PruebaConectividad.txt	Conectividad SITI-SERV...	✓		27/11/2018 17:00:29
bdf72f6b-4354-4cd7...	00_2018_14_5_PruebaConectividad.txt	Conectividad SITI-SERV...	✓		27/11/2018 17:00:27
2ead50e9-7d83-4e19...	00_2018_15_6_PruebaConectividad.txt	Conectividad SITI-SERV...	✓		27/11/2018 17:00:26
2c956400-ba5d-44d4...	2018_01_R03 B 0322.txt	R03 B-0322 Préstamo ...	!		27/11/2018 15:18:25
88e30d5f-2a16-48fd...	00_2018_1_070016_3004v1_Lotes_15...	R03 B-0322 Préstamo ...	✓		27/11/2018 13:41:19
46196d9a-a422-4407...	00_2018_1_070016_3002v1_Lotes_15...	R03 B-0321 Desglose d...	✓		27/11/2018 13:41:18
e8c902c2-9173-43b2...	00_2018_138_PruebaConectividad.txt	Conectividad SITI-SERV...	✗		26/11/2018 14:04:10
6b018abb-9f63-4639...	00_2018_138_PruebaConectividad.txt	Conectividad SITI-SERV...	✓		26/11/2018 12:59:13
c9170e16-5011-491a...	00_2018_139_PruebaConectividad.txt	Conectividad SITI-SERV...	✓		26/11/2018 12:59:12
2104dfad-34ab-45e9...	00_2018_132_PruebaConectividad.txt	Conectividad SITI-SERV...	✓		26/11/2018 12:35:31

**Generar informe resumido** 1/1





La consulta de reportes se estructura en tres secciones principales:

1. El formulario de búsqueda de reportes.
2. La tabla de resultados de reportes encontrados.
3. Los controles de exportación de informes de resultados de búsqueda a PDF o XLS.

Inicialmente el filtro por defecto es mostrar los últimos 30 reportes en Estado “Pendiente” e “Inválido” y todas las etapas. Por lo que, si no le muestra el reporte deseado, deberá considerar modificar este parámetro de búsqueda.

En la parte superior del área de consulta se dispone de un formulario que permite filtrar la consulta de reportes mediante los siguientes campos:

- **Localizador:** un campo de texto que permite introducir el código de identificación único de un reporte. Cada reporte que se procesa genera un localizador único.
- **Estado:** lista desplegable para buscar por el estado de los reportes enviados. Si se elige la primera opción “Todos”, la búsqueda se realiza por todos los Estados (Pendiente, Inválido, Presentado con errores y Presentado) y todas las etapas.







- **Fecha desde:** calendario para seleccionar la fecha inicial desde un día en particular.
- **Fecha hasta:** calendario para seleccionar la fecha final de búsqueda.

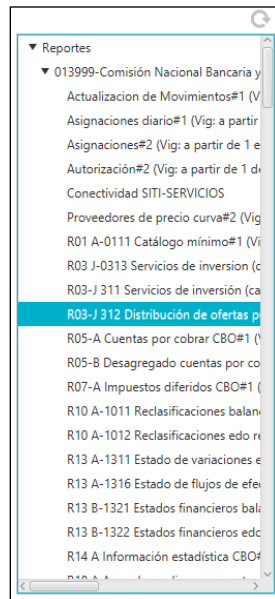
El uso de estos dos últimos criterios de búsqueda descarta en automático el campo “Últimos reportes generados” por lo que el resultado dependerá de la cantidad de datos que se encuentre entre ambas fechas.

El usuario puede seleccionar en el **área de filtro por reporte** una **institución** o **formato** para completar los criterios de búsqueda de reportes.

Ejemplo de selección por institución:

Ejemplo de selección por formato:





Una vez establecidos los criterios de la búsqueda deseada podrá dar clic en el botón “Buscar”, o hacer uso del botón “Limpiar” en caso de querer definir nuevos criterios.

En el área **tabla de resultados** se visualizarán los reportes encontrados con los criterios de búsqueda que se especificaron, ordenados por fecha de ejecución. Dicha tabla tiene las siguientes columnas:

- **Localizador:** el código identificador único del envío del reporte.
- **Nombre:** el nombre del archivo del reporte que se está enviando.
- **Reporte:** el nombre del reporte que se está enviando.
- **Estado:** el estado en que se encuentra el envío del reporte.
- **Etapas actual:** la etapa de procesamiento en que se encuentra actualmente el envío del reporte.
- **Fecha de ejecución:** la fecha y hora de ejecución de la etapa actual en la que se encuentra el envío del reporte.

El usuario puede reordenar las columnas de la tabla arrastrando los títulos hasta colocarlas en la posición deseada.

Se puede cambiar el orden de los resultados haciendo clic sobre el título de una columna de modo que el primer clic provocará que los resultados se muestren en orden ascendente según la columna seleccionada, el segundo clic cambiará el orden a descendente y un tercer clic regresa el orden original.





Se puede consultar el **Detalle de un reporte** haciendo doble clic cualquiera de los resultados de la tabla. Al realizar esta acción, se abre una ventana que muestra las etapas de procesamiento por las que ha pasado el envío del reporte. El detalle de un reporte se explica más adelante en este documento en la sección “Detalle de un reporte”.

En la parte inferior de la consulta de reportes se dispone de los controles de exportación de reportes de resultados de búsqueda a PDF o XLS.

Si se pulsa la imagen del **PDF** se genera un informe PDF de los reportes encontrados en la tabla de resultados.

Si se pulsa la imagen del **XLS** se genera un informe XLS de los reportes encontrados en la tabla de resultados.

Mediante la activación de casilla de verificación **“Generar informe resumido”**, podemos seleccionar si queremos generar informes de resultados detallados o resumidos.





Los informes detallados de resultados muestran toda la información de los reportes encontrados, como son los detalles de las etapas por las que han pasado durante su procesamiento.

Localizador:	Estado: Presentado	Institución:	Reporte:	Fecha desde:	Fecha hasta:
c9170e16-5011-491a-9eb2-7f77e05c0dec		C:\Envlos\040997\Conectividad\00_2016_139_ copia 224.txt			
Institución	Reporte	Estado	Fecha creación	Fecha de ejecución	Tamaño
(040) CNBV BANCA MULTIPLE	Conectividad SITI-SERVICIOS#1 (Vig: a partir	Presentado	26/11/2018 12:59:12	26/11/2018 12:59:12	0 Bytes
Etapas	Estado Etapas	Fecha Fin	Tiempo de ejecución		
ENTREGA	EXITO	26/11/2018 12:59:15	03 s 097 ms		
Propiedades					
Conexión CNBV	CNBV-CANAL1				
Id Transmisión	E5BFC42821314936				
Resultado intento 12:59:15	Transmisión completada				
Etapas	Estado Etapas	Fecha Fin	Tiempo de ejecución		
EN ESPERA DE RESPUESTA	EXITO	26/11/2018 13:02:15	01 s 981 ms		
Propiedades					
Archivo de respuesta	C:\SITI-SERVICIOS-CLIENTE\dat\acuses_recibidos\04099706_18-05-2016_100_1_26-11-2018_13-00-09#c9170e16-5011-491a-				
Resultado	Informe aceptado				

Localizador	Nombre				
2104dfad-34ab-45e9-8d2c-13cc7d24b437	C:\Envlos\040997\Conectividad\00_2016_122_ copia 209.txt				
Institución	Reporte	Estado	Fecha creación	Fecha de ejecución	Tamaño
(040) CNBV BANCA MULTIPLE	Conectividad SITI-SERVICIOS#1 (Vig: a partir	Presentado	26/11/2018 12:35:30	26/11/2018 12:35:31	0 Bytes
Etapas	Estado Etapas	Fecha Fin	Tiempo de ejecución		
ENTREGA	EXITO	26/11/2018 12:35:34	03 s 060 ms		
Propiedades					
Conexión CNBV	CNBV-CANAL2				
Id Transmisión	E5BFC3CF49890107				
Resultado intento 12:35:34	Transmisión completada				
Etapas	Estado Etapas	Fecha Fin	Tiempo de ejecución		

Pag. 7-13

Pag. 7-13

Los informes resumidos muestran el estado y la etapa actual de los reportes:





Localizador:	Estado: Presentado	Institución:	Reporte:	Fecha desde:	Fecha hasta:
<b>Institución</b>	<b>Reporte</b>	<b>Estado</b>	<b>Fecha creación</b>	<b>Fecha de ejecución</b>	<b>Tamaño</b>
(040) CNBV BANCA MULTIPLE	Conectividad SITI-SERVICIOS#1 (Vig: a partir	Presentado	26/11/2018 12:35:30	26/11/2018 12:35:31	0 Bytes
<b>Localizador</b>	<b>Nombre</b>				
d81ed2eb-502b-4dd8-ad4c-a73117b833b4	C:\Envios\040997\Conectividad\00_2016_123_ copia 21.txt				
<b>Institución</b>	<b>Reporte</b>	<b>Estado</b>	<b>Fecha creación</b>	<b>Fecha de ejecución</b>	<b>Tamaño</b>
(040) CNBV BANCA MULTIPLE	Conectividad SITI-SERVICIOS#1 (Vig: a partir	Presentado	26/11/2018 12:35:29	26/11/2018 12:35:29	0 Bytes
<b>Localizador</b>	<b>Nombre</b>				
e3ad5e01-8408-4fb0-9128-e4b9742c33dc	C:\Envios\040997\Conectividad\00_2016_124_ copia 210.txt				
<b>Institución</b>	<b>Reporte</b>	<b>Estado</b>	<b>Fecha creación</b>	<b>Fecha de ejecución</b>	<b>Tamaño</b>
(040) CNBV BANCA MULTIPLE	Conectividad SITI-SERVICIOS#1 (Vig: a partir	Presentado	26/11/2018 12:35:28	26/11/2018 12:35:28	0 Bytes
<b>Localizador</b>	<b>Nombre</b>				
335194a6-eed1-4765-bf75-5163cb2410fa	C:\Envios\040997\Conectividad\00_2016_125_ copia 211.txt				
<b>Institución</b>	<b>Reporte</b>	<b>Estado</b>	<b>Fecha creación</b>	<b>Fecha de ejecución</b>	<b>Tamaño</b>
(040) CNBV BANCA MULTIPLE	Conectividad SITI-SERVICIOS#1 (Vig: a partir	Presentado	26/11/2018 12:35:27	26/11/2018 12:35:28	0 Bytes
<b>Localizador</b>	<b>Nombre</b>				
7e65e56f-dd67-46de-8a13-faa1dc43eaf4	C:\Envios\040997\Conectividad\00_2016_126_ copia 212.txt				
<b>Institución</b>	<b>Reporte</b>	<b>Estado</b>	<b>Fecha creación</b>	<b>Fecha de ejecución</b>	<b>Tamaño</b>
(040) CNBV BANCA MULTIPLE	Conectividad SITI-SERVICIOS#1 (Vig: a partir	Presentado	26/11/2018 12:35:26	26/11/2018 12:35:27	0 Bytes
<b>Localizador</b>	<b>Nombre</b>				
8615f474-86f5-4d0c-908a-69242dab0c33	C:\Envios\040997\Conectividad\00_2016_164_ copia 247.txt				
<b>Institución</b>	<b>Reporte</b>	<b>Estado</b>	<b>Fecha creación</b>	<b>Fecha de ejecución</b>	<b>Tamaño</b>
(040) CNBV BANCA MULTIPLE	Conectividad SITI-SERVICIOS#1 (Vig: a partir	Presentado	26/11/2018 12:26:28	26/11/2018 12:26:29	0 Bytes

## ESTADOS Y ETAPAS DEL PROCESAMIENTO

Existen 4 estados principales que sirven para identificar la etapa en la que se encuentra cada reporte procesado:



**Pendiente.** Representa un estado intermedio, es el momento en el que no se tiene ni un acuse de recibo ni una notificación de que el reporte es incorrecto. Pueden existir las siguientes combinaciones de estado "Pendiente" y etapas:

Estado	Etapas actual
	ENTREGA

Significa que el reporte está importándose a la CNBV, es decir está enviándose.





Indica que se está llevando a cabo la validación sintáctica en el reporte en SITI Servicios Cliente.

Significa que el reporte se terminó de importar a la CNBV. En la CNBV se realizarán las validaciones correspondientes y SITI Servicios Cliente se encuentra a la espera de respuesta; en caso de que no existan errores, en espera del acuse de recibo y en caso de haber errores, del detalle de los mismos.

	Estado	Etapas
	VALIDACIÓN	
	EN ESPERA DE RESPUESTA	

**Inválido.** Indica que el resultado de la etapa ocurrió un error. Pueden existir las siguientes combinaciones de estado “Inválido” y etapas:

Estado	Etapas
NOMENCLATURA	

Indica que hubo un error en la validación de la nomenclatura del reporte, es decir, en el nombre del archivo que está enviando. Este reporte no será enviado a la CNBV.

Estado	Etapas
VALIDACIÓN	

Indica que durante la validación sintáctica realizada en SITI Servicios Cliente se identificó uno o varios errores en el contenido del reporte. Por lo que el reporte no será enviado a la CNBV.

En SITI Servicios Cliente se visualiza el listado de errores identificados para su corrección.

Estado	Etapas

Indica que el reporte enviado a la CNBV contiene errores; la CNBV ha enviado los errores descritos en el archivo de error y bitácora que es





**HACIENDA**  
SECRETARÍA DE HACIENDA Y CRÉDITO PÚBLICO



COMISIÓN NACIONAL  
BANCARIA Y DE VALORES

visible desde SITI Servicios Cliente.  
Este es una respuesta final de la  
CNBV.







**Presentado.** Indica que la CNBV ya ha integrado el reporte enviado y el acuse de recibo ha sido recibido en SITI Servicios Cliente:

Estado	Etapas actuales

Indica que el reporte enviado a la CNBV ha sido validado e integrado de forma exitosa, sin embargo, están pendientes las validaciones de la CNBV.

Una vez recibida la información en la CNBV será revisada y de no reunir la calidad y características exigibles o ser presentadas de forma incompleta, se considerará como no cumplida la obligación de su presentación. El acuse de recibo fue recibido en SITI Servicios Cliente y se puede consultar.



**Presentado con errores.** Este estado está dirigido únicamente para los envíos de fondos e indica que la CNBV ya ha integrado por lo menos 1 de los fondos enviados, pero también por lo menos 1 de los fondos enviados contiene errores y no fue integrado.

Estado	Etapas actuales

Indica el archivo de respuesta recibido contiene tanto acuses de recibo como archivos de error, los cuales se han recibido en SITI Servicios Cliente y se puede consultar.

## DETALLE DE UN REPORTE

El detalle de un reporte muestra las etapas de procesamiento por las que ha pasado el envío del reporte y se accede a esta pantalla pulsando sobre el registro del envío realizado desde el módulo "Consulta de reportes":



Detalle del reporte

Localizador	Nombre	Reporte	Estado	Etapas actual
51c09054-35c6-451c-b8af-3a8d60599745	D:\Prueba\100#1\00_2018_13...	Conectividad SITI-SERVICIOS...		

Institución	Tamaño	Fecha de creación	Fecha de ejecución	Periodo
OPERADORA DE FONDOS GCH	0 Bytes	13/06/2018 18:33:45	13/06/2018 18:33:45	18/05/2018

Etapas	Estado Etapas	Fecha de finalización	Tiempo de ejecución
▼ ENTREGA	EXITO	13/06/2018 18:33:49	03 s 617 ms
Conexión CNBV = CNBV-CANAL1 Id Transmisión = E5B21A9DA6042433 Resultado intento 18:33:49 = Transmisión completada			
▼ EN ESPERA DE RESPUESTA	EXITO	13/06/2018 18:40:42	00 s 878 ms
Archivo de respuesta=07099903_18-05-2018_100_1_13-06-201...			
Resultado = Informe aceptado			

[Volver](#)

En la parte superior de la pantalla **Detalle del reporte** se muestra un resumen con los datos principales de la tabla de resultados de la consulta de reportes:

Detalle del reporte

Localizador	Nombre	Reporte	Estado	Etapas actual
51c09054-35c6-451c-b8af-3a8d60599745	D:\Prueba\100#1\00_2018_13...	Conectividad SITI-SERVICIOS...		

Institución	Tamaño	Fecha de creación	Fecha de ejecución	Periodo
OPERADORA DE FONDOS GCH	0 Bytes	13/06/2018 18:33:45	13/06/2018 18:33:45	18/05/2018

- **Localizador:** el código identificador único del envío del reporte.
- **Nombre:** el nombre del archivo del reporte que se está enviando.
- **Reporte:** el nombre del reporte que se está enviando.
- **Estado:** el estado en que se encuentra el envío del reporte.
- **Etapas actual:** la etapa de procesamiento en que se encuentra actualmente el envío del reporte.
- **Institución:** la descripción de la institución a la que pertenece el reporte.
- **Tamaño:** el tamaño del reporte enviado en kilobytes (kb).






- **Fecha de creación:** la fecha de incorporación al sistema de reporte.
- **Fecha de ejecución:** la fecha y hora en que se inició el procesamiento del reporte.
- **Periodo:** es el periodo del reporte que se está enviando.


En la parte central se muestra la tabla de etapas de procesamiento del reporte. Contiene las etapas de procesamiento ordenadas por fecha de ejecución; las primeras en ejecutarse se muestran primero.

Para cada una de las etapas se muestra un elemento desplegable con un primer nivel que enseña los datos de resumen de la etapa que son: nombre, estado y fecha de finalización.







Si se despliega la etapa, se muestra en un segundo nivel de datos las propiedades de la etapa, que son diferentes dependiendo de cada etapa.

 Detalle del reporte

Localizador	Nombre	Reporte	Estado	Etapas actual
51c09054-35c6-451c-b8ef-3a8d60599745	D:\Prueba\100#1\00_2018_13...	Conectividad SITI-SERVICIOS...		

Institución	Tamaño	Fecha de creación	Fecha de ejecución	Periodo
OPERADORA DE FONDOS GCH	0 Bytes	13/06/2018 18:33:45	13/06/2018 18:33:45	18/05/2018

Etapas	Estado Etapas	Fecha de finalización	Tiempo de ejecución
▼ ENTREGA Conexión CNBV = CNBV-CANAL1 Id Transmisión = E5B21A9DA6042433 Resultado intento 18:33:49 = Transmisión completada	EXITO	13/06/2018 18:33:49	03 s 617 ms
▼ EN ESPERA DE RESPUESTA  Archivo de respuesta=07099503_18-05-2018_100_1_13-06-201...	EXITO	13/06/2018 18:40:42	00 s 878 ms

[Volver](#)



Haciendo clic sobre este ícono (observe la etapa EN ESPERA DE RESPUESTA), se abrirá el archivo de Acuse de Recibo SIEMPRE Y CUANDO el envío se encuentre en Estado “Presentado” y sin “Etapas Actual”.





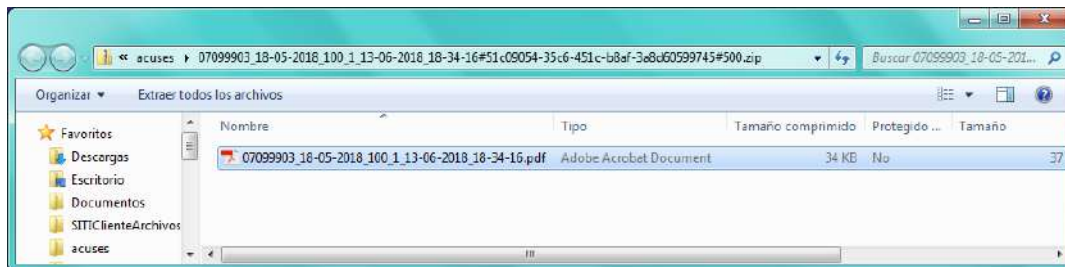
Detalle del reporte

Localizador	Nombre	Reporte	Estado	Etapas actual
51c09054-35c6-451c-b8af-3a8d60599745	D:\Prueba\1004\100_2018_13...	Conectividad SITI-SERVICIOS...		

Invitación	Tamaño	Fecha de creación	Fecha de ejecución	Periodo
OPERADORA DE FONDOS GCH	0 Bytes	13/06/2018 18:33:45	13/06/2018 18:33:45	18/05/2018

Etapas	Estado Etapa	Fecha de finalización	Tiempo de ejecución
▼ ENTREGA	EXITO	13/06/2018 18:33:43	03 s 617 ms
Conexión CNBV = CNBV-CANAL1 Id Transmisión = E5B21A9DA6042433 Resultado intento 18:33:49 = Transmisión completada			
▼ EN ESPERA DE RESPUESTA	EXITO	13/06/2018 18:40:42	00 s 878 ms
Archivo de respuesta=07099903_18-05-2018_100_1_13-06-201...			
Resultado = Informe aceptado			

[Volver](#)



El zip de archivo de respuesta contendrá la siguiente nomenclatura:





07099903\_18-05-2018\_100\_1\_13-06-2018\_18-34-16#51c09054-35c6-451c-b8af-3a8d60599745#500.zip

Usuario

Periodo

Documento  
y versión

Fecha y creación del  
archivo

Identificador único del envío

**Detalle del reporte**

Localizador	Nombre	Reporte	Estado	Etapas actual
51c09054-35c6-451c-b8af-3a8d60599745	D:\Prueba\100#1\00_2018_13...	Conectividad SITI-SERVICIOS...		

Institución	Tamaño	Fecha de creación	Fecha de ejecución	Periodo
OPERADORA DE FONDOS GCH	0 Bytes	13/06/2018 18:33:45	13/06/2018 18:33:45	18/05/2018

Etapas	Estado Etapas	Fecha de finalización	Tiempo de ejecución
▼ ENTREGA	EXITO	13/06/2018 18:33:49	03 s 617 ms
Conexión CNBV = CNBV-CANAL1			
Id Transmisión = E5821A0A6042433			
Resultado intento 18:33:49 = Transmisión completada			
▼ EN ESPERA DE RESPUESTA	EXITO	13/06/2018 18:40:42	00 s 878 ms
Archivo de respuesta=07099903_18-05-2018_100_1_13-06-2018...			
Resultado = Informe aceptado			

07099903\_18-05-2018\_100\_1\_13-06-2018\_18-34-16.pdf - Adobe Acrobat

Archivo Edición Ver Ventana Ayuda

Inicio Herramientas 07099903\_1... ? Iniciar sesión

1 / 1 48.5%

**gob.mx**

Comisión Nacional Bancaria y de Valores

**Acuse de recibo**

Institución: OPERADORA DE FONDOS GCH  
Clave Institución: 078020  
Folio: 21161  
Documento: Conectividad SITI-SERVICIOS  
Periodo reportado: 18/05/2018  
Fecha de recepción: 13/06/2018 00:34:13 PM  
Usuario: USUARIO DE PRUEBAS CNBV

Fase	Mensaje	Fecha y hora
CARGA	Inicio la importación del documento No. 100	13/06/2018 06:34:10 PM
CARGA	El documento ha sido importado con éxito. Resp=0	13/06/2018 06:34:10 PM
VALIDACION	Inicio validación	13/06/2018 06:34:10 PM
VALIDACION	El documento ha sido validado con éxito. Resp=0	13/06/2018 06:34:10 PM
VALIDACION	REPORTES EN CERO	13/06/2018 06:34:10 PM
VALIDACION	Las validaciones de SITI han concluido.	13/06/2018 06:34:11 PM
INTEGRACION	Inicio integración	13/06/2018 06:34:11 PM
INTEGRACION	El documento ha sido integrado en forma exitosa. Resp=0	13/06/2018 06:34:13 PM
INTEGRACION	Están concluyendo las validaciones de la CNBV.	13/06/2018 06:34:13 PM

Cadena de verificación:  
cb53a2a9g3j0UtrGaw7y2+


**Contacto:**  
Av. Insurgentes Sur 1971, Col. Guadalupe Inn, Ciudad de México, C.P. 06030  
Teléfono: 1454 6000











En la parte inferior del Detalle de reporte se dispone de un control para actualizar la pantalla y de los controles de exportación del informe de detalle a un archivo PDF o XLS.

 **Detalle del reporte**

Localizador	Nombre	Reporte	Estado	Etapas actuales
51c09054-35c6-451c-b8af-3a8d60599745	D:\Prueba\100#1\00_2018_13...	Conectividad SITI-SERVICIOS...		

Institución	Tamaño	Fecha de creación	Fecha de ejecución	Periodo
OPERADORA DE FONDOS GCH	0 Bytes	13/06/2018 18:33:45	13/06/2018 18:33:45	18/05/2018

Etapas	Estado Etapas	Fecha de finalización	Tiempo de ejecución
▼ ENTREGA Conexión CNBV = CNBV-CANAL1 Id Transmisión = E5B21A9DA6042433 Resultado intento 18:33:49 = Transmisión completada	EXITO	13/06/2018 18:33:49	03 s 617 ms
▼ EN ESPERA DE RESPUESTA 📄 Archivo de respuesta=07099903_18-05-2018_100_1_13-06-201...	EXITO	13/06/2018 18:40:42	00 s 878 ms
Resultado = Informe aceptado			



**Volver**

Si se pulsa la imagen del PDF se genera un informe PDF de los informes encontrados en la tabla de resultados.



**SHCP**  
SECRETARÍA DE HACIENDA  
Y CRÉDITO PÚBLICO

**COMISIÓN NACIONAL  
BANCARIA Y DE VALORES**

**Informe detallado de reportes enviados a CNBV**  
09 mayo 2018 14:41


Localizador: e112b731-abd7- Estado: 4010-9b82-29a94082a6cc Institución: Reporte: Fecha desde: Fecha hasta:

Localizador	Nombre				
e112b731-abd7-4010-9b82-29a94082a6cc	D:\Prueba\07003307\3006\00_2018_9b_R03_B_COPR.CSV				
Institución	Reporte	Estado	Fecha creación	Fecha de ejecución	Tamaño
OPERADORA ACTINVER, S.A. DE C.V.	R03 B-0323 Operaciones con instrumentos	Presentado con	09/05/2018 12:06:46	09/05/2018 12:06:47	385 Bytes
Etapa	Estado Etapa	Fecha Fin	Tiempo de ejecución		
ENTREGA	EXITO	09/05/2018 12:06:49	02 s 585 ms		
Propiedades					
Conexión CNBV	CNBV-CANAL1				
Id Transmisión	ESA F32AA77708900				
Resultado intento 12:06:49	Transmisión completada				
Etapa	Estado Etapa	Fecha Fin	Tiempo de ejecución		
EN ESPERA DE RESPUESTA	EXITO	09/05/2018 12:25:02	01 s 127 ms		
Propiedades					
Archivo de respuesta	C:\SITI-SERVICIOS-CLIENTE\data\casos\07003307_08-04-2018_3006_1_09-05-2018_12-20-33\#e112b731-abd7-4010-9b82-				
Resultado	Informe aceptado				

Número de reportes encontrados: 1




Si se pulsa la imagen del XLS se genera un informe XLS de los informes encontrados en la tabla de resultados.



**SHCP**

SECRETARÍA DE HACIENDA  
Y CREDITO PÚBLICO



COMISIÓN NACIONAL  
BANCARIA Y DE VALORES

**Informe detallado de reportes enviados a CNBV**

09 de 2018 15:01

**Localizador:** 112b731. **Estado:** **Instección:** **Reporte:** **Fecha desde:** **Fecha hasta:**

**Localizador** **Nombre**  
 9112b731-aad7-4d10-98d2-359d40b26acc D:\Puentes\7603307\3099606\_2018\_98\_983\_B\_COPIR.CSV/

Instección	Reporte	Estado	Fecha creación	Fecha de	Tamaño
OPERADORA:ACTIVER, S.A. DE	R03 B-0323 Operaciones con	Presentada	09/05/2018	09/05/2018 12:36:47	385 bytes
<b>Etapas</b>	<b>Estado Etapa</b>	<b>Fecha Fin</b>	<b>Tiempo de ejecución</b>		
ENTREGA	EXITO	09/05/2018 12:06:48	62 s 885 ms		
<b>Propiedades</b>					
Conexión CNBV	CNBV-CANAL1				
Id Transmisión	ESTP-32A277108956				
Resultado intento 12:06:48	Transmisión completada				
<b>Etapas</b>	<b>Estado Etapas</b>	<b>Fecha Fin</b>	<b>Tiempo de ejecución</b>		
EN ESPERA DE RESPUESTA	EXITO	09/05/2018 12:25:32	61 s 127 ms		
<b>Propiedades</b>					
Archivo de respuesta	C:\GFI-SERVICES-CLIENTE\data\scues07003307_08-04-2018_3005_1_09-05-2018_12-20-33fe112b731-aad7-4d10-98d2-359d40b26acc				
<b>Resultado</b>	Informe aceptado				

Número de reportes encontrados: 1

## ADMINISTRACIÓN CARPETAS DE INTERCAMBIO

Se accede seleccionando en el Menú principal la opción Administración Carpetas de Intercambio con el siguiente ícono:



Desde este módulo se pueden administrar las carpetas donde se depositan los reportes para que se envíen automáticamente a la CNBV.



El área de contenido de la “Administración Carpetas de Intercambio” está formada por las siguientes secciones:

- Configuración manual
- Configuración Automática.

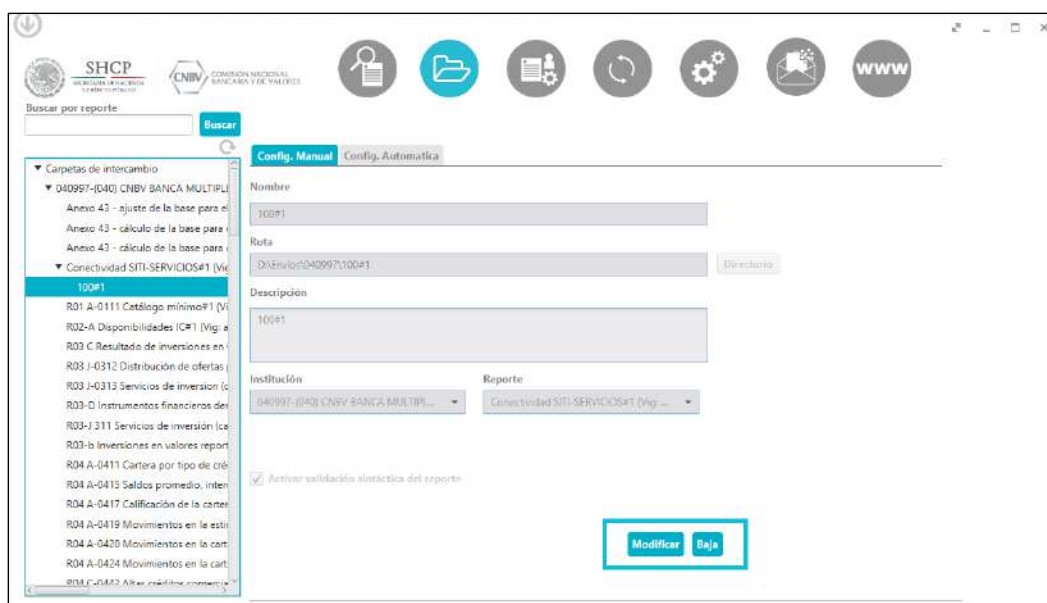
## Configuración manual

En esta sección se podrá dar de alta, modificar y dar de baja las carpetas de intercambio, una a una por reporte y está formada por los siguientes campos:

- **Nombre:** campo de texto que permite introducir el nombre para identificar la carpeta de intercambio.
- **Ruta:** es la ruta de la carpeta de intercambio, con el botón “Examinar” se selecciona el directorio en el sistema de archivos.
- **Descripción:** campo de texto que permite introducir la descripción de una carpeta.
- **Institución:** lista desplegable para seleccionar la institución a la que pertenece el reporte que le desea configurar la carpeta de intercambio. Una vez seleccionado el reporte del **Área de Carpetas de intercambio** se selecciona en automático esta lista desplegable.
- **Reporte:** lista desplegable para seleccionar el reporte que se desea configurar la carpeta de intercambio; se muestran únicamente los reportes que puede enviar la institución seleccionada. Una vez seleccionado el reporte del **Área de Carpetas de intercambio** se selecciona en automático esta lista desplegable.
- **Activar validación sintáctica del reporte:** indica que los reportes de la carpeta de intercambio deben pasar por la validación sintáctica del formato antes de ser enviados a la CNBV.



Desde el menú del Área filtro por reporte, una vez que se hayan configurado las Carpetas de Intercambio que requiera, puede seleccionar una para ver, modificar la información o eliminarla.



The screenshot shows a web application interface. At the top, there are logos for SHCP and CNBV, and a navigation bar with icons for user, folders, reports, refresh, settings, and a website link. Below the navigation bar, there is a search box labeled 'Buscar por reporte' and a 'Buscar' button. On the left, a tree view shows a hierarchy of folders under 'Carpetas de intercambio'. The selected folder is '100#1'. The main area displays the configuration for this folder, including fields for 'Nombre' (100#1), 'Ruta' (D:\envios\040997\100#1), and 'Descripción' (100#1). There are dropdown menus for 'Institución' (040997-0401 CNBV BANCA MULTIP...) and 'Reporte' (Conectividad SITI-SERVICIOS#1). A checkbox 'Activar validación sintáctica del reporte' is checked. At the bottom right, there are 'Modificar' and 'Baja' buttons.

De la misma manera que se realiza la búsqueda de reportes en Consulta de reportes desde el recuadro de “Buscar reporte”, es posible realizar la búsqueda de reportes ya sea para dar de alta, de baja o modificar la carpeta compartida.





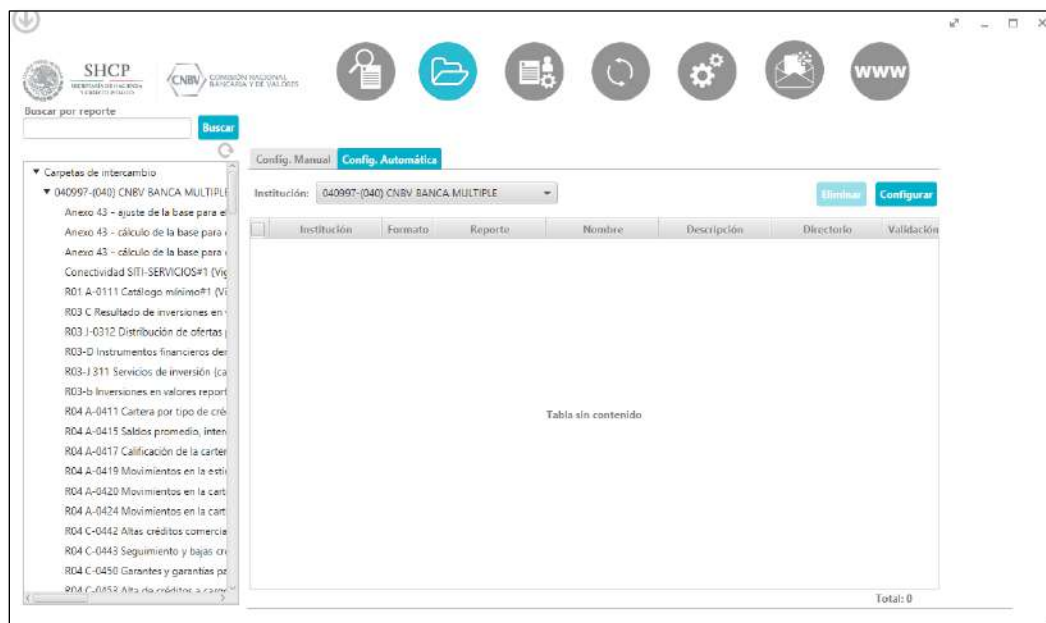
La interfaz muestra la configuración de una carpeta de intercambio. En la parte superior, hay una barra de búsqueda con el texto "R01" y un botón "Buscar". A la izquierda, un panel de navegación muestra una estructura de carpetas: "Carpetas de intercambio" > "040997-(040) CNBV BANCA MULTIPLE" > "R01 A-0111 Catálogo mínimo#1 (Vig. 401600#1/R01 A-0111)". El panel principal está dividido en dos pestañas: "Config. Manual" (seleccionada) y "Config. Automática". En la pestaña "Config. Manual", se muestran los siguientes campos: "Nombre" (401600#1/R01 A-0111), "Ruta" (D:\Inhiben\040997\MENSUAL\401600#1) con un botón "Directorio", "Descripción" (R01 A-0111 Catálogo mínimo), "Institución" (040997-(040) CNBV BANCA MULTIPLE) y "Reporte" (R01 A-0111 Catálogo mínimo#1 (Vig.)). Hay un checkbox "Activar validación sintáctica del reporte" que está marcado. En la parte inferior derecha, hay dos botones: "Modificar" y "Baja".

## Configuración Automática

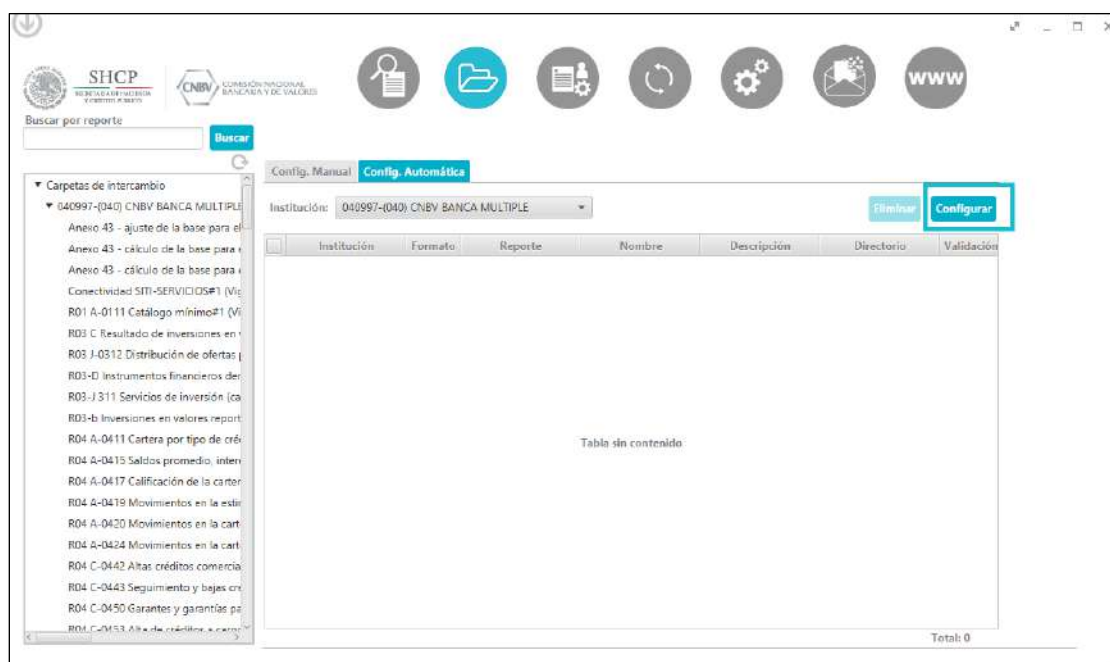
En esta sección se podrá dar de alta y dar de baja las carpetas de intercambio de manera masiva y automática ya que el aplicativo creará las carpetas para los reportes, así como visualizar todas aquellas carpetas ya configuradas.








Para realizar la configuración masiva y automática de las carpetas de intercambio, se debe pulsar el botón “Configurar” de lado derecho, el cual nos abrirá la ventana de “Configuración de carpetas de intercambio”





En Configuración de carpetas de intercambio se seleccionarán los datos que permitirán la creación automática para las carpetas de intercambio.

 **Configuración de carpetas de intercambio**

Ruta raíz para la institución

Directorio

Institución:

040997-(040) CNBV BANCA ...

☒ Validación Sintáctica de los reportes

Seleccionar al menos uno de los siguientes campos

Formato#Versión

Serie

>

Opcionalmente, puede seleccionar alguno(s) de los siguientes campos

Reporte

Periodicidad

<

Selección

Ruta ejemplo:

{ruta-raíz}\

Configurar

Cerrar

Los datos que se deben capturar para la configuración automática de las carpetas de intercambio se visualizan en las siguientes secciones:





**Configuración de carpetas de intercambio**

1 Ruta raíz para la institución Directorio

2 Institución: 040997-(040) CNBV BANCA ... Validación Sintáctica de los reportes 3

Selección al menos uno de los siguientes campos

Formato#Versión  
Serie

Opcionalmente, puede seleccionar alguno(s) de los siguientes campos

Reporte  
Periodicidad

Selección

4

5 Ruta ejemplo: {ruta-raíz}

Configurar Cerrar

1. **Ruta raíz para la institución:** es la ruta principal donde serán creadas las carpetas de intercambio para los diferentes reportes asignados a la institución, con el botón “Directorio” se selecciona su ubicación en el sistema de archivos. En el caso de que la ruta raíz se trate de una ruta compartida, se deberá de validar que el usuario con el cual se ejecuta el aplicativo SITI Servicios Cliente, cuente con permisos sobre la ruta a elegir.
2. **Institución:** lista desplegable para seleccionar la institución de la cual se desea configurar las carpetas de intercambio para sus reportes correspondientes.
3. **Validación sintáctica de los reportes:** indica que los reportes de las carpetas de intercambio deben pasar por la validación sintáctica del formato antes de ser enviados a la CNBV.
4. **Selección de parámetros para la creación de carpetas de intercambio:** En este apartado se cuenta con dos listas de selección de las cuales se podrá elegir los parámetros que se deseen para la creación de las carpetas de intercambio. Para seleccionar alguno de los campos bastará con pulsar sobre el campo deseado y pulsar el botón “>” que se sitúa entre las listas de opciones y la lista de visualización de la selección realizada, en esta última se mostraran los campos seleccionados según su orden y este será el orden que se utilizará para la creación de las carpetas de intercambio. Para deseleccionar algún parámetro en la lista de selección, se realiza de la misma manera que al seleccionar; pulsando sobre el campo que se desea deseleccionar y pulsando el botón “<”.
5. **Ruta ejemplo:** Permite visualizar la estructura que tendrán las carpetas de intercambio a configurar, según los parámetros seleccionados.





## Ejemplo de configuración de carpetas de intercambio de forma automática:

Ingresamos al módulo de “Administración de carpetas de intercambio” desde el menú principal, una vez allí, seleccionamos la pestaña de configuración automática y pulsamos el botón “Configurar”:



Nos mostrará la ventana de “Configuración de carpetas de intercambio” donde procedemos a capturar los datos solicitados, en caso de contar con más de una institución en nuestra instalación de SITI Servicios Cliente, seleccionamos la institución de la cual se desea realizar la configuración de carpetas:

**Configuración de carpetas de intercambio**

Ruta raíz para la institución:  **Directorio**

Institución: 040997-(040) CNBV BANCA MULTIPLE ☒ Validación Sintáctica de los reportes

Seleccionar al menos uno de los siguientes campos

Formato#Versión  
Serie

Opcionalmente, puede seleccionar alguno(s) de los siguientes campos

Reporte  
Periodicidad

Selección

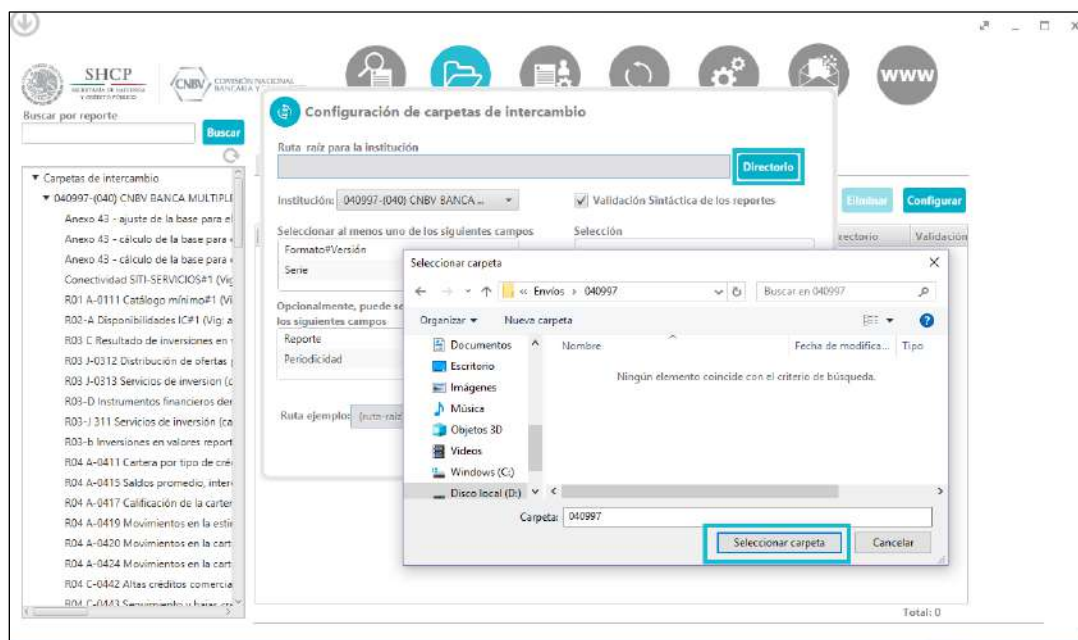
Ruta ejemplo: {ruta-raíz}\

**Configurar** **Cerrar**





Seleccionamos la ruta raíz que se desee para la creación automática de las carpetas de intercambio, pulsando el botón “Directorio” y una vez en la ruta deseada, pulsamos “Seleccionar carpeta”:



Una vez seleccionada la ruta raíz, procedemos a seleccionar los parámetros deseados para la creación de las carpetas de intercambio, seleccionando al menos uno de los campos de la primera lista y opcionalmente campos de la segunda lista, en el presente ejemplo seleccionamos el parámetro “periodicidad” de la segunda lista y “serie” de la primera lista. En “Selección” podemos observar el orden en que serán creadas las carpetas de intercambio y en “Ruta ejemplo” podemos visualizar el ejemplo de la ruta que tendrán las carpetas de intercambio a configurar:







**Configuración de carpetas de intercambio**

Ruta raíz para la institución  
D:\Envíos\040997 Directorio

Institución: 040997-(040) CNBV BANCA ... ☒ Validación Sintáctica de los reportes

Seleccionar al menos uno de los siguientes campos

Formato#Versión

Opcionalmente, puede seleccionar alguno(s) de los siguientes campos

Reporte

Selección

Periodicidad

Serie

Ruta ejemplo: D:\Envíos\040997\{Periodicidad}\{Serie}\

Configurar Cerrar

Habiendo obtenido la configuración deseada, pulsamos el botón configurar y esperamos la creación de carpetas.

**Configuración de carpetas de intercambio**

Ruta raíz para la institución  
D:\Envíos\040997 Directorio

Institución: 040997-(040) CNBV BANCA ... ☒ Validación Sintáctica de los reportes

Seleccionar al menos uno de los siguientes campos

Formato#Versión

Opcionalmente, puede seleccionar alguno(s) de los siguientes campos

Reporte

Selección

Periodicidad

Serie

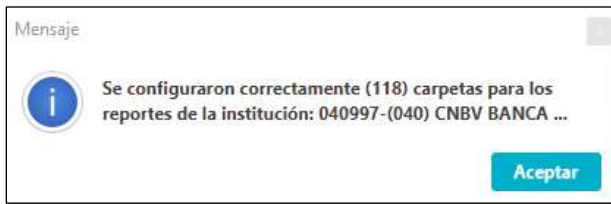
Ruta ejemplo: D:\Envíos\040997\{Periodicidad}\{Serie}\

Configurar Cerrar

Una vez finalizada la configuración y creación de carpetas, nos mostrará el siguiente mensaje el cual se cerrará al pulsar el botón de Aceptar:

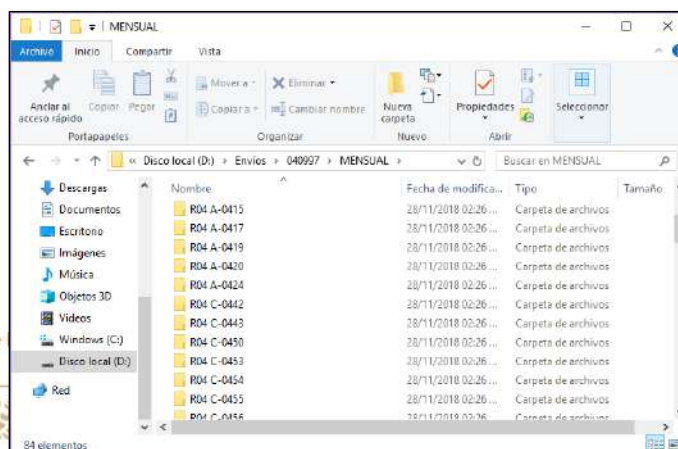
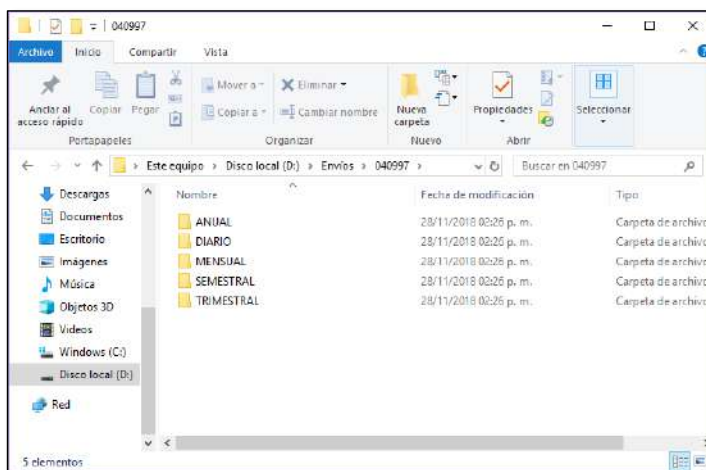






En este ejemplo la estructura de las carpetas creadas es la siguiente:

“D:\Envíos\040997\Periodicidad\Serie (del reporte correspondiente a la carpeta configurada)”





Tras la configuración de carpetas de intercambio, podremos visualizar las carpetas configuradas en la tabla de control en la pestaña de configuración automática:

**Config. Automática**

Institución: 040997-0402 CNBV BANCA MULTIPLE

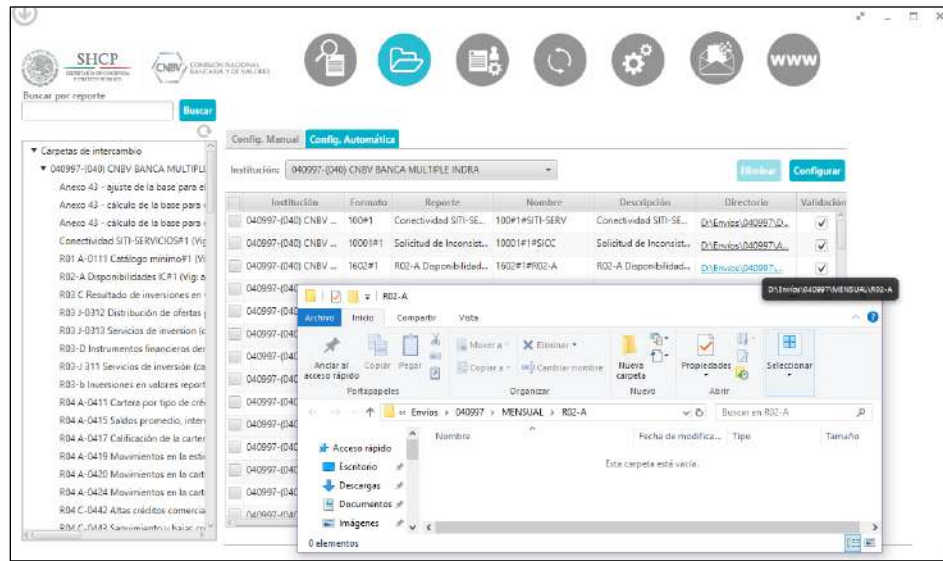
Institución	Formato	Reporte	Nombre	Descripción	Directorio	Validación
040997-0402 CNBV	100M1	Conectividad SITI-SE...	100M1#SITI-SERV	Conectividad SITI-SE...	D:\Instit\040997\...	✓
040997-0402 CNBV	10003F1	Salud de Incomple...	10003F1#PSICC	Salud de Incomple...	D:\Instit\040997\...	✓
040997-0402 CNBV	1602F1	R02-A Disponibilidad...	1602F1#R02-A	R02-A Disponibilidad...	D:\Instit\040997\...	✓
040997-0402 CNBV	1603F1	R03-b Inversiones en...	1603F1#R03-b	R03-b Inversiones en...	D:\Instit\040997\...	✓
040997-0402 CNBV	1604F1	R03 C Resultado de l...	1604F1#R03 C	R03 C Resultado de l...	D:\Instit\040997\...	✓
040997-0402 CNBV	1605F1	R03-D Instrumentos f...	1605F1#R03-D	R03-D Instrumentos f...	D:\Instit\040997\...	✓
040997-0402 CNBV	1610F1	R04-D Calificación de...	1610F1#R04-D	R04-D Calificación de...	D:\Instit\040997\...	✓
040997-0402 CNBV	1614F1	R05-A Otras cuentas...	1614F1#R05-A	R05-A Otras cuentas...	D:\Instit\040997\...	✓
040997-0402 CNBV	1615F1	R06 A Bienes adjudic...	1615F1#R06 A	R06 A Bienes adjudic...	D:\Instit\040997\...	✓
040997-0402 CNBV	1616F1	R09-B Desagregado...	1616F1#R09-B	R09-B Desagregado...	D:\Instit\040997\...	✓
040997-0402 CNBV	1625F1	R14-A Información c...	1625F1#R14-A	R14-A Información c...	D:\Instit\040997\...	✓
040997-0402 CNBV	1626F1	R15-A Operaciones b...	1626F1#R15-A	R15-A Operaciones b...	D:\Instit\040997\...	✓
040997-0402 CNBV	1640F1	R15-D Desagregado...	1640F1#R15-D 1516	R15-D Desagregado...	D:\Instit\040997\...	✓
040997-0402 CNBV	1643F1	R16-A-1610 Anexos h...	1643F1#R16-A-1610	R16-A-1610 Anexos h...	D:\Instit\040997\...	✓

Total: 118

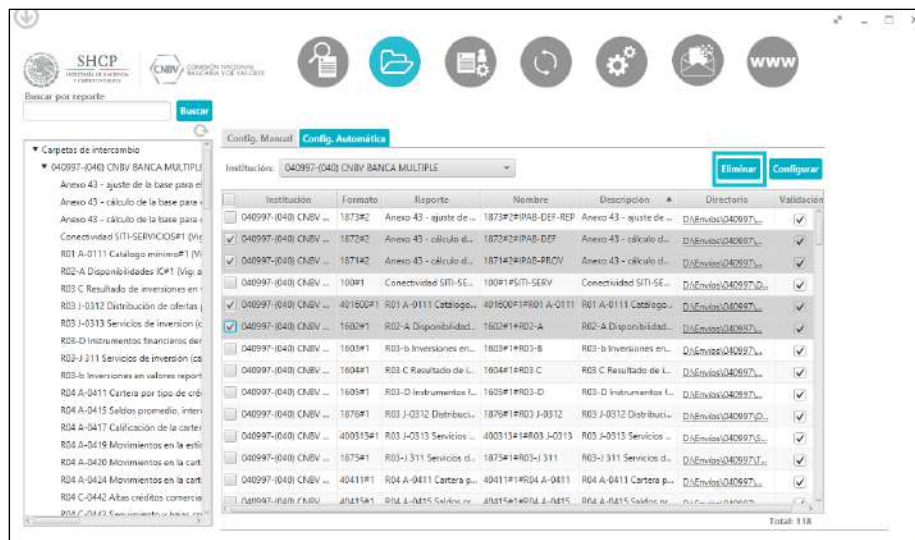
En la tabla de control de carpetas de intercambio podremos observar las siguientes columnas:

- **Selección:** Permite seleccionar las carpetas de intercambio que se desean eliminar.
- **Institución:** Muestra a la institución a la que pertenece el reporte de la carpeta de intercambio.
- **Formato:** Expone el número y versión del reporte de la carpeta de intercambio.
- **Reporte:** Indica el nombre del reporte de la carpeta de intercambio.
- **Nombre:** Muestra el nombre definido para la carpeta de intercambio.
- **Descripción:** Indica la descripción definida para la carpeta de intercambio.
- **Directorio:** Muestra el vínculo de la ubicación para la carpeta de intercambio que tras pulsar en él nos abrirá la ruta de la carpeta configurada.
- **Validación:** indica que los reportes de la carpeta de intercambio deben pasar por la validación sintáctica del formato antes de ser enviados a la CNBV.



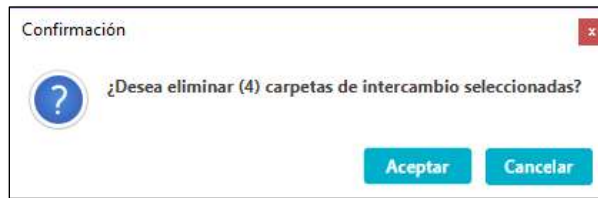


Para eliminar carpetas de intercambio, seleccionamos el recuadro de la primera columna de la tabla de control y pulsamos el botón eliminar:

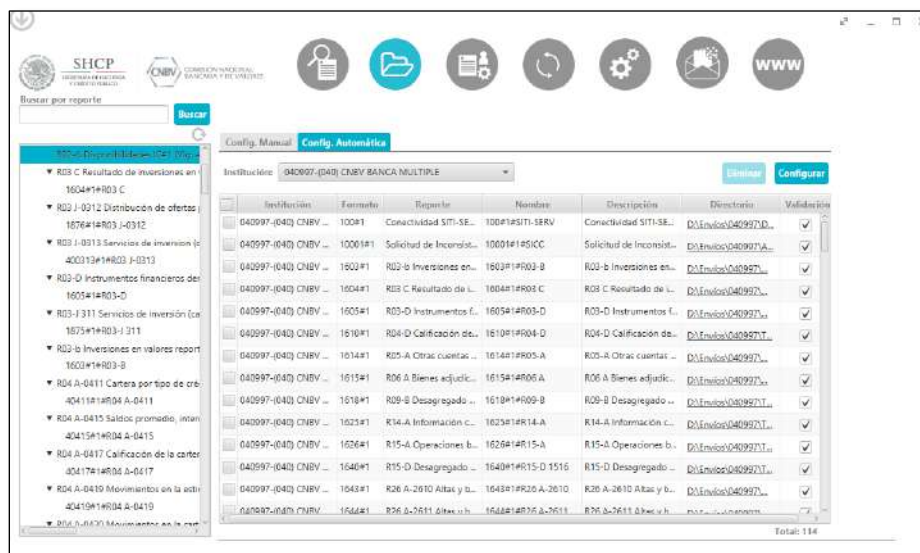


A continuación, nos solicitará la confirmación de borrado con la siguiente pantalla:





Pulsando el botón de aceptar de la pantalla de confirmación, se eliminarán la configuración de las carpetas de intercambio seleccionadas (**Nota:** esto no elimina las carpetas físicas creada en la ruta, únicamente la configuración para el reporte)



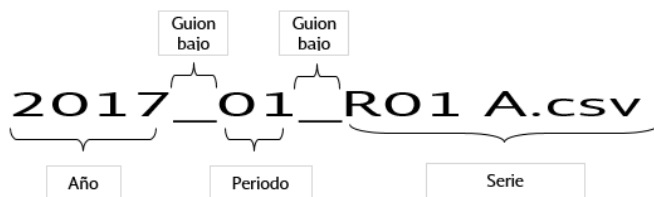
## NOMENCLATURA DE LOS ARCHIVOS DE REPORTES

Todo documento enviado a la CNBV a través de SITI Servicios Cliente, deberá cumplir con la siguiente nomenclatura para que los documentos sean procesados. Para el caso de la nomenclatura de Reportes que manejan más de dos encabezados, ver anexo A.

El orden debe cumplir **obligatoriamente** con la siguiente descripción:







La longitud máxima del nombre del archivo es de 100 caracteres. No se permiten caracteres especiales como paréntesis, comas, guiones medios, etc. El único carácter especial aceptado es el guion bajo. Los espacios después del guion bajo del periodo sí son aceptados, es decir después de 2017\_01\_ son aceptados los espacios en blanco. Se pueden colocar vocales con acentos.

La nomenclatura deberá ser asignada a cada archivo que se desee transmitir por la aplicación. Los periodos correspondientes de los Reportes son los siguientes:

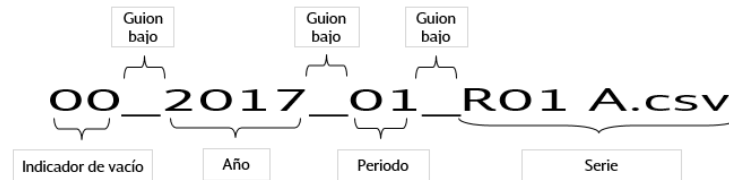
- Diario
- Mensual
- Trimestral
- Semestral
- Anual

Periodos que reconoce la aplicación:

<b>Diario</b>	{01, 02, 03, 04... 364, 365} {1, 2, 3, 4, 5... 364, 365}	Para todos los casos el periodo puede indicarse con cero o sin ceros.
<b>Mensual</b>	{01, 02, 03...11, 12} {1, 2, 3...11, 12}	
<b>Trimestral</b>	{01, 02, 03, 04} {1, 2, 3, 4}	
<b>Semestre</b>	{01, 02} {1, 2}	
<b>Anual</b>	{01} {1}	
<b>Vacío</b>	Vacío {00} seguido por el año y periodo al que pertenece dicho documento	

Ejemplo de nomenclatura para archivos vacíos:





**Nota:** los archivos vacíos no deberán contener información y pesar 0 kb, pueden ser extensión .txt o .csv.

Se recomienda realizar los envíos vacíos a través del módulo de **Envíos vacíos automáticos y envíos manuales**, ya que no será necesario generar un archivo de 0 kb con la nomenclatura de vacíos por que se generarán de manera automática. Para mayor referencia sobre el envío de reportes vacíos de manera automática, ver el apartado “ENVÍOS VACÍOS AUTOMÁTICOS Y ENVÍOS MANUALES”.

## OPCIONES DE INSTALACIÓN Y CONFIGURACIÓN DE CARPETAS DE INTERCAMBIO

Cabe mencionar que usted puede realizar la configuración de SITI Servicios Cliente sólo para su uso en la máquina donde se realice la instalación de SITI Servicios Cliente, o configurar carpetas compartidas por red para que más usuarios puedan enviar archivos a la CNBV a través de su instalación. A continuación se mencionan los casos disponibles:

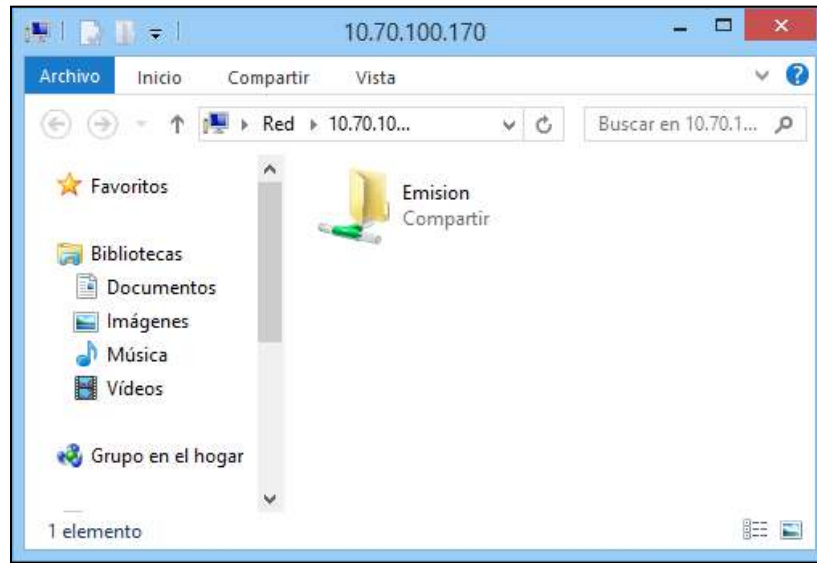
### CASO 1:

En la entidad hay 10 personas que se encargan de enviar los reportes regulatorios a la CNBV y se desea instalar sólo en una máquina SITI Servicios Cliente. Las carpetas que se configuran en el menú de "Administración Carpetas de Intercambio" para los envíos automáticos deberán estar compartidas por red, dichas carpetas deben configurarse en cada máquina que desee realizar envíos, Usted define el nombre de las carpetas como le sea más fácil de identificar los reportes que se enviarán de forma automática. Con este tipo de esquema sólo se requerirá una instalación de SITI Servicios Cliente, pero se tendrá una dependencia de la máquina donde se encuentra instalado SITI Servicios Cliente, ya que éste deberá estar disponible todo el tiempo.

### Ejemplo:

Se tiene una carpeta compartida por red y ésta se va a configurar en SITI Servicios Cliente en el Menú de Administración de Carpetas de intercambio:







Dicha carpeta la configuramos a continuación:

SHCP SECRETARÍA DE HACIENDA Y CRÉDITO PÚBLICO

CNBV COMISIÓN NACIONAL BANCARIA Y DE VALORES

Buscar por reporte:  **Buscar**

Filtrar por reportes:

- ▼ 070997-(070) CNBV OPERADORA SITIS-SER...
- Conectividad SITIS-SERVICIOS#1 (Vig: ...)
- R01 A-0111 Catálogo mínimo (CO-CM)...
- R01 A-0111 Catálogo mínimo (CO-CM)...
- R01 A-0111 Catálogo mínimo (CO-CM)...
- R03 B-0321 Desglose de valores adquiri...
- R03 B-0321 Desglose de valores adquiri...
- R03 B-0322 Préstamo de valores (CO-PI)
- R03 B-0322 Préstamo de valores (CO-PI)
- R03 B-0323 Operaciones con instrumen...
- R03 B-0323 Operaciones con instrumen...
- R03 E-0351 Operaciones de compra-ven...
- R03 E-0351 Operaciones de compra-ven...
- R03 E-0351 Operaciones de compra-ven...
- R03 E-0351 Operaciones de compra-ven...
- R03 J-0311 Cartera de inversión (CO-CA)
- R03 J-0311 Cartera de inversión (CO-CA)
- R03 J-0311 Cartera de inversión (CO-CA)
- R03 J-0311 Cartera de inversión (CO-CA)
- R03 J-0311 Cartera de inversión (CO-CA)
- R03 J-0311 Cartera de inversión (CO-CA)
- R03 J-0312 Provisión de intereses deue...

Nombre:  Usted define el nombre que desee

Ruta:  \\10.70.100.170\Emission **Directorio**

Descripción:  Usted define la descripción que desee

Institución:  070997-(070) CNBV OPERADORA SIT... Reporte:  Conectividad SITIS-SERVICIOS#1 (Vig: ...)

☒ Activar validación sintáctica del reporte

**Guardar** **Cancelar**

Como se observa en la imagen anterior, en la configuración del campo Ruta se definió la carpeta compartida por red, ésta puede ser de la misma máquina o de otra máquina, incluso pudiera ser de un servidor.

Por ejemplo, la carpeta compartida: \\10.70.100.170\Emission

Los usuarios deberán tener acceso y permisos sobre esta carpeta para que puedan depositar sus archivos a enviar, el aplicativo de SITIS Servicios Cliente al reconocer que tiene configurada una carpeta compartida, la censará cada 60 segundos para validar que haya archivos a enviar, por lo que sólo los usuarios se encargarían de depositar sus archivos con la nomenclatura correspondiente.

## CASO 2:

En la entidad hay 10 personas que se encargan de enviar los reportes regulatorios a la CNBV; se puede realizar la instalación de SITIS Servicios Cliente a cada persona en su máquina y cada uno realizaría la configuración de las carpetas de envío automático (carpetas locales) para los reportes que tenga que enviar a la CNBV.





## ENVÍOS VACÍOS AUTOMÁTICOS Y ENVÍOS MANUALES

Seleccione el menú Envíos vacíos automáticos y envíos manuales.



Desde esta pantalla se permite al usuario enviar reportes a la CNBV en las siguientes dos modalidades:

- Envíos vacíos automáticos
- Envíos manuales

### Envíos vacíos automáticos

El envío de reportes vacíos automáticos se realiza accediendo a la pestaña “Envíos vacíos automáticos”, la utilización de este módulo facilita el envío de reportes vacíos desde SITI Servicios Cliente ya que no será necesario crear un archivo con peso de 0 kb y la nomenclatura de vacíos, por que este se generará de manera automática.

Para poder realizar el envío vacío de marea automática será necesario capturar los siguientes datos:

- **Institución:** Institución de la cual se enviarán los reportes vacíos.
- **Periodicidad:** Tipo de periodicidad que se desea consultar para enviar los reportes vacíos (Diaria, mensual, semestral, trimestral o anual).
- **Año:** Año del periodo que se desea reportar los vacíos
- **Periodo:** Periodo que se desea enviar los reportes vacíos (se mostrará únicamente los periodos posibles a seleccionar, según la periodicidad seleccionada).



### Ejemplo:

Como ya se ha mencionado, para realizar envíos vacíos automáticos seleccionamos la entidad, periodicidad, año y periodo correspondiente a reportar. En este ejemplo se realizarán los envíos vacíos de la entidad 040997 con periodicidad mensual, correspondientes al periodo 201810.

Habiendo seleccionado los campos necesarios, pulsamos el botón “Consultar”







Se mostrarán aquellos documentos asignados a la institución que pueden ser reportados como vacíos y no han sido integrados con anterioridad; correspondientes al periodo seleccionado.

SHCP SECRETARÍA DE HACIENDA Y CRÉDITO PÚBLICO CNBV COMISIÓN NACIONAL BANCARIA Y DE VALORES

Buscar por reporte

Envíos vacíos automáticos Envío manual

▼ Reportes

▼ 040997-(040) CNBV BANCA MULTIPLE

Anexo 43 - ajuste de la base para el

Anexo 43 - cálculo de la base para el

Anexo 43 - cálculo de la base para el

Conectividad SITI-SERVICIOS#1 (Vig. a

R01 A-0111 Catálogo mínimo#1 (Vig. a

R02-A Disponibilidades IC#1 (Vig. a

R03 C Resultado de inversiones en

R03 J-0312 Distribución de ofertas

R03 J-0313 Servicios de inversión (ca

R03-D Instrumentos financieros del

R03-J 311 Servicios de inversión (ca

R03-b Inversiones en valores report

R04 A-0411 Cartera por tipo de cré

R04 A-0415 Saldos promedio, inter

R04 A-0417 Calificación de la Carter

R04 A-0419 Movimientos en la est

R04 A-0420 Movimientos en la cart

R04 A-0424 Movimientos en la cart

R04 C-0442 Altas créditos comercia

R04 C-0443 Seguimiento de créditos co

Formato Reporte

<input type="checkbox"/>	40450#1	R04 C-0450 Garantes y garantías para créditos comerciales
<input type="checkbox"/>	40453#1	R04 C-0453 Alta de créditos a cargo de entidades federativas y municipios
<input type="checkbox"/>	40454#1	R04 C-0454 Seguimiento de créditos a cargo de entidades federativas y municipios
<input type="checkbox"/>	40455#1	R04 C-0455 Probabilidad de incumplimiento de créditos a cargo de entidades federativas
<input type="checkbox"/>	40456#1	R04 C-0456 Severidad de la pérdida de créditos a cargo de entidades federativas y municipios
<input type="checkbox"/>	40457#1	R04 C-0457 Baja de créditos a cargo de entidades federativas y municipios
<input type="checkbox"/>	40458#1	R04 C-0458 Alta de créditos a cargo de entidades financieras
<input type="checkbox"/>	40459#1	R04 C-0459 Seguimiento de créditos a cargo de entidades financieras
<input type="checkbox"/>	40460#1	R04 C-0460 Probabilidad de incumplimiento de créditos a cargo de entidades financieras
<input type="checkbox"/>	40461#1	R04 C-0461 Severidad de la pérdida de créditos a cargo de entidades financieras
<input type="checkbox"/>	40462#1	R04 C-0462 Baja de créditos a cargo de entidades financieras
<input type="checkbox"/>	40463#1	R04 C-0463 Alta de créditos a cargo de empresas con ventas menores a 14 MDU
<input type="checkbox"/>	40464#1	R04 C-0464 Seguimiento de créditos a cargo de empresas con ventas menores a 14 MDU
<input type="checkbox"/>	40465#1	R04 C-0465 Probabilidad de incumplimiento de créditos a cargo de empresas con ventas menor...

Total: 44

Reportes Regulatorios

Seleccionaremos todos aquellos que se desee reportar como vacíos chequeando el recuadro de la primera columna de la tabla contenido y pulsamos el botón “Enviar”:

SHCP SECRETARÍA DE HACIENDA Y CRÉDITO PÚBLICO CNBV COMISIÓN NACIONAL BANCARIA Y DE VALORES

Buscar por reporte

Envíos vacíos automáticos Envío manual

▼ Reportes

▼ 040997-(040) CNBV BANCA MULTIPLE

Anexo 43 - ajuste de la base para el

Anexo 43 - cálculo de la base para el

Anexo 43 - cálculo de la base para el

Conectividad SITI-SERVICIOS#1 (Vig. a

R01 A-0111 Catálogo mínimo#1 (Vig. a

R02-A Disponibilidades IC#1 (Vig. a

R03 C Resultado de inversiones en

R03 J-0312 Distribución de ofertas

R03 J-0313 Servicios de inversión (ca

R03-D Instrumentos financieros del

R03-J 311 Servicios de inversión (ca

R03-b Inversiones en valores report

R04 A-0411 Cartera por tipo de cré

R04 A-0415 Saldos promedio, inter

R04 A-0417 Calificación de la Carter

R04 A-0419 Movimientos en la est

R04 A-0420 Movimientos en la cart

R04 A-0424 Movimientos en la cart

R04 C-0442 Altas créditos comercia

R04 C-0443 Seguimiento de créditos co

Formato Reporte

<input type="checkbox"/>	1646#1	R26 C-2613 Desagregado operaciones comisionistas
<input type="checkbox"/>	1648#1	R24 B-2422 Información variables operativas
<input type="checkbox"/>	20002#1	Solicitud de Resumen de envíos mensuales PDF
<input type="checkbox"/>	20007#1	Solicitud de Resumen de envíos mensuales TXT
<input checked="" type="checkbox"/>	40450#1	R04 C-0450 Garantes y garantías para créditos comerciales
<input checked="" type="checkbox"/>	40453#1	R04 C-0453 Alta de créditos a cargo de entidades federativas y municipios
<input type="checkbox"/>	40454#1	R04 C-0454 Seguimiento de créditos a cargo de entidades federativas y municipios
<input type="checkbox"/>	40455#1	R04 C-0455 Probabilidad de incumplimiento de créditos a cargo de entidades federativas y municipios
<input type="checkbox"/>	40456#1	R04 C-0456 Severidad de la pérdida de créditos a cargo de entidades federativas y municipios
<input checked="" type="checkbox"/>	40457#1	R04 C-0457 Baja de créditos a cargo de entidades federativas y municipios
<input checked="" type="checkbox"/>	40458#1	R04 C-0458 Alta de créditos a cargo de entidades financieras
<input type="checkbox"/>	40459#1	R04 C-0459 Seguimiento de créditos a cargo de entidades financieras
<input checked="" type="checkbox"/>	40460#1	R04 C-0460 Probabilidad de incumplimiento de créditos a cargo de entidades financieras
<input type="checkbox"/>	40461#1	R04 C-0461 Severidad de la pérdida de créditos a cargo de entidades financieras
<input type="checkbox"/>	40462#1	R04 C-0462 Baja de créditos a cargo de entidades financieras

Total: 44

Reportes Regulatorios





Se inicia el proceso de envíos de los reportes vacíos:

SHCP SECRETARÍA DE HACIENDA Y CRÉDITO PÚBLICO CNBV COMISIÓN NACIONAL BANCARIA Y DE VALORES

Buscar por reporte

▼ Reportes

- 040997-(040) CNBV BANCA MULTIPLE
  - Anexo 43 - ajuste de la base para el
  - Anexo 43 - cálculo de la base para el
  - Anexo 43 - cálculo de la base para el
  - Conectividad SIM-SERVICIOS#1 (Vig)
  - R01 A-0111 Catálogo mínimo#1 (Vig)
  - R02-A Disponibilidades IC#1 (Vig)
  - R03 C Resultado de inversiones en
  - R03 J-0312 Distribución de ofertas
  - R03 J-0313 Servicios de inversión (co
  - R03-D Instrumentos financieros del
  - R03-J 311 Servicios de Inversión (co
  - R03-b Inversiones en valores report
  - R04 A-0411 Cartera por tipo de cré
  - R04 A-0415 Saldo promedio, inter
  - R04 A-0417 Calificación de la cart
  - R04 A-0419 Movimientos en la est
  - R04 A-0420 Movimientos en la cart
  - R04 A-0424 Movimientos en la cart
  - R04 C-0442 Altas créditos comercia
  - R04 C-0443 Excesos créditos comercia

Envíos vacíos automáticos Envío manual

040997-(040) CNBV BANCA MULTIPLE Mensual 2018 OCTUBRE

Formato	Reporte
<input type="checkbox"/> 1646#1	R26 C-2613 Desagregado operaciones comisionistas
<input type="checkbox"/> 1648#1	R24 B-2422 Información variables operativas
<input type="checkbox"/> 20002#1	Solicitud de Resumen de envíos mensuales PDF
<input type="checkbox"/> 20007#1	Solicitud de Resumen de envíos mensuales TXT
<input checked="" type="checkbox"/> 40450#1	R04 C-0450 Garantías y garantías para créditos comerciales
<input checked="" type="checkbox"/> 40453#1	R04 C-0453 Alta de créditos a cargo de entidades federativas y municipios
<input type="checkbox"/> 40454#1	R04 C-0454 Seguimiento de créditos a cargo de entidades federativas y municipios
<input type="checkbox"/> 40455#1	R04 C-0455 Probabilidad de incumplimiento de créditos a cargo de entidades federativas y municipios
<input type="checkbox"/> 40456#1	R04 C-0456 Severidad de la pérdida de créditos a cargo de entidades federativas y municipios
<input checked="" type="checkbox"/> 40457#1	R04 C-0457 Baja de créditos a cargo de entidades federativas y municipios
<input checked="" type="checkbox"/> 40458#1	R04 C-0458 Alta de créditos a cargo de entidades financieras
<input type="checkbox"/> 40459#1	R04 C-0459 Seguimiento de créditos a cargo de entidades financieras
<input checked="" type="checkbox"/> 40460#1	R04 C-0460 Probabilidad de incumplimiento de créditos a cargo de entidades financieras
<input type="checkbox"/> 40461#1	R04 C-0461 Severidad de la pérdida de créditos a cargo de entidades financieras
<input type="checkbox"/> 40462#1	R04 C-0462 Baja de créditos a cargo de entidades financieras

Total: 44

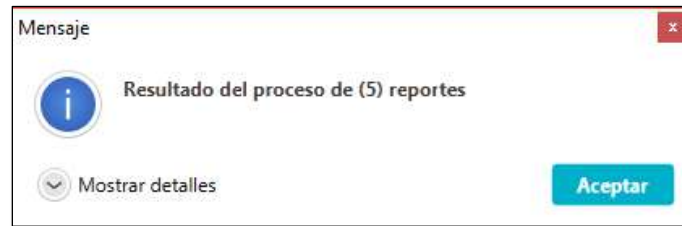
Reportes Regulatorios



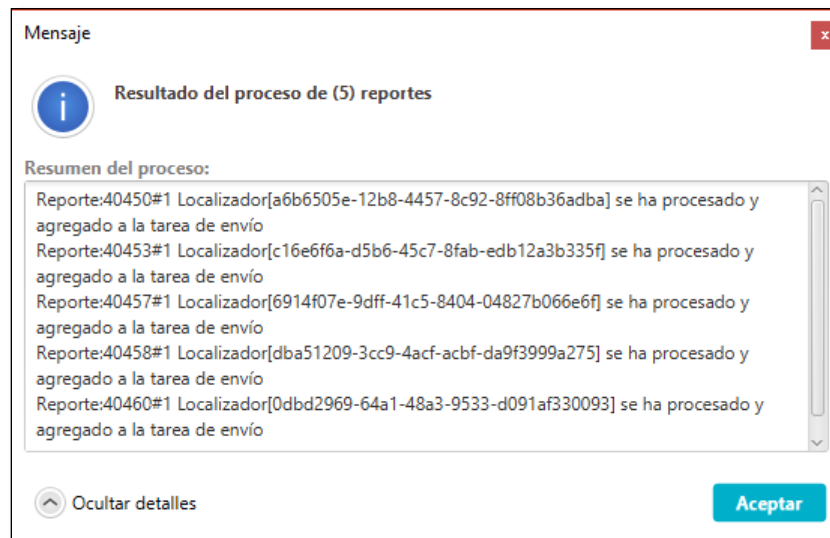




Una vez finalizado el proceso de inicialización de envíos vacíos automáticos, nos mostrará la siguiente pantalla:



Pulsamos en la pestaña de Mostrar detalles y visualizaremos el detalle de los envíos vacíos realizados:



Al igual que cualquier otro reporte enviados a través de SITI Servicios Cliente, podremos consultar el módulo Consulta de reportes para validar el estatus de nuestro envío.



**SHCP**  
SECRETARÍA DE HACIENDA  
Y CRÉDITO PÚBLICO

**COMISIÓN NACIONAL  
BANCARIA Y DE VALORES**

Buscar por reporte:  **Buscar**

Filtrar por reportes:

**Requisitos**

- ▼ 04/0997-(040) CNBV BANCA MULTIPLI
- Anexo 43 - ajuste de la base para e
- Anexo 43 - cálculo de la base para
- Anexo 43 - cálculo de la base para
- Conectividad SIM-SERVICIOS#1 (Vig
- R01 A-0111 Catálogo mínimo#1 (Vig
- R03 C Resultado de inversiones en
- R03 J-0312 Distribución de ofertas
- R03-D Instrumentos financieros de
- R03-J 311 Servicios de inversión (co
- R03-b Inversiones en valores report
- R04 A-0411 Cartera por tipo de cré

Localizador:

Indique si desea ver los últimos reportes generados o filtre por fecha:

Estado: **Todos**

Últimos:

reportes generados

Desde:

Hasta:

**Buscar** **Limpiar**

Resultados 7

Localizador	Nombre	Reporte	Estado	Etapas actual	Fecha de ejecución
0dbd2969-64e1-48e3-...	00_2018_10_040997_40450v1_15434...	R04 C-0460 Probabilid...		EN ESPERA DE RESPU...	28/11/2018 21:12:42
dba51209-3cc9-4ac1-...	00_2018_10_040997_40458v1_15434...	R04 C-0458 Alta de cré...		EN ESPERA DE RESPU...	28/11/2018 21:12:42
691407e-9d1f-41c5-...	00_2018_10_040997_40457v1_15434...	R04 C-0457 Baja de cré...		EN ESPERA DE RESPU...	28/11/2018 21:12:41
c16e6fba-d5b6-45c7-...	00_2018_10_040997_40453v1_15434...	R04 C-0453 Alta de cré...		EN ESPERA DE RESPU...	28/11/2018 21:12:40
a6b2505e-12b8-4457-...	00_2018_10_040997_40450v1_15434...	R04 C-0450 Garantías y ...		EN ESPERA DE RESPU...	28/11/2018 21:12:40



En esta misma pantalla podremos visualizar los acuses de nuestros envíos vacíos automáticos, cuando su estado sea “presentado”.

[illegible]

Aquellos reportes anteriormente enviados e integrados como vacíos se podrán visualizar chequeados por default en los siguientes periodos de envíos.



## Envíos vacíos automáticos de fondos

En el caso de que la entidad asignada a la instalación de SITI Servicios cliente realice envíos de reportes regulatorios de fondos (lotes); los envíos vacíos automáticos podrán ser enviados desde la pestaña “Reportes fondos” ubicada en la parte inferior de la ventana de envíos vacíos automáticos:





SHCP  
SECRETARÍA DE HACIENDA Y CRÉDITO PÚBLICO

CNBV  
COMISIÓN NACIONAL BANCARIA Y DE VALORES

Buscar por reporte

Enviar vacíos automáticos Envío manual

Institución Periodicidad 2018 Consultar

Formato Reporte

Tabla sin contenido

Reportes Regulatorios Reportes Fondos

De la misma manera que cualquier reporte regulatorio, ingresamos los datos de Institución, periodicidad, año, periodo y pulsamos el botón de consultar para visualizar aquellos reportes que es posible reportar como vacíos.

SHCP  
SECRETARÍA DE HACIENDA Y CRÉDITO PÚBLICO

CNBV  
COMISIÓN NACIONAL BANCARIA Y DE VALORES

Buscar por reporte

Enviar vacíos automáticos Envío manual

070999-OPERADORA DE FONDOS GCH Diario 2018 NOVIEMBRE 28 Consultar

Formato Reporte

3002#1 R03 8-0321 Desglose de valores adquiridos en reporte (CO-RE)  
3004#1 R03 8-0322 Préstamo de valores (CO-PR)

Reportes Regulatorios Reportes Fondos

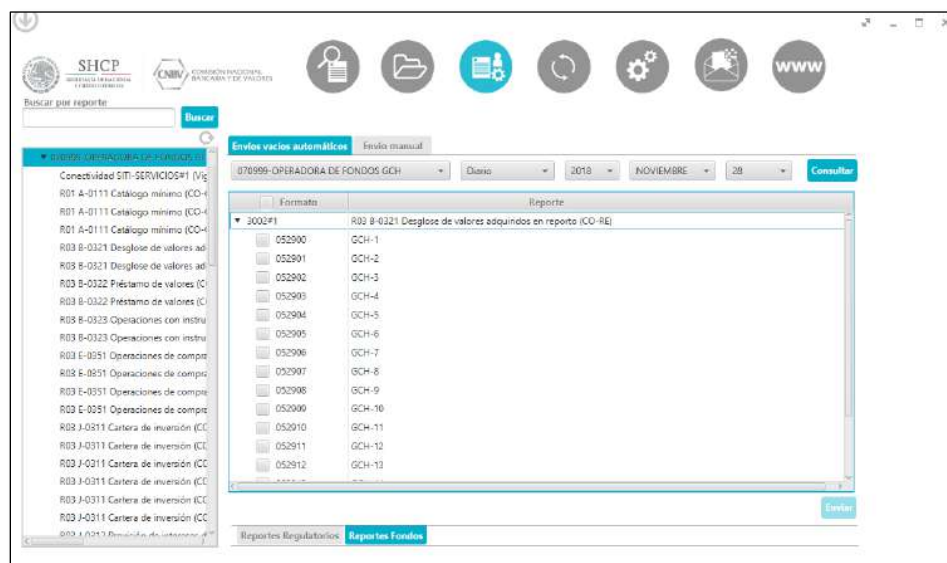




Para poder visualizar las claves CASFIM (Fondos), pulsamos el icono a la izquierda del documento deseado a reportar fondos vacíos.



Visualizaremos la lista de las claves CASFIM (Fondos) correspondientes al reporte seleccionado, de las cuales seleccionaremos aquellas que se reportaran como vacías.




Una vez seleccionado los fondos a reportar como vacíos, pulsamos el botón enviar:




Una vez finalizada la inicialización del envío de los reportes vacíos de lotes, nos mostrará la siguiente pantalla:

**Mensaje**

 Resultado del proceso de (1) reportes vacíos para fondos

Resumen del proceso:

Reporte 3002#1 Localizador[ae03d92d-9029-4907-9d76-5cec45b0f360] con (6) pizarras se ha procesado y agregado a la tarea de envío de fondos

 Ocultar detalles

Aceptar

Podremos visualizar el progreso del envío, desde el menú de consulta de reportes:



SHCP SECRETARÍA DE HACIENDA Y CRÉDITO PÚBLICO | CNBV COMISIÓN NACIONAL BANCARIA Y DE VALORES

Buscar por reporte:  **Buscar**

Filtrar por reporte:

- 070999-OPERADORA DE FONDOS DE INVERSIÓN
- Conectividad SITI-SERVICIOS#1 (Vig)
- R01 A-0111 Catálogo mínimo (CO-6)
- R01 A-0111 Catálogo mínimo (CO-6)
- R01 A-0111 Catálogo mínimo (CO-6)
- R03 B-0321 Desglose de valores ad
- R03 B-0321 Desglose de valores ad
- R03 B-0322 Préstamo de valores (C
- R03 B-0322 Préstamo de valores (C
- R03 B-0323 Operaciones con instru

Localizador:  Indique si desea ver los últimos reportes generados o filtre por fecha:

Estado:  Últimos:  reportes generados

Desde:  Hasta:  **Buscar** **Limpiar**

Resultados 1

Localizador	Nombre	Reporte	Estado	Etapas actual	Fecha de ejecución
ae03d92d-9029-4967...	00_2018_332_070999_3002v1_Lotes...	R03 B-0321 Desglose d...	EN ESPERA DE RESPU...		29/11/2018 14:42:58

Cuando el estado del envío sea “presentado”, podremos visualizar los acuses de Integrado:

SHCP SECRETARÍA DE HACIENDA Y CRÉDITO PÚBLICO | CNBV COMISIÓN NACIONAL BANCARIA Y DE VALORES

Buscar por reporte:  **Buscar**

Filtrar por reporte:

- 070999-OPERADORA DE FONDOS DE INVERSIÓN
- Conectividad SITI-SERVICIOS#1 (Vig)
- R01 A-0111 Catálogo mínimo (CO-6)
- R01 A-0111 Catálogo mínimo (CO-6)
- R01 A-0111 Catálogo mínimo (CO-6)
- R03 B-0321 Desglose de valores ad
- R03 B-0321 Desglose de valores ad
- R03 B-0322 Préstamo de valores (C
- R03 B-0322 Préstamo de valores (C
- R03 B-0323 Operaciones con instru

Localizador:  Indique si desea ver los últimos reportes generados o filtre por fecha:

Estado:  Últimos:  reportes generados

Desde:  Hasta:  **Buscar** **Limpiar**

Resultados 1

Localizador	Nombre	Reporte	Estado	Etapas actual	Fecha de ejecución
ae03d92d-9029-4967...	00_2018_332_070999_3002v1_Lotes...	R03 B-0321 Desglose d...	✓		29/11/2018 14:42:58



## Envío manual


Desde esta pantalla se permite al usuario enviar un reporte a la CNBV que no esté situado en una de las carpetas de intercambio automático.



En la parte superior de esta área se encuentra el formulario de envío, desde el que se selecciona el archivo a enviar y los datos asociados al mismo.

El formulario de los envíos está formado por los siguientes campos obligatorios:

- **Archivo a enviar:** selección del archivo que es el reporte a enviar a la CNBV. Se acompaña de un botón llamado “Archivo” para seleccionarlo en el sistema de archivos.
  - **Año:** campo de texto para indicar el año al que pertenecen los datos del reporte a enviar.
  - **Institución:** lista desplegable para seleccionar la institución del reporte a enviar.
  - **Reporte:** lista desplegable para seleccionar el formato del reporte a enviar.
- Los Reportes a elegir son los disponibles para la entidad previamente seleccionada, ya sea que se elija por medio de la lista desplegable o desde el árbol de navegación, esta última opción llena automáticamente los criterios Institución, Reporte y Periodo.



- **Periodo:** texto informativo que indica el tipo de periodo asociado al formato seleccionado. Dependiendo del periodo se requerirá al usuario que especifique el/los datos necesarios. Por ejemplo, para el periodo Diario se mostrarán dos cajas de texto para informar el día y el mes al que se refiere el reporte.

Junto al formulario de envío se dispone de un botón “Enviar” que inicia el proceso de envío. Al hacer clic en el botón, se muestra un **monitor de la evolución del envío**, compuesto por el resumen del



envío y una tabla de etapas. El resumen del envío y la tabla de etapas tienen la misma estructura que se describe en el **Detalle de un reporte** accesible desde la Consulta de reportes.

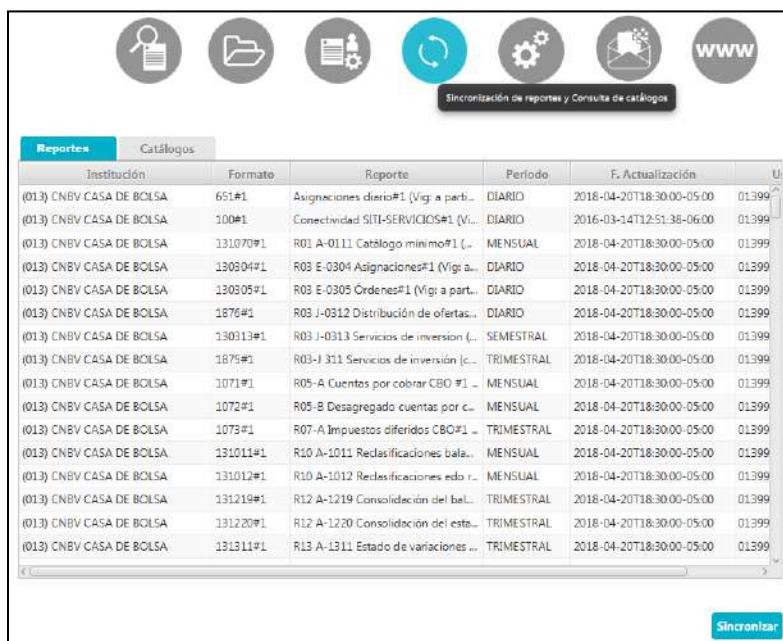
## SINCRONIZACIÓN DE REPORTES Y CONSULTA DE CATÁLOGOS

Se accede a la sincronización de Reportes y Consulta de catálogos seleccionando en el Menú principal el elemento "Sincronización de Reportes y Consulta de catálogos".



Desde esta pantalla se permite al usuario consultar los reportes disponibles que la entidad puede enviar a la CNBV, así como los catálogos disponibles para dichos reportes; estas consultas se observan en las 2 secciones de este módulo, las cuales son:

- Reportes
- Catálogos



The screenshot shows a web interface with a top navigation bar containing icons for various functions. The main content area is divided into two tabs: "Reportes" (selected) and "Catálogos". Below the tabs is a table with the following columns: Institución, Formato, Reporte, Período, F. Actualización, and U. The table lists various reports from CNBV Casa de Bolsa, including Asignaciones diario, Conectividad SITI-SERVICIOS, Catálogo mínimo, Asignaciones, Órdenes, Distribución de ofertas, Servicios de inversión, Cuentas por cobrar, Desagregado cuentas por cobrar, Impuestos diferidos, Reclasificaciones balance, Reclasificaciones estado, Consolidación del balance, Consolidación del estado, and Estado de variaciones.

Institución	Formato	Reporte	Período	F. Actualización	U.
(013) CNBV CASA DE BOLSA	651#1	Asignaciones diario#1 (Vig. a parti...	DIARIO	2018-04-20T18:30:00-05:00	01399
(013) CNBV CASA DE BOLSA	100#1	Conectividad SITI-SERVICIOS#1 (Vi...	DIARIO	2016-03-14T12:51:38-06:00	01399
(013) CNBV CASA DE BOLSA	131070#1	R01 A-0111 Catálogo mínimo#1 (...)	MESESUAL	2018-04-20T18:30:00-05:00	01399
(013) CNBV CASA DE BOLSA	130304#1	R03 E-0304 Asignaciones#1 (Vig. a...	DIARIO	2018-04-20T18:30:00-05:00	01399
(013) CNBV CASA DE BOLSA	130305#1	R03 E-0305 Órdenes#1 (Vig. a parti...	DIARIO	2018-04-20T18:30:00-05:00	01399
(013) CNBV CASA DE BOLSA	1876#1	R03 J-0312 Distribución de ofertas...	DIARIO	2018-04-20T18:30:00-05:00	01399
(013) CNBV CASA DE BOLSA	130313#1	R03 J-0313 Servicios de inversión (...)	SEMESTRAL	2018-04-20T18:30:00-05:00	01399
(013) CNBV CASA DE BOLSA	1875#1	R03 J-311 Servicios de inversión (...)	TRIMESTRAL	2018-04-20T18:30:00-05:00	01399
(013) CNBV CASA DE BOLSA	1071#1	R05 A Cuentas por cobrar CBO #1 (...)	MESESUAL	2018-04-20T18:30:00-05:00	01399
(013) CNBV CASA DE BOLSA	1072#1	R05 B Desagregado cuentas por cobrar	MESESUAL	2018-04-20T18:30:00-05:00	01399
(013) CNBV CASA DE BOLSA	1073#1	R07 A Impuestos diferidos CBO#1 (...)	TRIMESTRAL	2018-04-20T18:30:00-05:00	01399
(013) CNBV CASA DE BOLSA	131011#1	R10 A-1011 Reclasificaciones balance	MESESUAL	2018-04-20T18:30:00-05:00	01399
(013) CNBV CASA DE BOLSA	131012#1	R10 A-1012 Reclasificaciones estado	MESESUAL	2018-04-20T18:30:00-05:00	01399
(013) CNBV CASA DE BOLSA	131219#1	R12 A-1219 Consolidación del balance	TRIMESTRAL	2018-04-20T18:30:00-05:00	01399
(013) CNBV CASA DE BOLSA	131220#1	R12 A-1220 Consolidación del estado	TRIMESTRAL	2018-04-20T18:30:00-05:00	01399
(013) CNBV CASA DE BOLSA	131311#1	R13 A-1311 Estado de variaciones	TRIMESTRAL	2018-04-20T18:30:00-05:00	01399

## Reportes

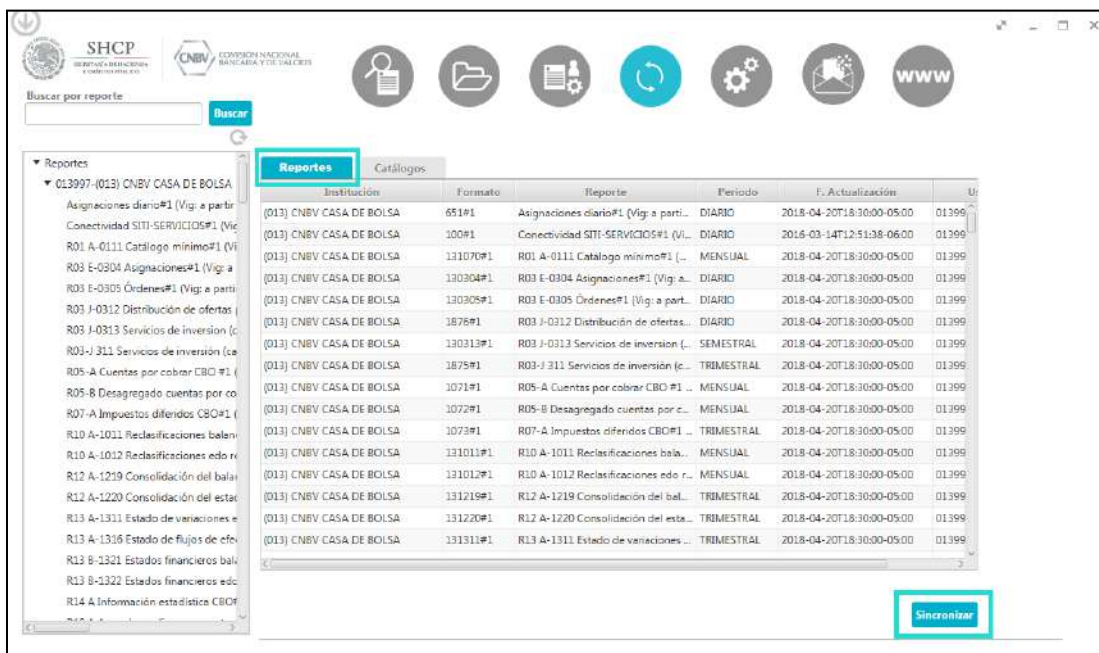




La tabla de Reportes de la entidad se compone de las siguientes columnas:

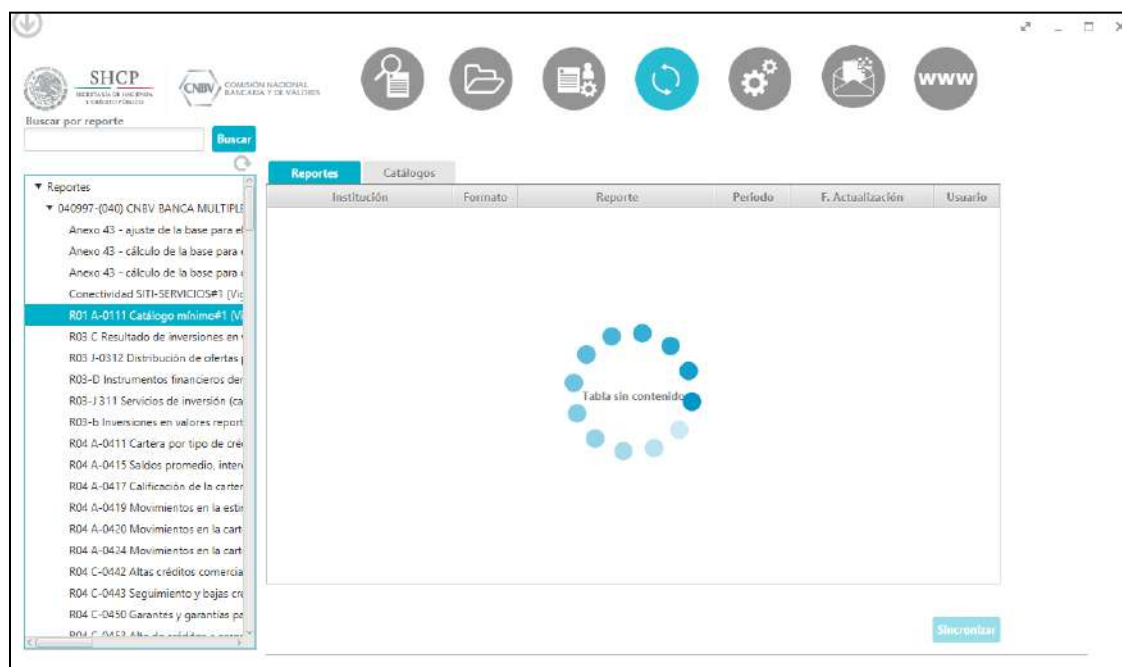
- **Institución:** el código y el nombre de la institución a la que pertenece el formato.
- **Formato:** el código del formato.
- **Reporte:** la descripción del formato.
- **Periodo:** el tipo de periodo al que se refiere el formato. Por ejemplo, Diario.
- **Fecha de actualización:** fecha de la versión del formato en la entidad.
- **Usuario:** indica el usuario que tiene asignado el reporte de la entidad.

En la parte inferior de esta pantalla se pone a disposición del usuario un botón para Sincronizar los Reportes de la entidad con los del catálogo de la CNBV. Al pulsar este botón, se actualizará la versión de los Reportes que estén anticuados, se añadirán nuevos Reportes si es el caso y mostrará en gris los Reportes que hayan sido descatalogados.

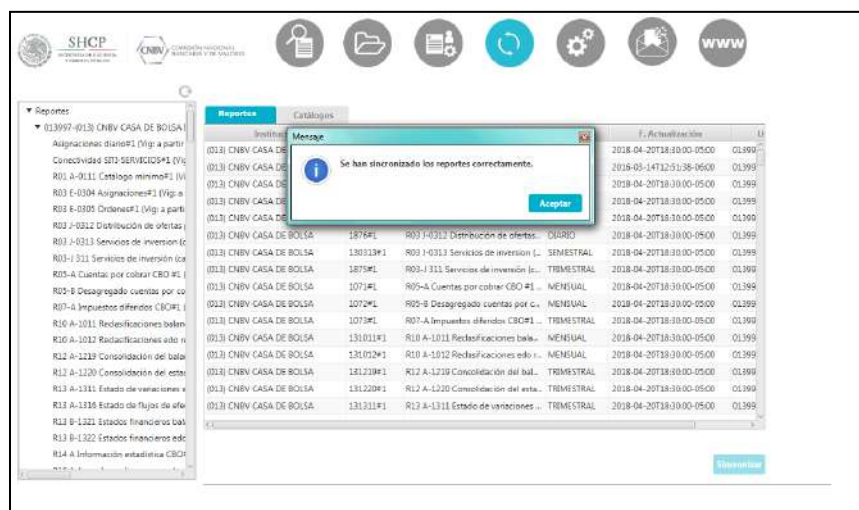


Institución	Formato	Reporte	Periodo	F. Actualización	U
(013) CNBV CASA DE BOLSA	651#1	Asignaciones diario#1 (Vig. a parti...	DIARIO	2018-04-20T18:30:00-05:00	01399
(013) CNBV CASA DE BOLSA	100#1	Conectividad SITI-SERVICIOS#1 (Vig...	DIARIO	2016-03-14T12:51:38-06:00	01399
(013) CNBV CASA DE BOLSA	131070#1	R01 A-0111 Catálogo mínimo#1 (Vig...	MENSUAL	2018-04-20T18:30:00-05:00	01399
(013) CNBV CASA DE BOLSA	130304#1	R03 E-0304 Asignaciones#1 (Vig. a...	DIARIO	2018-04-20T18:30:00-05:00	01399
(013) CNBV CASA DE BOLSA	130305#1	R03 E-0305 Órdenes#1 (Vig. a parti...	DIARIO	2018-04-20T18:30:00-05:00	01399
(013) CNBV CASA DE BOLSA	1878#1	R03 J-0312 Distribución de ofertas...	DIARIO	2018-04-20T18:30:00-05:00	01399
(013) CNBV CASA DE BOLSA	130313#1	R03 J-0313 Servicios de inversión (c...	SEMESTRAL	2018-04-20T18:30:00-05:00	01399
(013) CNBV CASA DE BOLSA	1875#1	R03 J-311 Servicios de inversión (c...	TRIMESTRAL	2018-04-20T18:30:00-05:00	01399
(013) CNBV CASA DE BOLSA	1071#1	R05-A Cuentas por cobrar CBO #1 (...	MENSUAL	2018-04-20T18:30:00-05:00	01399
(013) CNBV CASA DE BOLSA	1072#1	R05-B Desagregado cuentas por c...	MENSUAL	2018-04-20T18:30:00-05:00	01399
(013) CNBV CASA DE BOLSA	1073#1	R07-A Impuestos diferidos CBO#1 (...	TRIMESTRAL	2018-04-20T18:30:00-05:00	01399
(013) CNBV CASA DE BOLSA	131011#1	R10 A-1011 Reclasificaciones bal...	MENSUAL	2018-04-20T18:30:00-05:00	01399
(013) CNBV CASA DE BOLSA	131012#1	R10 A-1012 Reclasificaciones edo r...	MENSUAL	2018-04-20T18:30:00-05:00	01399
(013) CNBV CASA DE BOLSA	131219#1	R12 A-1219 Consolidación del bal...	TRIMESTRAL	2018-04-20T18:30:00-05:00	01399
(013) CNBV CASA DE BOLSA	131220#1	R12 A-1220 Consolidación del este...	TRIMESTRAL	2018-04-20T18:30:00-05:00	01399
(013) CNBV CASA DE BOLSA	131311#1	R13 A-1311 Estado de variaciones...	TRIMESTRAL	2018-04-20T18:30:00-05:00	01399

Mientras se realice la sincronización, el botón de sincronizar quedará bloqueado y se observará el icono de cargar como se observa en la siguiente imagen.



Al finalizar la sincronización, se mostrará el siguiente mensaje y para cerrarlo, pulsar el botón de “Aceptar”.



## Catálogos

La sección de Catálogos contiene los catálogos existentes de los reportes asignados a la entidad, los cuales se podrán consultar y descargar para el correcto llenado de los Reportes Regulatorios.







Reportes

Catálogos

013997-(013) CNBV CASA DE BOLSA

▶ [Mensuales] Reportes regulatorios contables (anteriores a enero 2016)

▶ [SITI-SERVICIOS] Resumen envíos

▶ [SITI-SERVICIOS] Conectividad

▶ [Trimestrales] Reportes regulatorios contables

▶ [Trimestrales] Reportes regulatorios información operativa

▶ [Mensuales] Reportes regulatorios contables

▶ [Mensuales] Reportes regulatorios información operativa

▶ Bursátil

▶ Reportes regulatorios cartera de crédito

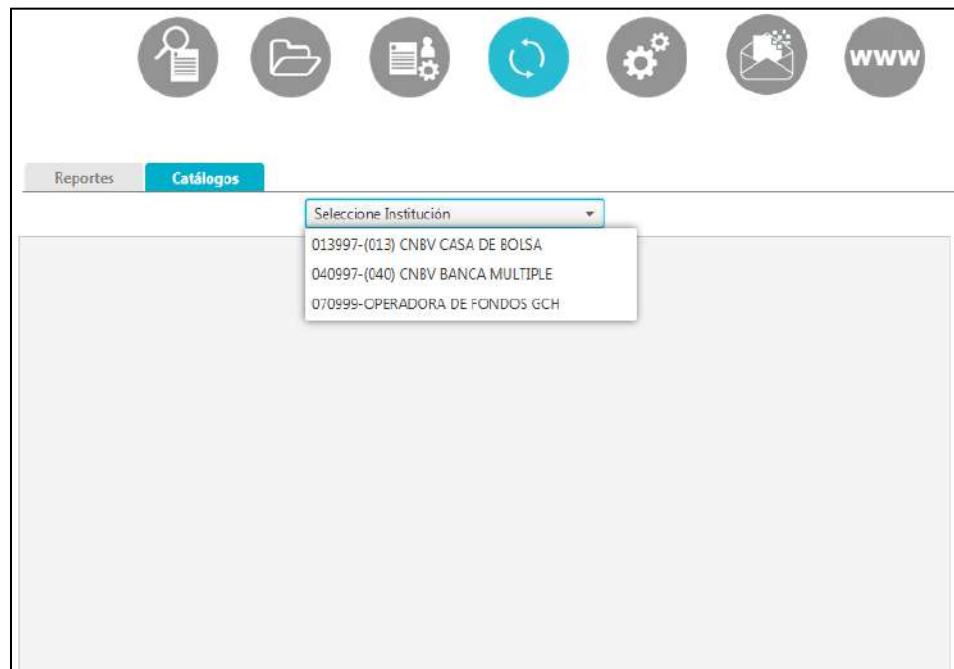
▶ Reportes regulatorios contables

▶ Reportes regulatorios información operativa (anteriores a enero 2016)

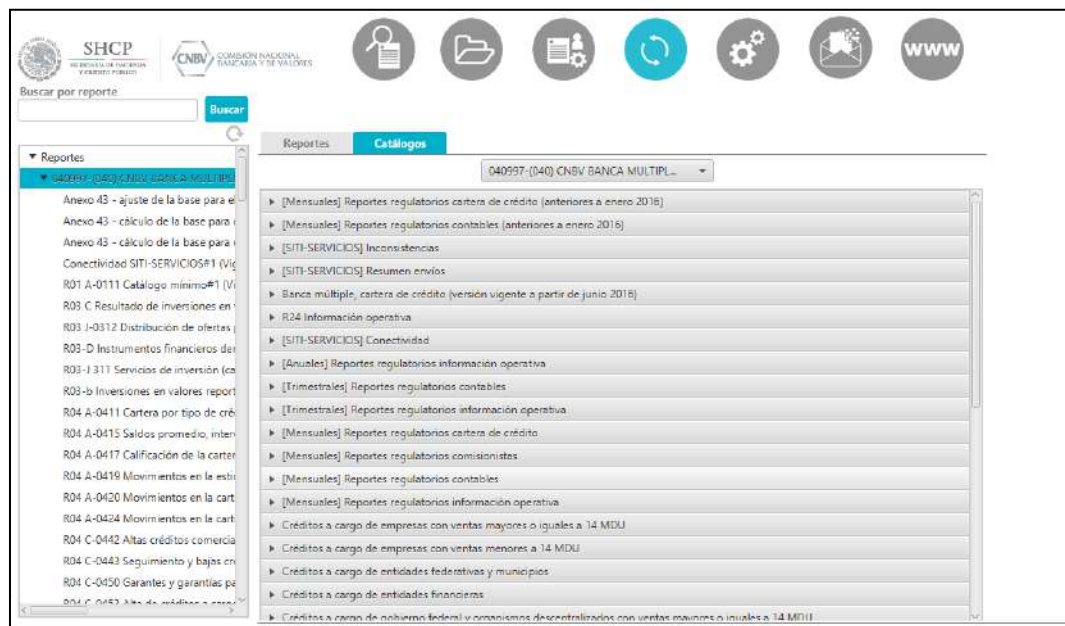
▶ Reportes regulatorios servicios de inversión

Esta sección contiene una lista desplegable, en la cual se debe seleccionar la entidad de quien se desean visualizar los catálogos.



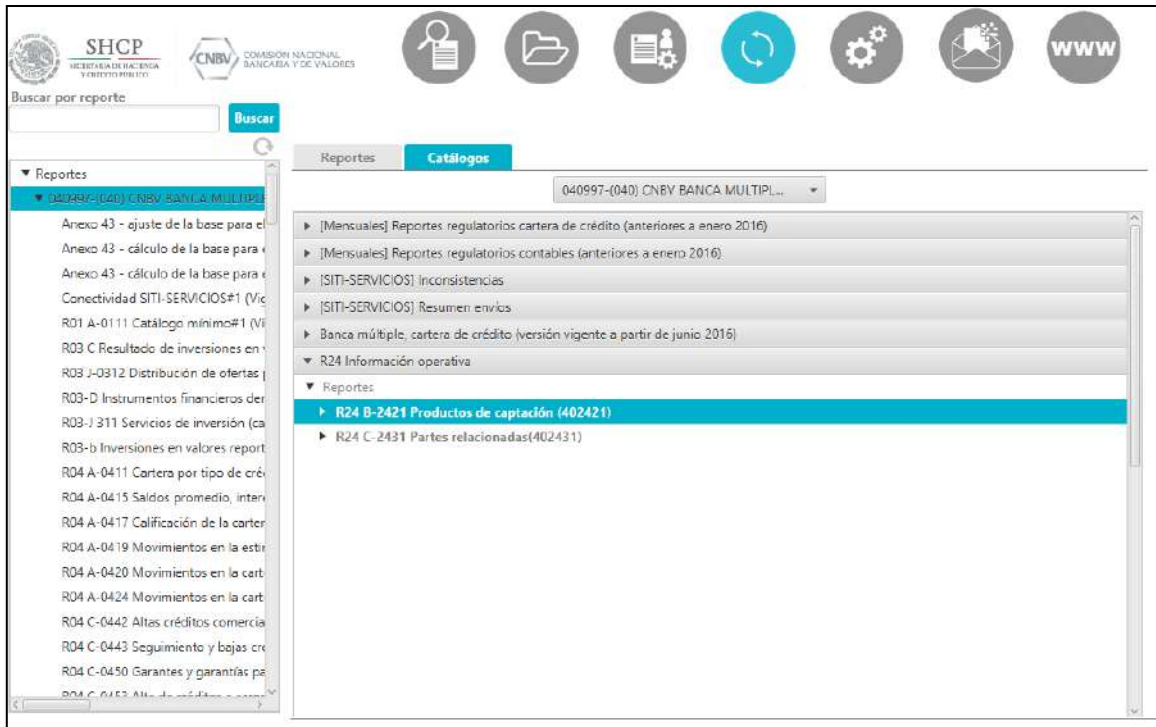


Una vez seleccionada la entidad, se podrán visualizar las “categorías” de catálogos para los reportes asignados a esta, de las cuales se elegirá la correspondiente al reporte del catálogo que se desee consultar.





Habiendo elegido la “categoría”, se desplegarán los reportes pertenecientes a esta, seleccionar el reporte del catálogo a consultar.



Posteriormente, seleccionar la versión de catálogos:





SHCP SECRETARÍA DE HACIENDA Y CRÉDITO PÚBLICO CNBV COMISIÓN NACIONAL BANCARIA Y DE VALORES

Buscar por reporte

Reportes Catálogos

040997-(040) CNBV BANCA MULTIPL...

- ▼ Reportes
  - ▼ 040997-(040) CNBV BANCA MULTIPL...
  - Anexo 43 - ajuste de la base para el
  - Anexo 43 - cálculo de la base para el
  - Anexo 43 - cálculo de la base para el
  - Conectividad SITI-SERVICIOS#1 (Vic
  - R01 A-0111 Catálogo mínimo#1 (Vic
  - R03 C Resultado de inversiones en v
  - R03 J-0312 Distribución de ofertas p
  - R03-D Instrumentos financieros der
  - R03-J-311 Servicios de inversión (co
  - R03-b Inversiones en valores report
  - R04 A-0411 Cartera por tipo de cré
  - R04 A-0415 Saldos promedio, inter
  - R04 A-0417 Calificación de la carter
  - R04 A-0419 Movimientos en la ester
  - R04 A-0420 Movimientos en la cart
  - R04 A-0424 Movimientos en la cart
  - R04 C-0442 Altas créditos comercia
  - R04 C-0443 Seguimiento y bajas cr
  - R04 C-0450 Garantes y garantías pe
  - R04 C-0452 Alta de créditos a cre

- [Mensuales] Reportes regulatorios cartera de crédito (anteriores a enero 2016)
- [Mensuales] Reportes regulatorios contables (anteriores a enero 2016)
- [SITI-SERVICIOS] Inconsistencias
- [SITI-SERVICIOS] Resumen envíos
- Banca múltiple, cartera de crédito (versión vigente a partir de junio 2016)
- R24 Información operativa
- ▼ Reportes
  - ▼ R24 B-2421 Productos de captación (402421)
    - Version 1. Aplica a partir de Junio de 2016
  - R24 C-2431 Partes relacionadas(402431)





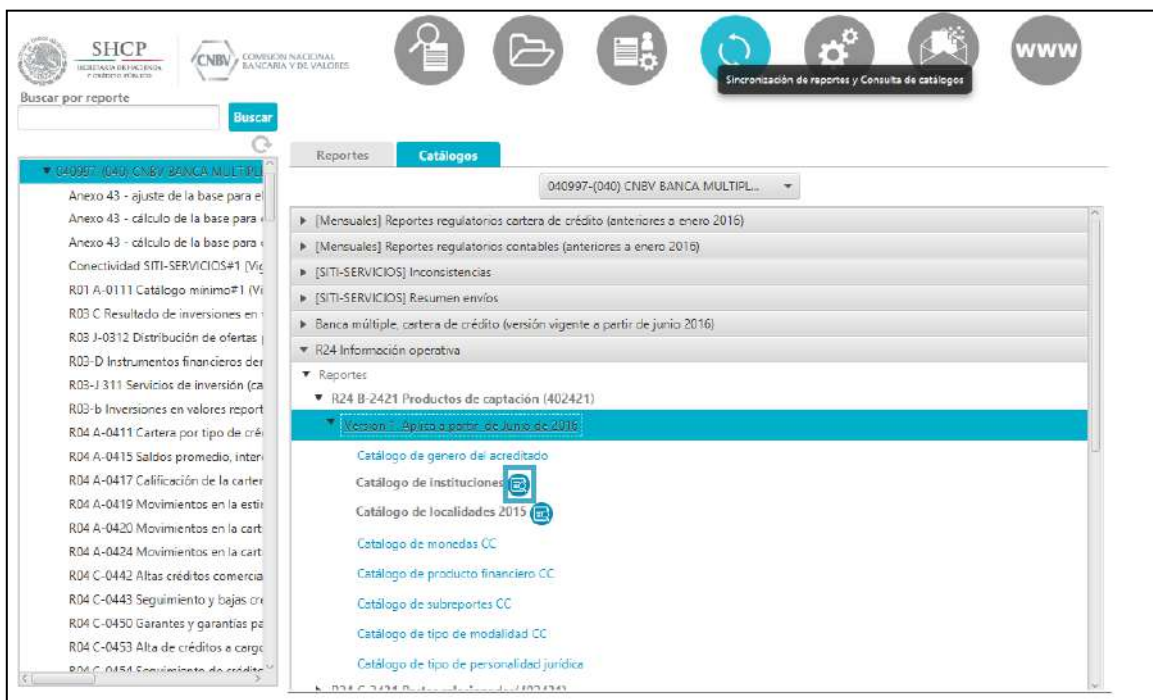
Mientras se encuentre cargando la información del catálogo seleccionado, se mostrará el icono de carga como en la siguiente imagen:



Se desplegarán la lista de catálogos aplicables, de la cual debe seleccionar el deseado pulsando el icono azul junto al catálogo:








Se abrirá la ventana de Consulta de catálogos, donde se podrá visualizar una muestra del catálogo seleccionado y en la parte superior derecha se encontrará el botón “Descargar catálogo”





**Consulta de catálogos**

Catálogo de instituciones

**¡Atención!:** Los datos desplegados son una muestra del catálogo, para consultar los detalles completos favor de descargar el archivo

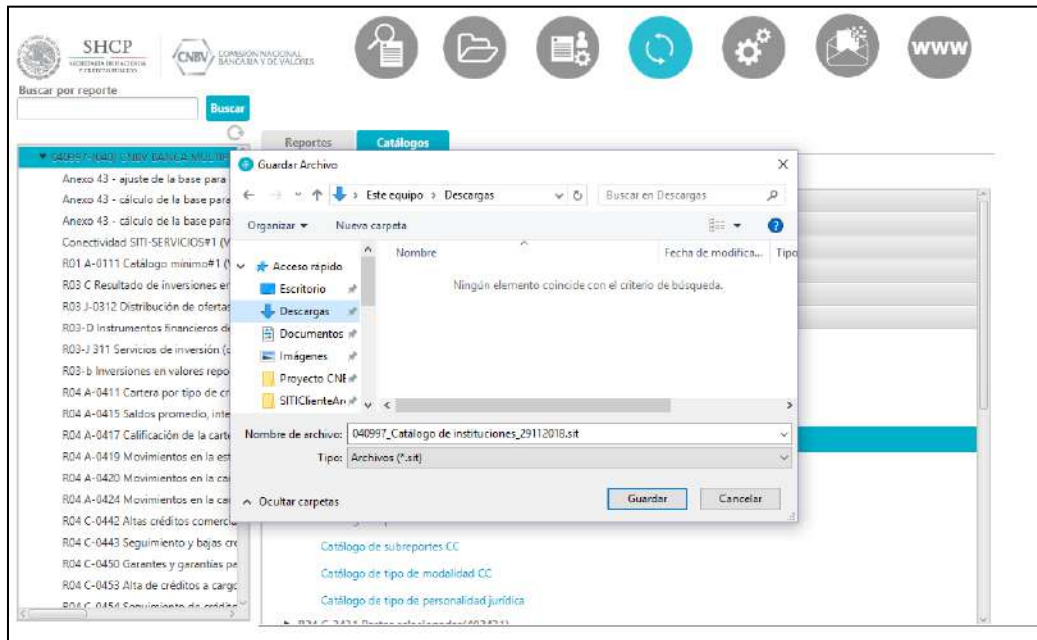
[Descargar catálogo](#)

Clave	Descripción
004554	AFORE BANCOMER
004556	IXE AFORE
004558	AFORE ACTINVER
004560	IXE AFORE
004562	AFORE INVERCAP
004564	MERLIFE AFORE
004566	AFORE AFIRME BAJIO
004568	AFORE COPPEL
004570	AFORE DE LA GENTE
004572	AFORE AHORRA AHORA
004574	SCOTIA AFORE
004576	AFORE ARGOS
004578	PENSIONISSSTE AFORE
005999	CNBV
007001	ALMACENADORA ACCEL
007002	ALMACENADORA GOMEZ

Total:1000

[Volver](#)

Al pulsar el botón “Descargar catálogo” nos abre una ventana donde se seleccionará la ruta deseada para el catálogo. Una vez seleccionada la ruta, pulsar guardar.



Iniciará la descarga y al finalizar mostrará el siguiente mensaje el cual para cerrar se debe pulsa el botón Aceptar:





Existen catálogos que cuentan con diferentes versiones, es necesario validar cual le corresponde de acuerdo al periodo del archivo a reportar.



## CONFIGURACIÓN DEL SISTEMA

Se accede a la Configuración del sistema seleccionando en el Menú principal el elemento Configuración del sistema.



La Configuración del sistema está dividida en tres pestañas que son:

- General.
- Sincronización de Reportes.
- Alertas.

### Configuración General



La **Configuración General** es la pestaña que se muestra por defecto y contiene los parámetros generales de configuración de la aplicación.

Los parámetros de la Configuración General son los siguientes:

- **Código de instalación:** es el código de instalación que corresponde a la Entidad Regulada. Es un parámetro asignado no modificable.
- **Desactivar validación de reportes:** es una casilla de verificación, que si está activa indica que no se realizan validaciones de formato de los reportes enviados por SITI Servicios Cliente. Por defecto se encuentra configurado de esta manera.
- **Nota:** Para realizar la validación sintáctica es necesario que la casilla de verificación no esté activa.
- **Frecuencia de recogida de nuevos reportes:** campo de texto para indicar la frecuencia en minutos con que se comprueba en las carpetas de intercambio la presencia de archivos para ser enviados a la CNBV.
- **Número de reintentos:** campo de texto para indicar el número de reintentos de envío que realizará SITI Servicios Cliente en caso de no poder realizar el envío por intermitencia en la red, desconexión, etc.
- **Intervalo entre reintentos:** campo de texto que indica los minutos que deben transcurrir entre cada reintento de envío de un reporte a la CNBV.
- **Periodo de permanencia:** campo de texto que indica el número de meses que se desea mantener en la instalación SITI Servicios Cliente la información del módulo "Consulta de reportes", dicha información es referente a los intentos y/o envíos que ha realizado.

Es necesario pulsar el botón "Guardar" situado en la parte inferior de la pantalla, para que la aplicación almacene y utilice los cambios realizados en la configuración general.

## Configuración de reportes





Al pulsar en la pestaña “Sincronización de Reportes”, desde la pantalla de Configuración del Sistema, se muestra la **Configuración de Reportes**.

Desde esta pantalla se puede consultar el servicio web que la CNBV publica para la sincronización de Reportes.

Este valor es fijo, por lo que no debe ser modificado.



Los parámetros de la Configuración de Reportes son los siguientes:

- **Servicio Web CNBV:** URL del servicio web que publica la CNBV para realizar la sincronización de los Reportes desde las instalaciones de las Entidades Reguladas.

**<https://sitiserviciosws.cnbv.gob.mx/CNBVIntegrationScheduler/Format/format.wsdl>**

**Nota:** si la máquina en donde realiza la instalación pertenece a un dominio (interno o externo) de la Entidad, favor de considerar el otorgamiento de permisos de descarga a la URL del servicio web

- **Frecuencia de actualización del listado de reportes (días):** es un campo de texto para indicar los días que transcurren para realizar la actualización del listado de reportes.
- **Hora de actualización del listado de reportes (HH:mm:ss):** es un campo de texto que indica la hora en que se realizan las actualizaciones automáticas del listado de reportes, está relacionado con la “frecuencia de actualización del listado de reportes (días)”. La hora debe respetar el patrón HH:mm:ss.  
Dónde: **HH** son las horas, **mm** son los minutos y **ss** son los segundos.

## Configuración de alertas

En este módulo se puede activar y modificar la configuración de alertas, que son notificaciones vía correo electrónico que en caso de configurarse se enviarán cuando se agoten los intentos de envío y cuando en SITI Servicios Cliente se reciba de la CNBV el archivo de detalle de errores en el rechazo de un reporte.



Los parámetros de la Configuración de Alertas son los siguientes:

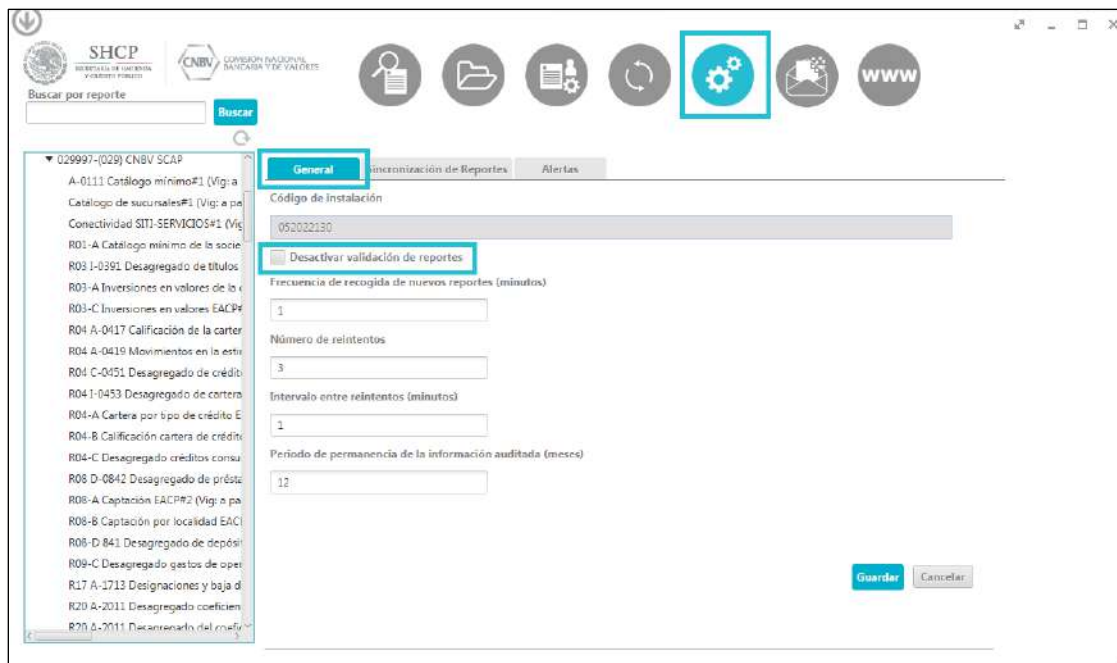
- **Activar Servicio de Alertas:** es una casilla de verificación, que si está marcada se enviarán las alertas a las cuentas configuradas.
- **Cuentas de correo que reciben alertas (separadas por ;):** es un campo de texto para indicar el o los correos electrónicos a donde se desea se envíen las alertas de SITI Servicios Cliente. Si desea agregar más de un correo electrónico los puede separar por medio de punto y coma (;).
- **Dirección del servidor de correo:** es un campo de texto que indica la dirección del servidor de correo que desea utilizar para el envío de correos electrónicos.
- **Puerto de escucha del servidor de correo:** se refiere al puerto que está definido para el servicio de correo electrónico.
- **Cuenta de correo que envía las alertas:** cuenta de usuario de la cual llegará el correo de alerta, es decir, el remitente relacionado con el servidor de correo.
- **Password:** contraseña de la cuenta de correo de la cual llegará el correo de alerta.

Es necesario pulsar el **botón Guardar** situado en la parte inferior de la pantalla, para que la aplicación almacene y utilice los cambios realizados en la configuración de alertas.

### **ACTIVAR VALIDACIÓN SINTÁCTICA EN SITI SERVICIOS CLIENTE PARA ENVÍOS AUTOMÁTICOS**

Para realizar la validación sintáctica en SITI Servicios Cliente en envíos automáticos es necesario que tanto la validación de reportes en el menú "Configuración del sistema", en la pestaña General esté configurada y la carpeta del reporte esté activa la validación sintáctica del reporte, si no se cumple con estas dos condiciones la validación sintáctica no se llevará a cabo en SITI Servicios Cliente. A continuación se muestran los dos pasos para activar la validación sintáctica en SITI Servicios Cliente en envíos automáticos:

**Paso 1.** La validación sintáctica General deberá estar configurada de la siguiente manera:



Hacer clic sobre el botón Guardar.

**Paso 2.** Validación sintáctica en cada carpeta deberá estar configurada de la siguiente manera:



SHCP SECRETARÍA DE HACIENDA Y CRÉDITO PÚBLICO CNBV COMISIÓN NACIONAL BANCARIA Y DE VALORES

Buscar por reporte:  **Buscar**

Proveedores de precio 24 horas#4  
Proveedores de precio 24 hrs (fond  
Proveedores de precio curva#2 (Vig  
Proveedores de precio mismo día#  
R03 E-0301 Información de alertas  
R03 E-0302 Información de operaci  
R03 E-0303 Información acumulada  
R70-A 7001 Información requierda

▼ 029997-(029) CNBV SCAP

A-0111 Catálogo mínimo#1 (Vig: a p...

▼ Catálogo de sucursales#1 (Vig: a p...

▼ Conectividad SITI-SERVICIOS#1 (Vig: a p...

R01-A Catálogo mínimo de la socie

R03 I-0391 Desagregado de títulos

R03-A Inversiones en valores de le

R03-C Inversiones en valores EACP

R04 A-0417 Calificación de la Carter

R04 A-0419 Movimientos en la esti

R04 C-0451 Desagregado de crédito

R04 I-0453 Desagregado de cartera

R04-A Cartera por tipo de crédito E

Nombre:

Ruta:  **Directorio**

Descripción:

Institución:  Reporte:

☒ Activar validación sintáctica del reporte

**Guardar** **Cancelar**

Cuando la validación sintáctica General no se ha activado, se mostrará el siguiente mensaje:

SHCP SECRETARÍA DE HACIENDA Y CRÉDITO PÚBLICO CNBV COMISIÓN NACIONAL BANCARIA Y DE VALORES

Buscar por reporte:  **Buscar**

A-0111 Catálogo mínimo#1 (Vig: a p...

▼ Catálogo de sucursales#1 (Vig: a p...

▼ Conectividad SITI-SERVICIOS#1 (Vig: a p...

R01-A Catálogo mínimo de la socie

R03 I-0391 Desagregado de títulos

R03-A Inversiones en valores de le

R03-C Inversiones en valores EACP

R04 A-0417 Calificación de la Carter

R04 A-0419 Movimientos en la esti

R04 C-0451 Desagregado de crédito

R04 I-0453 Desagregado de cartera

R04-A Cartera por tipo de crédito E

R04-B Calificación Cartera de crédito

R04-C Desagregado créditos consu

R08 D-0842 Desagregado de preste

R08-A Captación EACP#2 (Vig: a p...

R08-B Captación por localidad EAC

R08-D B41 Desagregado de depós

R09-C Desagregado gastos de oper

▼ R17 A-1713 Designaciones y bajo d

1139#1

Nombre:

Ruta:  **Directorio**

Descripción:

Institución:  Reporte:

☒ Activar validación sintáctica del reporte

**AVISO:** la validación general está desactivada por lo que no se validará el reporte

**Guardar** **Cancelar**





En este caso sólo es necesario configurar la validación sintáctica general como se mostró en el Paso 1.

**Nota:** Por default a partir de la versión 2.0.0 en adelante de SITI Servicios Cliente, la validación Sintáctica estará activa tanto en la validación sintáctica General como en la Validación sintáctica en cada carpeta y en caso de desactivarse, se volverá a activar a los 15 minutos.







## ACTIVAR VALIDACIÓN SINTÁCTICA EN SITI SERVICIOS CLIENTE PARA ENVÍOS MANUALES

Para realizar la validación sintáctica en SITI Servicios Cliente en envíos manuales es necesario que la validación de reportes en el menú “Configuración del sistema”, en la pestaña General esté configurada y en el módulo “Selección y envío de un reporte” la opción “Validación sintáctica del reporte” esté activa cuando se realice el envío. Si no se cumple con estas dos condiciones la validación sintáctica no se llevará a cabo en SITI Servicios Cliente. A continuación se muestran los dos pasos para activar la validación sintáctica en SITI Servicios Cliente en envíos manuales:

**Paso 1.** La validación sintáctica General deberá estar configurada de la siguiente manera:

SHCP SECRETARÍA DE HACIENDA Y CRÉDITO PÚBLICO

CNBV COMISIÓN NACIONAL BANCARIA Y DE VALORES

Buscar por reporte

▼ 029997-0299 CNBV SCAP

- A-0111 Catálogo mínimo#1 (Vigencia)
- Catálogo de sucursales#1 (Vigencia)
- Conectividad SITI-SERVICIOS#1 (Vigencia)
- R01-A Catálogo mínimo de la sociedad
- R03-I-0391 Desagregado de títulos
- R03-A Inversiones en valores de la cartera
- R03-C Inversiones en valores EACPF
- R04-A-0417 Calificación de la cartera
- R04-A-0419 Movimientos en la cartera
- R04-C-0451 Desagregado de crédito
- R04-I-0453 Desagregado de cartera
- R04-A Cartera por tipo de crédito EACPF
- R04-B Calificación cartera de crédito EACPF
- R04-C Desagregado créditos consumo
- R08-D-0842 Desagregado de préstamos
- R08-A Captación EACPF#2 (Vigencia)
- R08-B Captación por localidad EACPF
- R08-D-841 Desagregado de depósitos
- R09-C Desagregado gastos de operación
- R17-A-1713 Designaciones y baja de depósitos
- R20-A-2011 Desagregado coeficiente
- R20-A-2011 Desagregado del coeficiente

**General** Sincronización de Reportes Alertas

Código de instalación  
052002130

☒ Desactivar validación de reportes

Frecuencia de recogida de nuevos reportes (minutos)  
1

Número de reintentos  
3

Intervalo entre reintentos (minutos)  
1

Periodo de permanencia de la información auditada (meses)  
12

Hacer clic sobre el botón Guardar.

**Paso 2.** Validación sintáctica en cada envío deberá estar configurada de la siguiente manera:



SHCP SECRETARÍA DE HACIENDA Y CRÉDITO PÚBLICO CNBV COMISIÓN NACIONAL BANCARIA Y DE VALORES

Buscar por reporte

▼ 029997-(029) CNBV SCAP

- A-0111 Catálogo mínimo#1 (Vig: a
- Catálogo de sucursales#1 (Vig: a
- Conectividad SITI-SERVICIOS#1 (Vig
- R01-A Catálogo mínimo de la socie**
- R03 I-0391 Desagregado de títulos
- R03-A Inversiones en valores de la
- R03-C Inversiones en valores EACP
- R04 A-0417 Calificación de la Carter

Archivo a enviar: D:\029997\Catálogo mínimo\2018\_03\_R01\_A.csv

Año: 2018 Institución: 029997-(029) CNBV Reporte: R01-A Catálogo m... Período: Mensual Rango (1-12): 3

☒ Validación sintáctica del reporte

Cuando la validación sintáctica General no se ha activado, se mostrará el siguiente mensaje:

SHCP SECRETARÍA DE HACIENDA Y CRÉDITO PÚBLICO CNBV COMISIÓN NACIONAL BANCARIA Y DE VALORES

Buscar por reporte

▼ R01-A Catálogo mínimo de la socie

- R03 I-0391 Desagregado de títulos
- R03-A Inversiones en valores de la
- R03-C Inversiones en valores EACP
- R04 A-0417 Calificación de la Carter
- R04 A-0419 Movimientos en la este
- R04 C-0451 Desagregado de crédito
- R04 I-0453 Desagregado de Cartera
- R04 A Cartera por tipo de crédito E

Archivo a enviar: D:\029997\Catálogo mínimo\2018\_03\_R01\_A.csv

Año: 2018 Institución: 029997-(029) CNBV Reporte: R01-A Catálogo m... Período: Mensual Rango (1-12): 3

☒ Validación sintáctica del reporte

AVISO: la validación general está desactivada por lo que no se validará el reporte

En este caso sólo es necesario configurar la validación sintáctica general como se mostró en el Paso 1.

## CÓMO FUNCIONA LA VALIDACIÓN SINTÁCTICA EN SITI SERVICIOS CLIENTE

Una vez configurada la validación sintáctica correctamente, los reportes con la validación sintáctica activa, se mostrará una etapa adicional previo al envío del reporte a la CNBV, donde se evaluará si el reporte es correcto en formato. De ser correcto y aprobar la validación sintáctica, se procederá con la etapa de ENTREGA. El comportamiento de la validación es el mismo para los envíos automáticos como para los envíos manuales.

Las etapas en el detalle se verán de la siguiente manera:





Detalle del reporte

Localizador	Nombre	Reporte	Estado	Etapas actuales
963813ea-8c0d-4ca7-b611-5c3d4adb8576	D:\Prueba\07003307\3006\20...	R03 B-0323 Operaciones con ...		

Institución	Tamaño	Fecha de creación	Fecha de ejecución	Período
OPERADORA ACTINVER S.A. DE C.V., SOCIEDAD OPERADORA...	1 KB	09/05/2018 12:47:46	09/05/2018 12:47:46	06/04/2018

Etapas	Estado Etapas	Fecha de finalización	Tiempo de ejecución
▼ VALIDACIÓN Versión = 2018-04-04T12:10:00-05:00 Esquema = C:\SITI-SERVICIOS-CLIENTE\data\formatos\3006_1_201... Resultado = El informe se ha validado correctamente	EXITO	09/05/2018 12:47:47	00 s 516 ms
▼ ENTREGA Conexión CNBV = CNBV-CANAL3 Id Transmisión = E5AF334437839258 Resultado intento 12:47:49 = Transmisión completada	EXITO	09/05/2018 12:47:49	02 s 140 ms
▼ EN ESPERA DE RESPUESTA 📄 Archivo de respuesta=07003307_06-04-2018_3006_1_09-05-20...	EXITO	09/05/2018 12:58:26	00 s 725 ms

Volver

**Nota:** Los reportes que se envían vacíos no se validan sintácticamente.

Si se ha encontrado un error de formato en el reporte que está enviando a la CNBV, este no se enviará y se mostrará la etapa en detalle del reporte de la siguiente manera:





**Detalle del reporte**

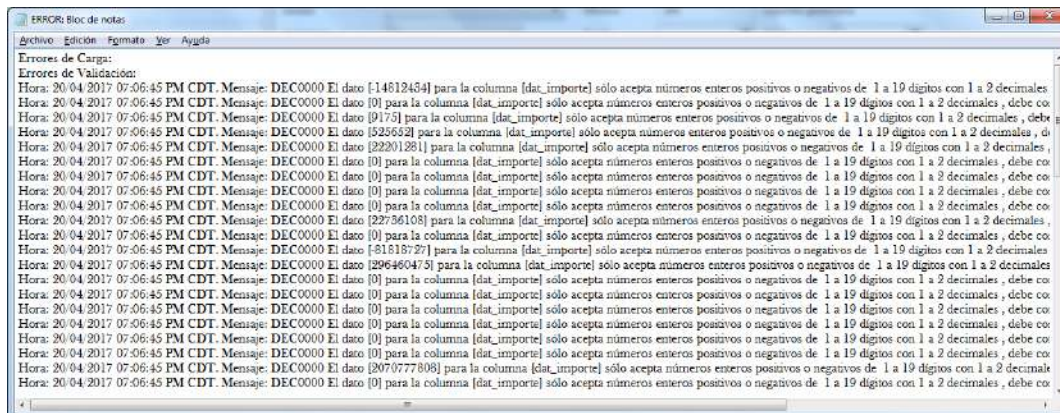
Localizador	Nombre	Reporte	Estado	Etapas actual
75f6dd39-f235-44bd-963e-b703685e459f	D:\Prueba\07003307\3002\20...	R03 B-0321 Descloze de valor...	<span style="color: red;">✖</span>	VALIDACIÓN

Institución	Tamaño	Fecha de creación	Fecha de ejecución	Periodo
OPERADORA ACTINVER, S.A. DE C.V. SOCIEDAD OPERADORA...	994 Bytes	09/05/2018 18:32:43	09/05/2018 18:32:43	08/05/2018

Etapas	Estado Etapas	Fecha de finalización	Tiempo de ejecución
<b>VALIDACIÓN</b> Versión = 2018-04-04T12:10:00-05:00 Esquema = C:\SITI-SERVICIOS-CLIENTE\dat\formatos\3002_1_201... Resultado = El informe no es válido Informe de errores=75f6dd39-f235-44bd-963e-b703685e459f.zip	ERROR	09/05/2018 18:32:44	00 s 969 ms

[Volver](#)

En este caso SITI Servicios Cliente generará dos archivos de texto almacenados en un archivo zip, el archivo llamado “BITACORA” contiene la etapa en la que se encontró el error sintáctico. El archivo “ERROR” muestra el listado de los errores encontrados.



**Nota:** Se mostrarán los primeros cien errores encontrados, lo cual no quiere decir que sean los únicos.

En el ejemplo antes mencionado deberá corregir los errores de formato señalados en el archivo “.txt” y colocar el archivo corregido nuevamente







en la carpeta de intercambio correspondiente para que sea validado sintácticamente, de tal forma que valide nuevamente si existen más errores.

**Nota:** el reporte se enviará a la CNBV hasta la etapa VALIDACIÓN quede aprobada satisfactoriamente, es decir, que el reporte no tenga errores de formato.

## CONSULTA DE AVISOS Y MENSAJES

Seleccione el menú de “Consulta de Avisos y Mensajes”



Desde esta pantalla se puede visualizar los Avisos y Mensajes que corresponden a las instituciones asignadas a su instalación y este apartado está dividido en 3 secciones, las cuales son:

- Atento aviso
- Avisos
- Mensajes







En el ejemplo mostrado, la instalación tiene 4 instituciones asignadas, al seleccionar de la lista desplegable la entidad “070997” únicamente mostrará los avisos y mensajes correspondientes a dicha institución.

SHCP SECRETARÍA DE HACIENDA Y CRÉDITO PÚBLICO CNBV COMISIÓN NACIONAL BANCARIA Y DE VALORES

Buscar por reporte:  **Buscar**

Filtrar por reporte:

- Reportes
  - 013997-(013) CNBV CASA DE BOLSA IN...
  - 029997-(029) CNBV SCAP INDRA
  - 040997-(040) CNBV BANCA MULTIPLE T...
  - 070997-(070) CNBV OPERADORA SITI-S...

Institución: 070997-(070) CNBV OPERADORA SITI-SER... **Actualizar**

**Atento aviso:**

Se les comunica que los reportes con periodicidad diaria deben ser enviados a través de la plataforma SITI-Servicios.

**Avisos** Mensajes

Institución	Descripción
070997-(070) CNBV OPERADORA SITI-SERVICIOS	Mensaje de Difusión SITI-Servicios 2018-01-24
070997-(070) CNBV OPERADORA SITI-SERVICIOS	** SITI Servicios Cliente Manual de actualización a la versión 2.0.2, 2018-01-23 **
070997-(070) CNBV OPERADORA SITI-SERVICIOS	** SITI Servicios Cliente Windows v.2.0.2 (100MB) 2018-01-23 **
070997-(070) CNBV OPERADORA SITI-SERVICIOS	** SITI Servicios Cliente Linux v.2.0.2 (100MB) 2018-01-23 **
070997-(070) CNBV OPERADORA SITI-SERVICIOS	*** SITI Servicios Cliente Windows (58MB) 2018-01-09 Prueba COVAF ***

Total: 5

SHCP SECRETARÍA DE HACIENDA Y CRÉDITO PÚBLICO CNBV COMISIÓN NACIONAL BANCARIA Y DE VALORES

Buscar por reporte:  **Buscar**

Filtrar por reporte:

- Reportes
  - 013997-(013) CNBV CASA DE BOLSA IN...
  - 029997-(029) CNBV SCAP INDRA
  - 040997-(040) CNBV BANCA MULTIPLE T...
  - 070997-(070) CNBV OPERADORA SITI-S...

Institución: 070997-(070) CNBV OPERADORA SITI-SER... **Actualizar**

**Atento aviso:**

Se les comunica que los reportes con periodicidad diaria deben ser enviados a través de la plataforma SITI-Servicios.

**Avisos** **Mensajes**

Institución	De	Asunto	No leídos: 2
			Fecha
070997-(070) CNBV OPERADORA SITI-S...	01999001@local...	Solicitud de borrados y reenvíos de información.	11/04/2018 12:08:40
070997-(070) CNBV OPERADORA SITI-S...	01999001@local...	Actualiz del Instruc de llenado del rep R14B-142...	26/03/2018 10:51:29
070997-(070) CNBV OPERADORA SITI-SER...	01999001@localhost	Aviso a los Soc Oper de Fondos de Inv de renta var y...	28/02/2018 15:28:41
070997-(070) CNBV OPERADORA SITI-SER...	01999001@localhost	Nomenclatura de archivos a importar a través del SITI	01/02/2018 14:35:26

Total: 4





**Nota:** Si la instalación tiene más de una institución, al seleccionar la opción –Todas– se mostrarán todos los avisos y mensajes de todas las instituciones asignadas a la instalación. Si la instalación sólo tiene una única institución, al seleccionar la opción –Todas– se mostrarán todos los avisos y mensajes asignados dicha institución.

Para la actualización de Avisos y Mensajes, esta pantalla cuenta con un botón de actualización, situado en la superior derecha.

The screenshot shows the SITI-Servicios interface. At the top, there are logos for SHCP and CNBV, and a navigation bar with icons for search, reports, settings, and a 'Actualizar' button. Below the navigation bar, there is a search bar and a filter dropdown set to 'Todas'. A yellow alert box states: 'Atento aviso: Se les recuerda que el envío de los reportes R03 E-0304 y R03 E0305 se debe realizar a través de la plataforma SITI-Servicios.' Below the alert, there is a table with two columns: 'Institución' and 'Descripción'. The table lists several messages, including 'Mensaje de Difusión SITI-Servicios 2018-01-24' and 'SITI Servicios Cliente Manual de actualización a la versión 2.0.2, 2018-01-23'. At the bottom right, there is a 'Actualizar' button and a 'Total: 22' indicator.

Institución	Descripción
013997-(013) CNBV CASA DE BOLSA	Mensaje de Difusión SITI-Servicios 2018-01-24
013997-(013) CNBV CASA DE BOLSA	** SITI Servicios Cliente Manual de actualización a la versión 2.0.2, 2018-01-23 **
013997-(013) CNBV CASA DE BOLSA	** SITI Servicios Cliente Windows v.2.0.2 (100MB) 2018-01-23 **
013997-(013) CNBV CASA DE BOLSA	** SITI Servicios Cliente Linux v.2.0.2 (100MB) 2018-01-23 **
029997-(029) CNBV SCAP	Mensaje de Difusión SITI-Servicios 2018-01-24
029997-(029) CNBV SCAP	** SITI Servicios Cliente Manual de actualización a la versión 2.0.2, 2018-01-23 **
029997-(029) CNBV SCAP	** SITI Servicios Cliente Windows v.2.0.2 (100MB) 2018-01-23 **
029997-(029) CNBV SCAP	** SITI Servicios Cliente Linux v.2.0.2 (100MB) 2018-01-23 **
040997-(040) CNBV BANCA MULTIPLE	Mensaje de Difusión SITI-Servicios 2018-01-24

Al pulsar el botón de “Actualizar” los avisos y mensajes se bloquearán mientras termina dicha actualización, mostrando el icono de cargar como se observa en la siguiente imagen.





**Nota:** El tiempo de actualización de mensajes, puede variar de acuerdo al número de instituciones asignadas a la instalación, así como la cantidad de mensajes y avisos para estas.

Cuando el usuario tenga Mensajes pendientes por leer, en el ícono de Avisos y Mensajes se mostrará con una etiqueta en color rojo llamada “Nuevo”, la cual permanecerá hasta que se hayan leído todos los atentos avisos y mensajes pendientes.







SHCP SECRETARÍA DE HACIENDA Y CRÉDITO PÚBLICO CNBV COMISIÓN NACIONAL BANCARIA Y DE VALORES

Buscar por reporte  **Buscar**

▼ Reportes

- 013997-(013) CNBV CASA DE BOLSA
- Asignaciones diario#1 (Vig: a partir
- Conectividad SITI-SERVICIOS#1 (Vig: a
- R01 A-0111 Catálogo mínimo#1 (Vig: a
- R03 E-0304 Asignaciones#1 (Vig: a
- R03 E-0305 Órdenes#1 (Vig: a
- R03 J-0312 Distribución de ofertas
- R03 J-0313 Servicios de inversión
- R03 J-311 Servicios de inversión
- R05-A Cuentas por cobrar CBO #1
- R05-B Desagregado cuentas por cobrar
- R07-A Impuestos diferidos CBO#1
- R10 A-1011 Reclasificaciones balance
- R10 A-1012 Reclasificaciones estado
- R12 A-1219 Consolidación del balance
- R12 A-1220 Consolidación del estado
- R13 A-1311 Estado de variaciones
- R13 A-1316 Estado de flujos de efectivo
- R13 B-1321 Estados financieros balance
- R13 B-1322 Estados financieros estado
- R14 A Información estadística CBO#1

Institución: -Todas- **Actualizar**

**Atento aviso:**

Se les recuerda que el envío de los reportes R03 E-0304 y R03 E0305 se debe realizar a través de la plataforma SITI-Servicios.

Avisos **Mensajes**

Institución	De	Asunto	Fecha
040997-(040) CNBV BANCA MULTIPLE	01999001@local...	Aviso reenvíos de información de Cartera Comer...	08/06/2016 11:23:23
040997-(040) CNBV BANCA MULTIPLE	01999001@local...	Reporte R32-Conciliaciones en Pre-Producción o...	07/06/2016 13:48:05
040997-(040) CNBV BANCA MULTIPLE	01999001@local...	Reporte R08-Captación en el ambiente de PRE-P...	03/06/2016 12:24:34
040997-(040) CNBV BANCA MULTIPLE	01999001@local...	Se pone a su disposición la nueva versión de Cart...	17/05/2016 12:42:25
040997-(040) CNBV BANCA MULTIPLE	01999001@local...	Se pone a su disposición la Serie R04 C-0450 a C...	16/05/2016 17:29:50
040997-(040) CNBV BANCA MULTIPLE	01999001@local...	Actualización del R32 A-3211	28/04/2016 13:54:02
040997-(040) CNBV BANCA MULTIPLE	01999001@local...	Reportes Trimestrales: R24 D-2443 en el ambient...	27/04/2016 18:00:40
040997-(040) CNBV BANCA MULTIPLE	01999001@local...	Disp de los rep que integran la Serie R15 Oper por S...	26/04/2016 17:17:02
040997-(040) CNBV BANCA MULTIPLE	01999001@local...	Reportes Trimestrales en el ambiente de PRODU...	25/04/2016 13:09:21
040997-(040) CNBV BANCA MULTIPLE	01999001@local...	Disponibilidad de los rep que integran la serie R...	21/04/2016 13:23:41
040997-(040) CNBV BANCA MULTIPLE	01999001@local...	Disponibilidad del reporte R27 A-2701 Reclamacion...	21/04/2016 13:19:14

Total: 81

SHCP SECRETARÍA DE HACIENDA Y CRÉDITO PÚBLICO CNBV COMISIÓN NACIONAL BANCARIA Y DE VALORES

Buscar por reporte  **Buscar**

▼ Reportes

- 013997-(013) CNBV CASA DE BOLSA
- Asignaciones diario#1 (Vig: a partir
- Conectividad SITI-SERVICIOS#1 (Vig: a
- R01 A-0111 Catálogo mínimo#1 (Vig: a
- R03 E-0304 Asignaciones#1 (Vig: a
- R03 E-0305 Órdenes#1 (Vig: a
- R03 J-0312 Distribución de ofertas
- R03 J-0313 Servicios de inversión
- R03 J-311 Servicios de inversión
- R05-A Cuentas por cobrar CBO #1
- R05-B Desagregado cuentas por cobrar
- R07-A Impuestos diferidos CBO#1
- R10 A-1011 Reclasificaciones balance
- R10 A-1012 Reclasificaciones estado
- R12 A-1219 Consolidación del balance
- R12 A-1220 Consolidación del estado
- R13 A-1311 Estado de variaciones
- R13 A-1316 Estado de flujos de efectivo
- R13 B-1321 Estados financieros balance
- R13 B-1322 Estados financieros estado
- R14 A Información estadística CBO#1

Institución: -Todas- **Actualizar**

**Atento aviso:**

Se les recuerda que el envío de los reportes R03 E-0304 y R03 E0305 se debe realizar a través de la plataforma SITI-Servicios.

Avisos **Mensajes**

Institución	De	Asunto	Fecha
013997-(013) CNBV CASA DE BOLSA	01999001@localhost	Formato de llenado para las Casas de Bolsa de la Ser...	18/09/2017 17:55:25
013997-(013) CNBV CASA DE BOLSA	01999001@localhost	Instructivos de llenado de los reportes regulatorios ...	18/09/2017 13:42:28
013997-(013) CNBV CASA DE BOLSA	01999001@localhost	Solicitud de Borrados y Reenvíos de información	23/08/2017 16:01:45
013997-(013) CNBV CASA DE BOLSA	01999001@localhost	Instructivos de llenado de la serie R03 J-0313 Servi...	29/05/2017 16:49:06
013997-(013) CNBV CASA DE BOLSA	01999001@localhost	Instructivo de llenado de la Serie R03 J-0313 Serv de...	05/04/2017 11:25:09
013997-(013) CNBV CASA DE BOLSA	01999001@localhost	Solicitudes de borrado de folios	26/10/2016 13:45:22
013997-(013) CNBV CASA DE BOLSA	01999001@localhost	Alcance al correo enviado el 15 del presente mes	20/07/2016 18:19:09
013997-(013) CNBV CASA DE BOLSA	01999001@localhost	Instructivos de llenado para los Reportes R03 J-0316...	20/05/2016 13:41:25
013997-(013) CNBV CASA DE BOLSA	01999001@localhost	Reportes Trimestrales en el ambiente de PRODUCC...	18/04/2016 11:02:17
013997-(013) CNBV CASA DE BOLSA	01999001@localhost	Instructivos de llenado de las series R03 J-0316 y R0...	08/04/2016 13:21:13
013997-(013) CNBV CASA DE BOLSA	01999001@localhost	Reportes Trimestrales en el ambiente de PRE-PROD...	01/04/2016 18:33:58

Total: 17

## Atento Aviso







Se le denomina “Atento aviso” a los avisos mostrados en forma de comunicado en el recuadro color naranja.

Institución: 040997-(040) CNBV BANCA MULTIPLE IND... Actualizar

**Atento aviso:**

Se le comunica que los siguientes reportes deben ser enviados a través de la plataforma SITI-Servicios:

R24 B-2423  
R27 A-2701

Esta sección cuenta con una barra de desplazamiento que es necesario utilizar cuando el número de atentos avisos que contiene la instalación o el atento aviso es demasiado largo.

Cuando se selecciona de la lista desplegable Institución la opción –Todas–, en la sección Atento Aviso se mostrarán todos los atentos avisos de las instituciones asignadas a la instalación, estos se mostrarán ordenado por institución (Clave CASFIM de manera ascendente), con lo anterior descrito puede presentarse el caso de visualizar dos o más veces el mismo aviso. Esto no representa un error, significa que dicho aviso fue publicado a más de una institución de las asignadas a la instalación de SITI Servicios Cliente. Por lo que se sugiere que para leer los Atentos Avisos se filtre por una Institución seleccionando de la lista desplegable la institución que desee consultar.

### Ejemplo:

En la siguiente imagen el Atento Aviso “Se les comunica que los reportes con periodicidad diaria deben ser enviados a través de la plataforma SITI-Servicios.” Pertenece tanto a la institución 070997 como a la institución 070999 que se tienen asignadas a la instalación.

SHCP SECRETARÍA DE HACIENDA Y CRÉDITO PÚBLICO CNBV COMISIÓN NACIONAL BANCARIA Y DE VALORES

Buscar por reporte: Buscar

Filtrar por reporte: Reportes

Institución: -Todas- Actualizar

Se les comunica que los reportes con periodicidad diaria deben ser enviados a través de la plataforma SITI-Servicios.

Se les comunica que los reportes con periodicidad diaria deben ser enviados a través de la plataforma SITI-Servicios.





**HACIENDA**  
SECRETARÍA DE HACIENDA Y CRÉDITO PÚBLICO



COMISIÓN NACIONAL  
BANCARIA Y DE VALORES

Insurgentes Sur No. 1971, Plaza Inn, Col. Guadalupe Inn, Álvaro Obregón, Ciudad de México, CP. 01020.  
Tel: (55) 1454 6000 [www.gob.mx/cnbv](http://www.gob.mx/cnbv)



**2020**  
AÑO DE  
**LEONA VICARIO**  
PARADIGMA NACIONAL DE LA PATRIA



## Avisos

La pestaña **Avisos** es la sección donde se puede descargar los archivos de difusión por parte de la CNBV para con las entidades, publicados desde la plataforma SITI.

La tabla de avisos se compone de las siguientes columnas:

- **Institución:** El código y el nombre de la institución a la que pertenece el aviso.
- **Descripción:** Nombre, Descripción del aviso.

Avisos		Mensajes
Institución	Descripción	
013997-(013) CNBV CASA DE BOLSA	** SITI Servicios Cliente Manual de actualización a la versión 2_0_2, 2018-01-23 **	
013997-(013) CNBV CASA DE BOLSA	** SITI Servicios Cliente Windows (100MB) 2018-01-23 **	
013997-(013) CNBV CASA DE BOLSA	** SITI Servicios Cliente Linux (100MB) 2018-01-23 **	
013997-(013) CNBV CASA DE BOLSA	Mensaje de Difusión SITI-Servicios 2017-12-15 (PRUEBA)	
068997-(068) CNBV SOCIEDADES FINANCIERAS DE OBJETO ...	** SITI Servicios Cliente Manual de actualización a la versión 2_0_2, 2018-01-23 **	
068997-(068) CNBV SOCIEDADES FINANCIERAS DE OBJETO ...	** SITI Servicios Cliente Windows (100MB) 2018-01-23 **	
068997-(068) CNBV SOCIEDADES FINANCIERAS DE OBJETO ...	** SITI Servicios Cliente Linux (100MB) 2018-01-23 **	
068997-(068) CNBV SOCIEDADES FINANCIERAS DE OBJETO ...	Mensaje de Difusión SITI-Servicios 2017-12-15 (PRUEBA)	
070999-OPERADORA DE FONDOS GCH	** SITI Servicios Cliente Manual de actualización a la versión 2_0_2, 2018-01-23 **	
070999-OPERADORA DE FONDOS GCH		

1/1 Total: 12

Al igual que el recuadro de los atentos avisos, la tabla de Avisos, cuenta con barra de desplazamiento, en este caso una de lado derecho para desplazar verticalmente y otra en la parte inferior para desplazarse de manera horizontal. Y así como en la sección Atento Aviso, en la tabla de Avisos es posible visualizar el mismo aviso más de una vez, solo con institución diferente ya que dicho aviso pudo ser publicado para varias de instituciones las instituciones asignadas a la instalación.

Los avisos se mostrarán agrupados y ordenados (Clave CASFIM de manera ascendente) y se podrán visualizar 30 avisos por página.



Avisos		Mensajes
Institución	Descripción	
013997-(013) CNBV CASA DE BOLSA	Mensaje de Difusión SITI-Servicios 2018-01-24	
013997-(013) CNBV CASA DE BOLSA	** SITI Servicios Cliente Manual de actualización a la versión 2_0_2, 2018-01-23 **	
013997-(013) CNBV CASA DE BOLSA	** SITI Servicios Cliente Windows v.2.0.2 (100MB) 2018-01-23 **	
013997-(013) CNBV CASA DE BOLSA	** SITI Servicios Cliente Linux v.2.0.2 (100MB) 2018-01-23 **	
029997-(029) CNBV SCAP	Mensaje de Difusión SITI-Servicios 2018-01-24	
029997-(029) CNBV SCAP	** SITI Servicios Cliente Manual de actualización a la versión 2_0_2, 2018-01-23 **	
029997-(029) CNBV SCAP	** SITI Servicios Cliente Windows v.2.0.2 (100MB) 2018-01-23 **	
029997-(029) CNBV SCAP	** SITI Servicios Cliente Linux v.2.0.2 (100MB) 2018-01-23 **	
040997-(040) CNBV BANCA MULTIPLE	Mensaje de Difusión SITI-Servicios 2018-01-24	
040997-(040) CNBV BANCA MULTIPLE		

1

Total: 22

1/1

Los archivos de los Avisos se descargan pulsando sobre la descripción del aviso.

Avisos

Mensajes

Institución	Descripción
013997-(013) CNBV CASA DE BOLSA	Mensaje de Difusión SITI-Servicios 2018-01-24
013997-(013) CNBV CASA DE BOLSA	** SITI Servicios Cliente Manual de actualización a la versión 2_0_2, 2018-01-23 **
013997-(013) CNBV CASA DE BOLSA	** SITI Servicios Cliente Windows v.2.0.2 (100MB) 2018-01-23 **
013997-(013) CNBV CASA DE BOLSA	** SITI Servicios Cliente Linux v.2.0.2 (100MB) 2018-01-23 **
029997-(029) CNBV SCAP	Mensaje de Difusión SITI-Servicios 2018-01-24
029997-(029) CNBV SCAP	** SITI Servicios Cliente Manual de actualización a la versión 2_0_2, 2018-01-23 **
029997-(029) CNBV SCAP	** SITI Servicios Cliente Windows v.2.0.2 (100MB) 2018-01-23 **
029997-(029) CNBV SCAP	** SITI Servicios Cliente Linux v.2.0.2 (100MB) 2018-01-23 **
040997-(040) CNBV BANCA MULTIPLE	Mensaje de Difusión SITI-Servicios 2018-01-24
040997-(040) CNBV BANCA MULTIPLE	

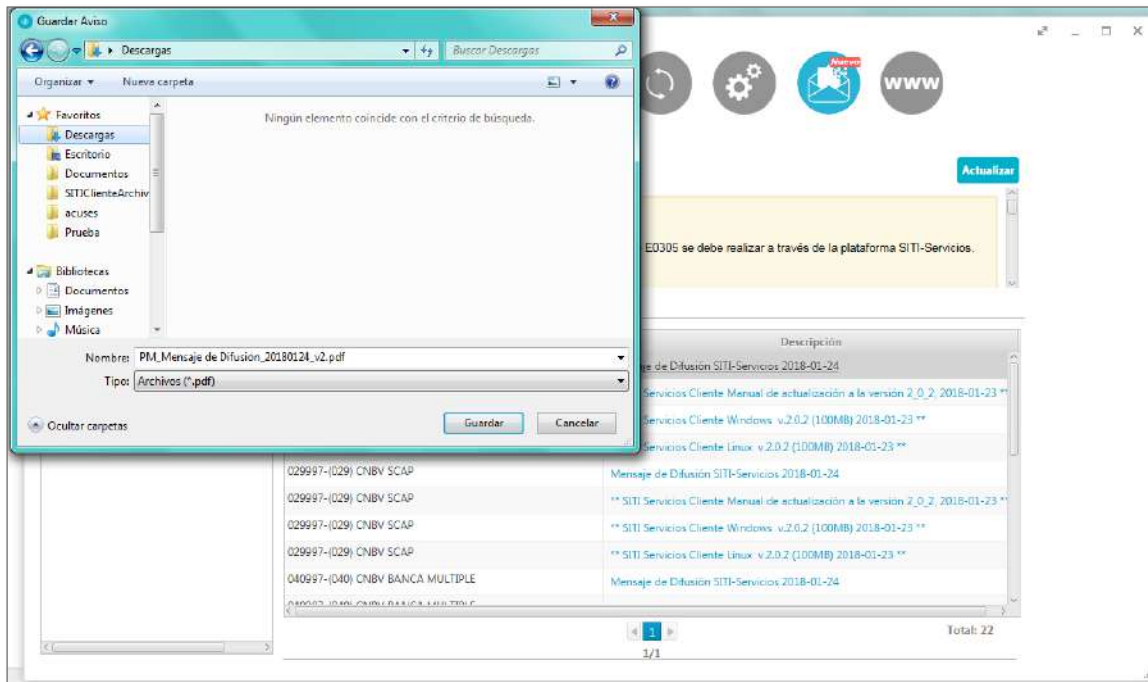
1

Total: 22

1/1

Al pulsar para descargar, se abrirá una ventana donde se podrá indicar la ubicación que deseamos para el archivo a descargar y al pulsar guardar, comenzará la descarga.





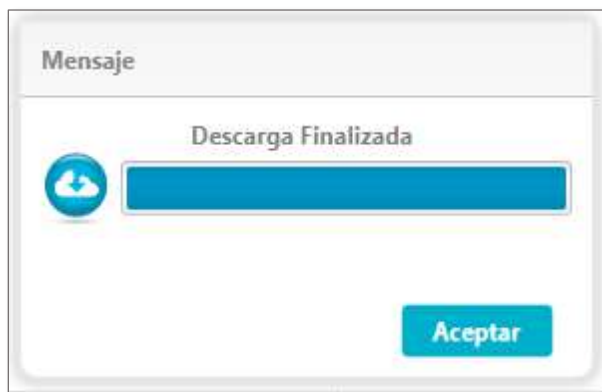




Al iniciar la descarga se visualizará la siguiente pantalla que indica que el archivo se está descargando (El tiempo de descarga puede variar de acuerdo al peso del archivo y la velocidad de conexión).



Al finalizar la descarga, mostrará la siguiente pantalla, la cual se cerrará al pulsar el botón de aceptar.



## Mensajes

En la pestaña **Mensajes** se puede visualizar los mensajes emitidos por la CNBV hacia las Instituciones reguladas que se tengan asignadas a la instalación de SITI Servicios Cliente.

La tabla de mensajes se compone de las siguientes columnas:

- **Institución:** El código y el nombre de la institución a la que pertenece el mensaje (receptor).
- **De (Emisor):** Usuario de correo electrónico que realiza el envío del mensaje.
- **Asunto:** Descripción asignada al mensaje por el emisor.
- **Fecha:** Fecha de envío del mensaje.

Avisos		Mensajes		No leídos: 24	
Institución	De	Asunto	Fecha		
013997-(013) CNBV CASA DE BOLSA	01999001@cnbv	Solicitud de borrados y reenvíos de informacion.	11/04/2018 12:06:53		
013997-(013) CNBV CASA DE BOLSA	01999001@cnbv	Nomenclatura de archivos a importar a través del SITI	01/02/2018 14:11:08		
013997-(013) CNBV CASA DE BOLSA	01999001@cnbv	SITI/CB/022-2017: Entrega de los reportes regul...	21/12/2017 17:53:31		
013997-(013) CNBV CASA DE BOLSA	01999001@cnbv	Actualización de Instructivos de llenado del R03 E-0...	07/12/2017 18:06:52		
013997-(013) CNBV CASA DE BOLSA	01999001@cnbv	Publicación de la Guía de Apoyo de la serie R01 A	10/11/2017 13:57:41		
013997-(013) CNBV CASA DE BOLSA	01999001@cnbv	Liberación en SITI-QA de los reportes R03 E-0304 As...	06/10/2017 14:04:29		
013997-(013) CNBV CASA DE BOLSA	01999001@cnbv	Formato de llenado para las Casas de Bolsa de la Ser...	18/09/2017 17:55:25		
013997-(013) CNBV CASA DE BOLSA	01999001@cnbv	Instructivos de llenado de los reportes regulatori...	18/09/2017 13:42:28		
013997-(013) CNBV CASA DE BOLSA	01999001@cnbv	Solicitud de Borrados y Reenvíos de información	23/08/2017 16:01:45		
013997-(013) CNBV CASA DE BOLSA	01999001@cnbv	Instructivos de llenado de la serie R03 J-0313 Ser...	29/05/2017 16:19:06		
013997-(013) CNBV CASA DE BOLSA	01999001@cnbv	Instructivo de llenado de la Serie R03 J-0313 Ser...	05/04/2017 11:25:09		
Total: 29					

Los mensajes sin leer se identificarán con estilo de letra “negritas” y adicionalmente en la parte inferior derecha de los Mensajes se mostrará la cantidad total de mensajes y en la parte superior derecha la cantidad de los mensajes no leídos.



Avisos		Mensajes		No leídos: 5
Institución	De	Asunto	Fecha	
013997-(013) CNBV CASA DE BOLSA	01999001@cnbv	Solicitudes de borrado de folios	31/12/1969 18:00:00	
013997-(013) CNBV CASA DE BOLSA	01999001@cnbv	Alcance al correo enviado el 15 del presente mes	31/12/1969 18:00:00	
013997-(013) CNBV CASA DE BOLSA	01999001@cnbv	Solicitud de Borrados y Reenvíos de información	31/12/1969 18:00:00	
013997-(013) CNBV CASA DE BOLSA	01999001@cnbv	Instructivo de llenado de la Serie R03 J-0313 Ser...	31/12/1969 18:00:00	
013997-(013) CNBV CASA DE BOLSA	01999001@cnbv	Instructivos de llenado para los Reportes R03 J-0...	31/12/1969 18:00:00	
013997-(013) CNBV CASA DE BOLSA	01999001@cnbv	Reportes Trimestrales en el ambiente de PRODU...	31/12/1969 18:00:00	
013997-(013) CNBV CASA DE BOLSA	01999001@cnbv	Instructivos de llenado de las series R03 J-0316 y...	31/12/1969 18:00:00	
013997-(013) CNBV CASA DE BOLSA	01999001@cnbv	Reportes Trimestrales en el ambiente de PRE-PR...	31/12/1969 18:00:00	
013997-(013) CNBV CASA DE BOLSA	01999001@cnbv	Instructivos de llenado de la serie R03 J-0313 Servi...	31/12/1969 18:00:00	
013997-(013) CNBV CASA DE BOLSA	01999001@cnbv	Solicitud de borrados y reenvíos de informacion.	31/12/1969 18:00:00	
013997-(013) CNBV CASA DE BOLSA	01999001@cnbv	Nomenclatura de archivos a importar a través del SITI	31/12/1969 18:00:00	

1/1

Total: 17

Para leer un mensaje, basta hacer doble clic sobre el mismo y se abrirá la pantalla de “Consulta de mensaje” que mostrará el contenido de este.

SHCP  
SECRETARÍA DE HACIENDA Y CRÉDITO PÚBLICO

CNBV  
COMISIÓN NACIONAL BANCARIA Y DE VALORES

Buscar por reporte

Buscar

- Catálogo de sucursales#1 (Vig: a pa...
- Conectividad SITI-SERVICIOS#1 (Vig: a pa...
- R01 A-0111 Catálogo mínimo#1 (Vig: a pa...
- R04-C Cartera de crédito UCR #1 (Vig: a pa...
- R08-D 811 Captación UCR #1 (Vig: a pa...
- R08-D 812 Captación UCR #1 (Vig: a pa...
- R10 A-1011 Reclasificaciones en el f...
- R10 A-1012 Reclasificaciones en el f...
- R12 A-1219 Consolidación del balan...
- R12 A-1220 Consolidación del estad...
- R13 A-1311 Estado de variaciones d...
- R13 A-1316 Estado de flujos de efe...
- R13 B-1321 Balance general#1 (Vig: a pa...
- R13 B-1322 Estado de resultados#1 (Vig: a pa...
- R14 B Información cualitativa UCR#1 (Vig: a pa...
- R14-A Integración accionaria UCR #1 (Vig: a pa...
- R21 A-2111 Requerimientos de cap...
- Solicitud de Resumen de envíos an...
- Solicitud de Resumen de envíos an...
- Solicitud de Resumen de envíos día...
- Solicitud de Resumen de envíos día...
- Solicitud de Resumen de envíos me...

Consulta de mensaje

DE: 01999001@cnbv

ASUNTO: Nomenclatura de archivos a importar a través del SITI

ASUNTO: SITI/TODOS SECTORES/001-2018: Nomenclatura de archivos a importar a través del SITI. A todas las entidades supervisadas por la Comisión Nacional Bancaria y de Valores se hace de su conocimiento que derivado de la mejora continua en la seguridad y calidad de la información, en un plazo de tres meses contado a partir de la entrega de la información de enero 2018, se validará la nomenclatura de los archivos a importar por SITWeb de conformidad con lo descrito en el archivo adjunto denominado: mensajes\_SITI\_todos\_ene2018. Atentamente: CNBV

Adjuntos:

mensaje\_SITI\_todos\_ene2018.pdf

Volver

Actualizar

No leídos: 100

Fecha

- 18/10/2018 10:02:57
- 21/08/2018 19:20:50
- 13/06/2018 19:11:39
- 11/04/2018 12:09:00
- 27/03/2018 11:19:10
- 01/02/2018 14:36:59
- 11/12/2017 17:32:04
- 28/11/2017 09:59:23
- 03/11/2017 13:52:59
- 15/09/2017 11:33:13
- 05/09/2017 13:34:59
- 23/08/2017 16:04:05

Total: 211

1/8

La pantalla de Consulta de mensaje se compone de 3 secciones:

- **Encabezado:** Contiene el Icono de la pantalla, así como los datos de emisor y asunto del mensaje mostrado.
- **Mensaje:** Es el texto del mensaje.

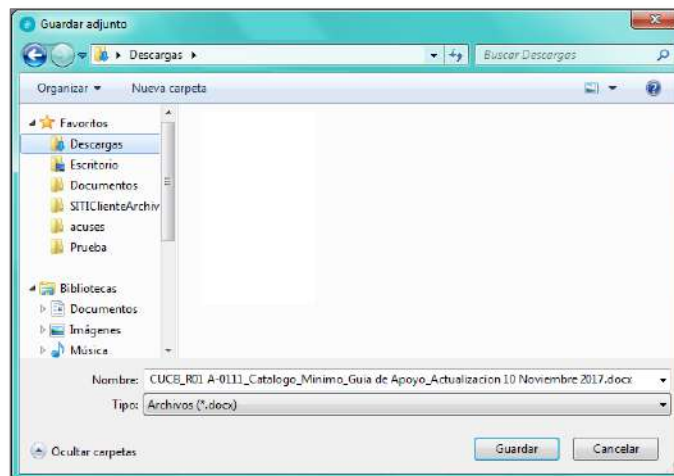




- **Adjuntos:** Contiene un recuadro con los archivos adjuntos del mensaje (en caso de que el mensaje no contenga archivos adjuntos, este recuadro permanecerá vacío).



Para guardar los adjuntos del mensaje, al pulsar sobre el archivo se abrirá una ventana donde se seleccionará la ruta deseada para el archivo.



Después de seleccionar la ruta, se visualizará la siguiente pantalla:



Consulta de mensaje

DE: 01999001@cnbv

ASUNTO: Publicación de la Guía de Apoyo de la serie R01 A

ASUNTO: SITI/CB/005-2017: Publicación de la Guía de Apoyo de la serie R01 AA las Casas de Bolsa: Se les informa que se encuentra disponible el Catálogo mínimo (situación 1) de la Comisión Nacional Bancaria y de Valores en la página <https://www.gob.mx/cnbv/aseccion-de-documentos/Guia-de-Apoyo-de-la-serie-R01-A>. No obstante, lo anterior, se anexa la guía con el Catálogo mínimo (situación 1) de la Comisión Nacional Bancaria y de Valores.

Mensaje

Descargando...

Cancelar

Adjuntos:

[CUCB\\_R01 A-0111\\_Catalogo\\_Minimo\\_Guia de Apoyo](#)

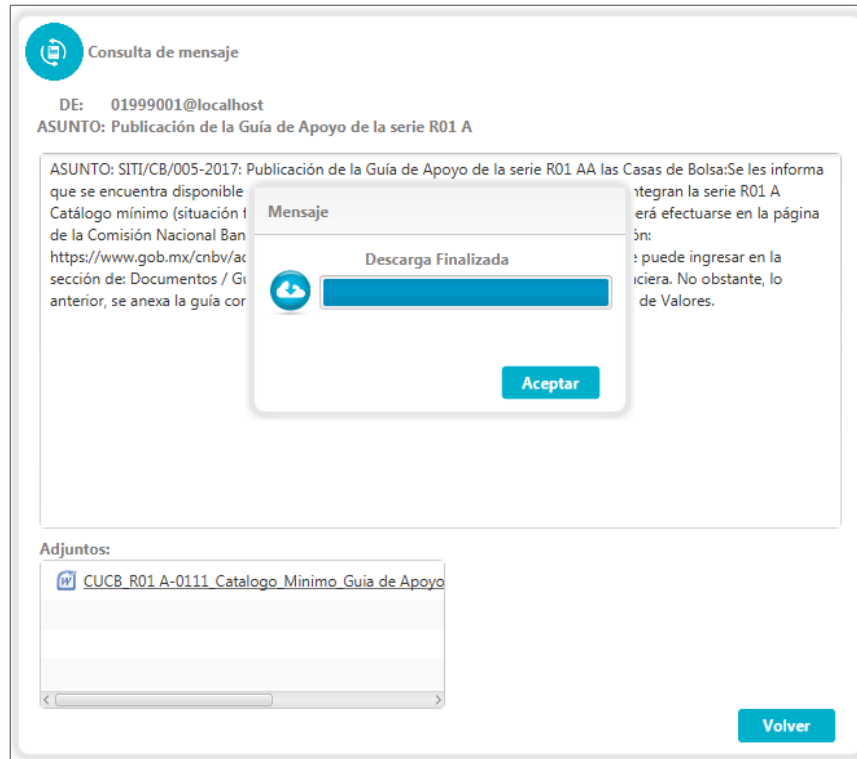
Volver







Al finalizar la descarga del archivo adjunto y para cerrarla se deberá pulsar el botón de aceptar.



**Nota:** El tiempo de descarga de archivos adjuntos, puede variar de acuerdo al peso del archivo, así como de la velocidad de descarga de la red de la institución.





## IR A INSTRUCTIVOS DE LLENADO

Se accede a los instructivos de llenado de Reportes pulsando en el Menú principal el elemento “Ir a Instructivos De Llenado” el cual es un enlace directo a la página oficial de CNBV de Instructivos de Llenado para Reportes Regulatorios



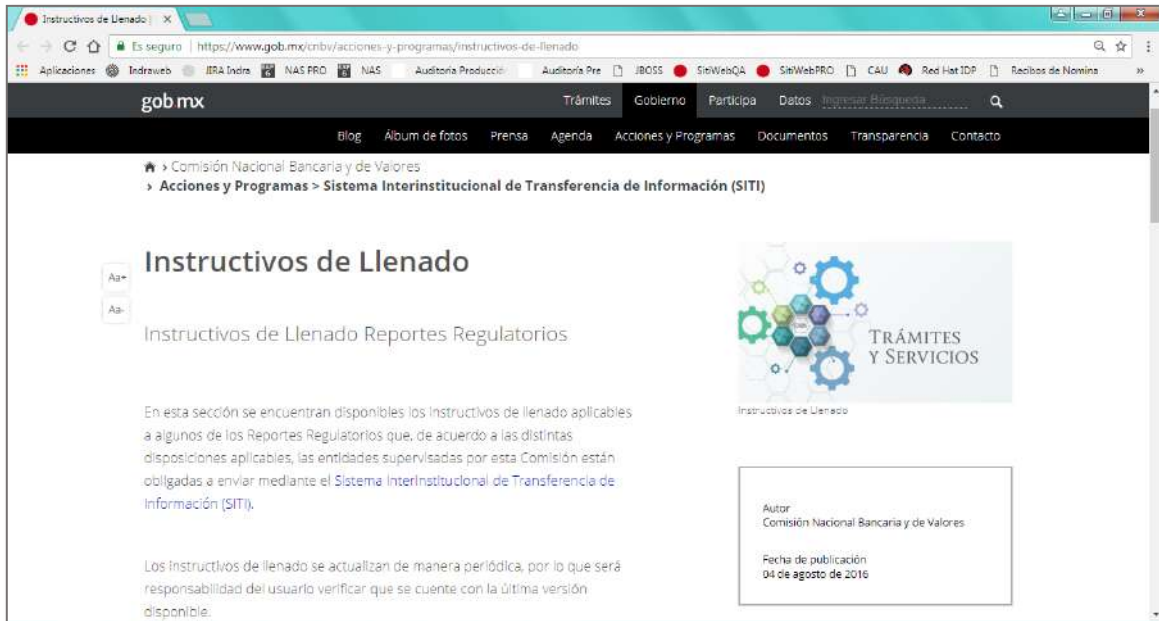
Al pulsar sobre el botón con la “triple w” abrirá la siguiente ruta en el navegador de Internet que tenga configurado por defecto la máquina donde se encuentra instalado el SITI Servicios Cliente.





La página a donde se direcciona al pulsar este botón es la siguiente:

<https://www.gob.mx/cnbv/acciones-y-programas/instructivos-de-llenado>



**Nota:** La página únicamente se podrá visualizar si el equipo donde se encuentra la instalación de SITI Servicios Cliente cuenta con conexión a Internet.





## PRUEBA DE CONCEPTO

Como parte del ciclo de instalación de SITI Servicios Cliente y con la finalidad de asegurar la correcta instalación y funcionamiento de la aplicación, es necesario que, al concluir la instalación y configuración, realice la prueba de envío de un documento vacío creado con esta finalidad, con el que se podrá validar la comunicación hacia la CNBV, así como la recepción del acuse de recibo.

La prueba envío de un formato vacío la podrá efectuar en modo automático o manual.

### Procedimiento de envío automático:

Deberá configurar la carpeta de Intercambio del reporte llamado "Conectividad SITI-SERVICIOS".

Para mayor referencia sobre creación de carpetas, ver el apartado "ADMINISTRACIÓN CARPETAS DE INTERCAMBIO".

Institución	Formato	Reporte	Periodo	F. Actualización	U
(013) CNBV CASA DE BOLSA INDR	100#1	Conectividad SITI-SERVICIOS#1 (V...	DIARIO	2018-03-14T12:51:38-06:00	01399
(013) CNBV CASA DE BOLSA INDR	13107#1	R01 A-0111 Catálogo mínimo#1 (...)	MENSUAL	2018-04-20T18:30:00-05:00	01399
(013) CNBV CASA DE BOLSA INDR	130304#1	R03 E-0304 Asignaciones#1 (Vig. a...	DIARIO	2018-04-20T18:30:00-05:00	01399
(013) CNBV CASA DE BOLSA INDR	130305#1	R03 E-0305 Órdenes#1 (Vig. a part...	DIARIO	2018-04-20T18:30:00-05:00	01399
(013) CNBV CASA DE BOLSA INDR	1876#1	R03 J-0312 Distribución de ofertas...	DIARIO	2018-04-20T18:30:00-05:00	01399
(013) CNBV CASA DE BOLSA INDR	130313#1	R03 J-0313 Servicios de inversión (...)	SEMESTRAL	2018-04-20T18:30:00-05:00	01399
(013) CNBV CASA DE BOLSA INDR	1875#1	R03 J-311 Servicios de inversión (c...	TRIMESTRAL	2018-04-20T18:30:00-05:00	01399
(013) CNBV CASA DE BOLSA INDR	1071#1	R05 A Cuentas por cobrar CBO #1 (...)	MENSUAL	2018-04-20T18:30:00-05:00	01399
(013) CNBV CASA DE BOLSA INDR	1072#1	R05 B Desagregado cuentas por co...	MENSUAL	2018-04-20T18:30:00-05:00	01399
(013) CNBV CASA DE BOLSA INDR	1073#1	R07 A Impuestos diferidos CBO#1 (...)	TRIMESTRAL	2018-04-20T18:30:00-05:00	01399
(013) CNBV CASA DE BOLSA INDR	131011#1	R10 A-1011 Reclasificaciones bala...	MENSUAL	2018-04-20T18:30:00-05:00	01399

La configuración de la carpeta de prueba se realiza en el menú **Administración Carpetas de Intercambio** tal y como se muestra en la siguiente imagen de ejemplo:





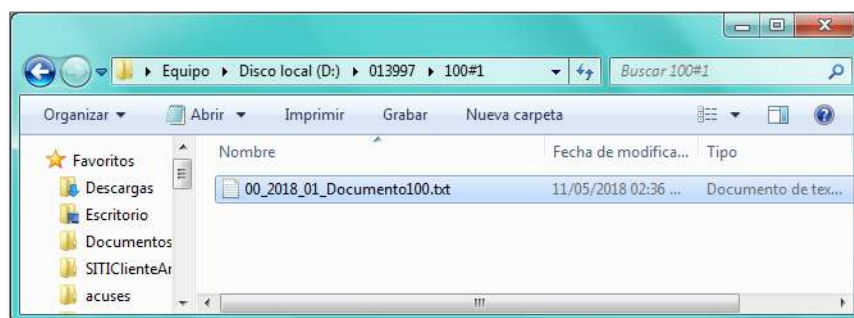
The screenshot shows a web application interface with a sidebar menu on the left and a main form on the right. The sidebar menu includes categories like 'Carpeta de intercambio' and 'Asignaciones diario#1'. The main form has fields for 'Nombre', 'Ruta', 'Descripción', 'Institución', and 'Reporte'. The 'Nombre' field contains 'Prueba de Conectividad SITI Servicios Clientes'. The 'Ruta' field contains 'D:\013997\100#1'. The 'Descripción' field contains 'Prueba de Conectividad SITI Servicios Clientes'. The 'Institución' dropdown is set to '013997-(013) CNBV CASA DE BOLSA...'. The 'Reporte' dropdown is set to 'Conectividad SITI-SERVICIOS#1 (Vig...'. There is a checkbox for 'Activar validación sintáctica del reporte' and buttons for 'Guardar' and 'Cancelar'.

El archivo a depositar en la carpeta de prueba, deberá cumplir con la siguiente nomenclatura:

Ejemplo: **00\_2018\_01\_Documento100.txt**.

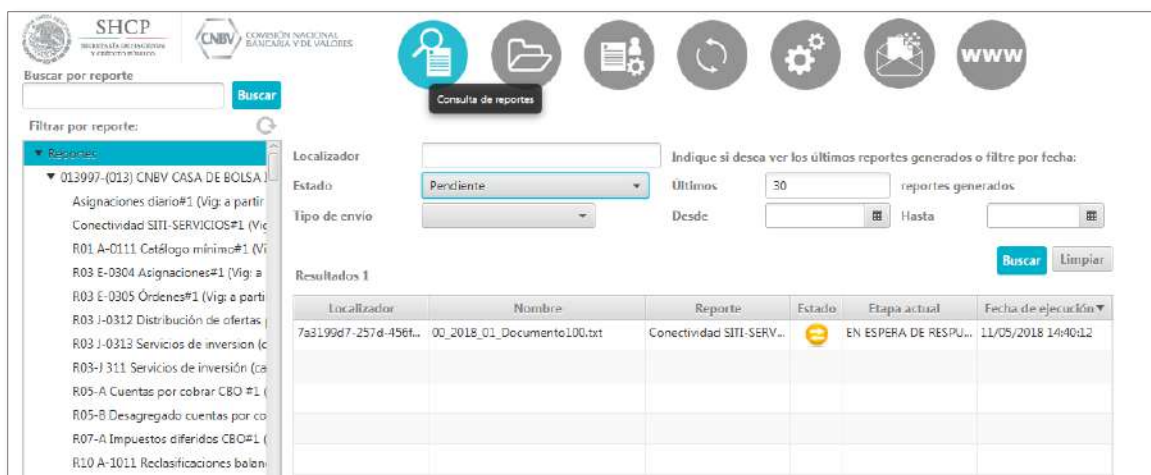
**Nota:** el periodo 01, puede ser sustituido por cualquier periodo diario válido, la vigencia del reporte inicia el 1 de enero de 2017.

Para mayor referencia sobre la nueva nomenclatura de reportes, ver el apartado “NOMENCLATURA DE LOS ARCHIVOS DE REPORTES”.





Una vez depositado el archivo de prueba en la carpeta configurada y enviado de forma automática, usted podrá validar la etapa en donde se encuentra el envío, en el menú **Consulta de reportes**.



SHCP SECRETARÍA DE HACIENDA Y CRÉDITO PÚBLICO

CNBV COMISIÓN NACIONAL BANCARIA Y DE VALORES

Buscar por reporte:  **Buscar**

Filtrar por reporte:

- ▼ Respuestas:
  - ▼ 012997-(013) CNBV CASA DE BOLSA
    - Asignaciones diario#1 (Vig: a partir
    - Conectividad SITI-SERVICIOS#1 (Vic
    - R01 A-0111 Catálogo mínimo#1 (Vic
    - R03 E-0304 Asignaciones#1 (Vic: a
    - R03 E-0305 Órdenes#1 (Vic: a parti
    - R03 J-0312 Distribución de ofertas
    - R03 J-0313 Servicios de inversión (c
    - R03-J 311 Servicios de inversión (ca
    - R05-A Cuentas por cobrar CBO #1 (
    - R05-B Desagregado cuentas por co
    - R07-A Impuestos diferidos CBO#1 (
    - R10 A-1011 Reclasificaciones balan

Localizador:

Estado: **Pendiente**

Tipo de envío:

Indique si desea ver los últimos reportes generados o filtre por fecha:

Últimos:  reportes generados

Desde:  Hasta:

**Buscar** **Limpiar**

Resultados 1

Localizador	Nombre	Reporte	Estado	Etapas actual	Fecha de ejecución
7a3199d7-257d-456f...	00_2018_01_Documento100.txt	Conectividad SITI-SERV...		EN ESPERA DE RESPU...	11/05/2018 14:40:12

En caso de que no muestre resultados deberá seleccionar el Filtro por reporte correspondiente (columna izquierda), limpiar los criterios de búsqueda y volver a buscar en el panel de resultados el archivo enviado.

En este momento el reporte fue enviado a la CNBV para su procesamiento, el cual la CNBV enviará respuesta de la validación, en este caso un acuse de recibo.



Una vez que se haya recibido el acuse, el reporte se visualizará con el estado "Presentado" y "Etapa actual" vacía.

SHCP SECRETARÍA DE HACIENDA Y CRÉDITO PÚBLICO | CNBV COMISIÓN NACIONAL BANCARIA Y DE VALORES

Buscar por reporte:  **Buscar**

Filtrar por reportes:

- Reportes:
  - 013997-(013) CNBV CASA DE BOLSA
  - Asignaciones diario#1 (Vig: a partir)
  - Conectividad SITI-SERVICIOS#1 (Vig: a partir)
  - R01 A-0111 Catálogo mínimo#1 (Vig: a partir)
  - R03 E-0304 Asignaciones#1 (Vig: a partir)
  - R03 E-0305 Ordenes#1 (Vig: a partir)
  - R03 J-0312 Distribución de ofertas
  - R03 J-0313 Servicios de inversión (ca)
  - R03-J-311 Servicios de inversión (ca)
  - R05-A Cuentas por cobrar CBO #1
  - R05-B Desagregado cuentas por cobrar
  - R07-A Impuestos diferidos CBO#1

Localizador:  Indique si desea ver los últimos reportes generados o filtre por fecha:

Estado: **Presentado** Últimos: 30 reportes generados

Tipo de envío:  Desde:  Hasta:

**Buscar** **Limpiar**

Resultados 1

Localizador	Nombre	Reporte	Estado	Etapa actual	Fecha de ejecución
7a3199d7-257d-436f...	00_2018_01_Documento100.txt	Conectividad SITI-SERV...	✓		11/05/2018 14:00:12

En caso de no obtener este resultado en un tiempo máximo de 30 minutos, favor de comunicarse al Centro de Atención a Usuarios de la CNBV.

### Procedimiento de envío manual:

La prueba del formato vacío de forma manual lo podrá realizar desde el menú Selección y envío de un reporte.

Para mayor referencia sobre envíos manuales, ver el apartado "Selección y envío de un reporte".

SHCP SECRETARÍA DE HACIENDA Y CRÉDITO PÚBLICO | CNBV COMISIÓN NACIONAL BANCARIA Y DE VALORES

Buscar por reporte:  **Buscar**

Envíos vacíos automáticos **Envío manual**

Archivos a enviar:  **Archivar**

Año:  Institución: **040997-(040) CNBV** Reporte: **Conectividad SITI-SERV...** Período:  Rango (día: 1-31 | mes: 1-12):

☒ Validación sintáctica del reporte

**Enviar**





Cuando usted seleccione el reporte en el “panel”, automáticamente se seleccionará el combo de Institución y Reporte, también se mostrará el Periodo del reporte seleccionado.

En este caso, no es necesario configurar una carpeta de intercambio, ya que usted seleccionará el reporte desde el botón “Archivo”.

El archivo enviado de forma manual deberá cumplir con la nomenclatura de un archivo vacío: iniciar con “00\_” tal y como se muestra en la siguiente imagen ilustrativa.

Para validar que el archivo será considerado como envío vacío, en la parte inferior de la pantalla se mostrará la siguiente leyenda: “El archivo seleccionado se enviará como “Envío vacío”.

Al pulsar “Enviar” el envío comienza a procesarse.





Posteriormente, usted podrá validar la etapa en donde se encuentra su documento, en el menú **Consulta de reportes**.

Localizador	Nombre	Reporte	Estado	Etapas actual	Fecha de ejecución
3d4cf83-7a00-4cb7-...	00_Documento100.txt	Conectividad SITI-SERV...	EN ESPERA DE RESPU...	11/05/2018 17:08:20	

En caso de que no muestre resultados deberá seleccionar el Filtro por reporte correspondiente (columna izquierda), limpiar los criterios de búsqueda y volver a buscar en el panel de resultados el archivo enviado.

En este momento el reporte fue enviado a la CNBV para su procesamiento, el cual la CNBV enviará respuesta de la validación, en caso un acuse de recibo.



Una vez que se haya recibido el acuse, el reporte se visualizará con Estado "Presentado" y "Etapas actual" vacía.







SHCP SECRETARÍA DE HACIENDA Y CRÉDITO PÚBLICO

CNBV COMISIÓN NACIONAL BANCARIA Y DE VALORES

Buscar por reporte:  **Buscar**

Filtrar por reporte:

- ▼ Reportes
  - ▼ 013097-(013) CNBV CASA DE BOLSA I
  - Asignaciones diario#1 (Vig: a partir
  - Conectividad SITI-SERVICIOS (Vig: a**
  - R01 A-0111 Catálogo mínimo#1 (Vig: a
  - R03 E-0304 Asignaciones#1 (Vig: a
  - R03 E-0305 Órdenes#1 (Vig: a partir
  - R03 J-0312 Distribución de ofertas
  - R03 J-0313 Servicios de inversión (c
  - R03-J-311 Servicios de inversión (ca

Localizador:

Estado:

Desde:  Hasta:

Indique si desea ver los últimos reportes generados o filtre por fecha: Últimos  reportes generados **Buscar** **Limpiar**

Resultados 1

Localizador	Nombre	Reporte	Estado	Etsps actual	Fecha de ejecución
3d4cf83-7a90-4cb7-...	00_Documento100.txt	Conectividad SITI-SERV...	✓		11/05/2018 17:08:20

En caso de no obtener este resultado en un tiempo máximo de 30 minutos, favor de comunicarse al Centro de Atención a Usuarios de la CNBV.







## GLOSARIO

**CNBV:** Comisión Nacional Bancaria y de Valores.

**Entidades Reguladas:** Son las instituciones financieras y demás organismos que tienen la obligación de presentar reportes a la CNBV para su análisis.

**Institución:** Organización perteneciente a una entidad regulada que realiza una actividad controlada por la CNBV.

**Reporte:** Documento o archivo que las Entidades Reguladas envían a la CNBV.

**Formato del reporte:** Es la norma que define la estructura de un reporte. El formato determina las reglas sintácticas y/o semánticas que tiene que cumplir un reporte válido.

**Esquema del Formato:** Es el archivo que define formalmente las reglas de validación de un formato.

**Localizador del reporte:** Es el código identificador único que asigna el sistema automáticamente a un reporte cuando se envía a la CNBV.

**Estado del reporte:** Es el estado del proceso de envío de un reporte. El estado inicial es "Pendiente", y los estados finales son el estado "Presentado" si la CNBV ha aceptado el reporte e "Inválido" cuando el documento fue rechazado.

**Etapas:** Es una fase de la tramitación de un reporte.

**Validación Sintáctica:** Consiste en la revisión del reporte respecto a la nomenclatura del nombre del archivo y la validación del cumplimiento del formato, de acuerdo a los instructivos de llenado de Reportes Regulatorios referente a la definición del documento. Ejemplo: se valida la cantidad de columnas corresponda a la definición del documento, los datos de tipo numérico que no contenga letras, que la longitud máxima no sea rebasada, etc.





**Carpeta de intercambio:** Es un directorio del sistema de archivos, configurado para enviar automáticamente los archivos existentes en el mismo, a la CNBV.

**Centro de Atención a Usuarios:** Servicio de Help Desk que brinda la estrategia de soporte y continuidad al negocio de la CNBV.

Para cualquier problema relacionado con la aplicación, Usted puede levantar una incidencia en el Centro de Atención a Usuarios de la CNBV.

**Teléfono: 1454 6800.**





## ANEXOS:

### A) NOMENCLATURA DE REPORTES QUE MANEJAN MÁS DE DOS ENCABEZADOS.

Todo documento que manejan más de dos encabezados enviado a través de SITI Servicios Cliente, deberá cumplir con la nomenclatura aquí mencionada para que estos sean procesados de manera correcta, para ello se ha determinado el siguiente procedimiento para este tipo de formatos:

- El usuario deberá incluir en el nombre del archivo los parámetros a utilizar precedidos del símbolo numeral "#", respetando la actual nomenclatura "año\_período\_" o "00\_año\_período\_".
- La nomenclatura básica de estos archivos se define de la siguiente manera:

**<año>\_<período>\_<serie>\_#<parámetro 1>#<parámetro 2>#<parámetro 3>.<extensión>**

#### Consideraciones:

- La longitud máxima del nombre del archivo es de 100 caracteres. Más el punto y la extensión.
- Se permiten como caracteres especiales el guion bajo (\_), el punto (.) y el numeral (#).
- Se aceptan vocales con acentos (en mayúsculas y minúsculas).
- Se aceptan diéresis en la u (mayúscula y minúscula)
- Se aceptan espacios en blanco.
- Se acepta la letra ñ (mayúscula y minúscula).

Ejemplo de reporte que manejan más de dos encabezados con un solo parámetro requerido (reporte 401219 versión 1):



Dónde:

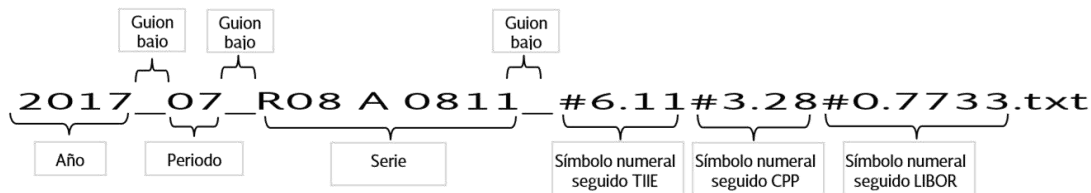
**Número de subsidiarias** siempre debe ir antecedida por el símbolo numeral (#) y este es solo un tipo de dato de los posibles parámetros que podría contener un reporte que maneja más de dos encabezados, siendo los siguientes los demás posibles parámetros:

- Subreporte
- Número de Subsidiarias
- TIIE
- CPP
- Libor



- Captación Mensual Prom
- Saldo Cuentas Móviles
- Núm. Ctas Móviles Apertura

Ejemplo de nomenclatura para archivos con más de un encabezado (reporte 40811 versión 1):



En el ejemplo anterior, es de un tipo de reporte R08 A-0811, donde para este en particular, se requiere capturar los datos de:

- TIIE
- CPP
- LIBOR

Como se observa en el ejemplo cada parámetro es antecedido por el símbolo de numeral.

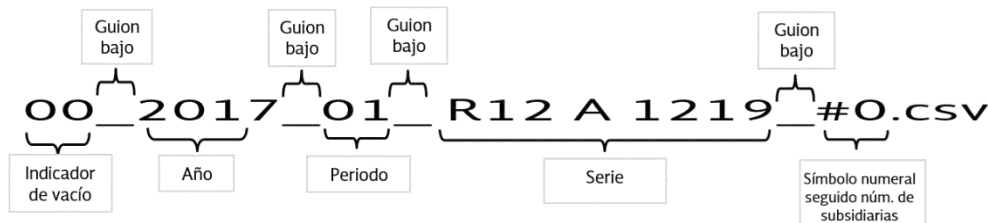
**Nota:** Cada parámetro requerido, es específico del tipo de reporte y ya se encuentran definidos por la CNBV por lo que para este tipo de archivos no podrán ser enviados de manera manual, solo se aceptarán el envío tras la configuración de carpeta para su envío automático.

Al igual que para cualquier reporte regulatorio, se requiere de un periodo. Los periodos correspondientes de los Reportes son los siguientes:

- Diario
- Mensual
- Trimestral
- Semestral
- Anual

Para más información sobre los periodos que reconoce la aplicación. Ir a la tabla “Periodos que reconoce la aplicación” en el apartado “NOMENCLATURA DE LOS ARCHIVOS DE REPORTES”.

Ejemplo de nomenclatura para archivos vacíos:



**Nota:** los archivos vacíos no deberán contener información y pesar 0 kb, pueden ser extensión .txt o .csv.

Se recomienda realizar los envíos vacíos a través del módulo de **Envíos vacíos automáticos y envíos manuales**, ya que no será necesario generar un archivo de 0 kb con la nomenclatura de vacíos y los encabezados en el nombre del archivos ya que se generarán de manera automática. Para mayor referencia sobre el envío de reportes vacíos de manera automática, ver el apartado “ENVÍOS VACÍOS AUTOMÁTICOS Y ENVÍOS MANUALES.

## B) SOLICITUD DE INCONSISTENCIAS DE CARTERA.

La Solicitud de Inconsistencia enviada a través de SITI Servicios Cliente consiste en el envío de un archivo vacío de los formatos definidos para dicha acción; estos se han creado de acuerdo a las diferentes necesidades y son los siguientes:

ID Formato	Nombre de Formato
10001#1	Solicitud de Inconsistencias Cartera Comercial
10002#1	Solicitud de Inconsistencias Cartera de Vivienda
10003#1	Solicitud de Inconsistencias Información Operativa
10004#1	Solicitud de Inconsistencias Situación Financiera
10005#1	Solicitud de Inconsistencias Saldos Cartera Comercial

Al igual que los Reportes Regulatorios, la Solicitud de Inconsistencia enviada a través de SITI Servicios Cliente deberá cumplir la nomenclatura de envío vacío, esta se define a continuación:



### Consideraciones:







1. Siendo una Solicitud de Inconsistencia, siempre se enviará un archivo vacío por lo que debe llevar el Indicador de vacío con **"00"** seguido de un guion bajo como separador y el peso del archivo debe ser de **0 kb**. Para más información sobre los envíos vacíos ver el apartado "NOMENCLATURA DE LOS ARCHIVOS DE REPORTE".
2. El año correspondiente a la solicitud seguido de un guion bajo como separador.
3. Ya que los formatos para solicitud de Inconsistencias se han definido como anuales, los únicos periodos aceptados serán "1" o "01". Para más información sobre los periodos que reconoce la aplicación. Ir a la tabla "Periodos que reconoce la aplicación" en el apartado "NOMENCLATURA DE LOS ARCHIVOS DE REPORTE".
4. En la sección denominada como "Solicitud de inconsistencia" se debe tener en cuenta que:
  - a. La longitud máxima del nombre del archivo es de 100 caracteres. Más el punto y la extensión.
  - b. Se aceptan vocales con acentos (en mayúsculas y minúsculas).
  - c. Se aceptan diéresis en la u (mayúscula y minúscula)
  - d. Se aceptan espacios en blanco.
  - e. Se acepta la letra ñ (mayúscula y minúscula).





## Ejemplo:

A continuación, se presenta un ejemplo de un envío de Solicitud de Inconsistencia con el formato para “Solicitud de Inconsistencias Cartera Comercial” (10001#1).

1. Localizamos el formato en el Área filtro por reporte.

SHCP SECRETARÍA DE HACIENDA Y CRÉDITO PÚBLICO | CNBV COMISIÓN NACIONAL BANCARIA Y DE VALORES

Buscar por reporte:  **Buscar**

Filtrar por reportes:

- R26 A-2612 Estimación de niveles d
- R26 A-2613 Actualización de event
- R26 A-2614 Asignación método est
- R29 A-2911 Aseguramientos, trans
- R32 A-3211 Conciliación contable f
- Solicitud de Inconsistencias Cartera**
- Solicitud de Inconsistencias
- Solicitud de Inconsistencias
- Solicitud de Inconsistencias Saldos
- Solicitud de Inconsistencias Situación
- Solicitud de Resumen de envíos an
- Solicitud de Resumen de envíos an
- Solicitud de Resumen de envíos día
- Solicitud de Resumen de envíos día
- Solicitud de Resumen de envíos me
- Solicitud de Resumen de envíos me
- Solicitud de Resumen de envíos ser
- Solicitud de Resumen de envíos ser
- Solicitud de Resumen de envíos tr
- Solicitud de Resumen de envíos tr
- Soporte del reclamo por pago de lo

Localizador:

Indique si desea ver los últimos reportes generados o filtre por fecha:

Estado: **Todos**

Últimos:  30 reportes generados

Desde:  Hasta:  **Buscar** **Limpiar**

Resultados 0

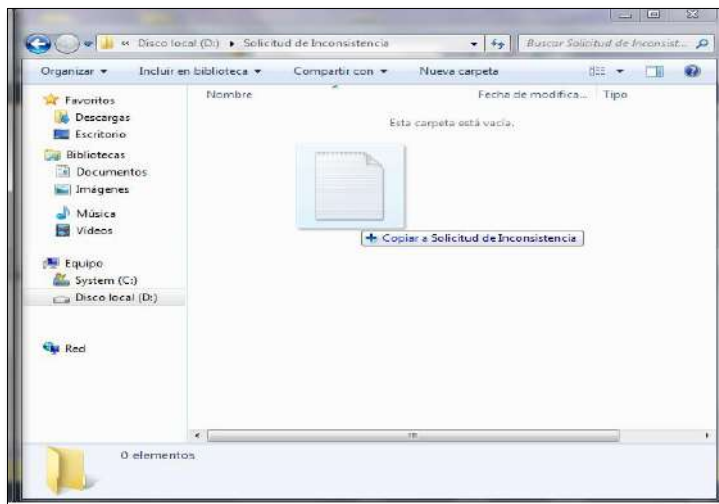
Localizador	Nombre	Reporte	Estado	Etapas actual	Fecha de ejecución
No se encontraron resultados					

1/1

Generar Informe resumido

2. Configuramos la carpeta de intercambio. Para mayor referencia sobre creación de carpetas, ver el apartado “ADMINISTRACIÓN CARPETAS DE INTERCAMBIO”.





SHCP SECRETARÍA DE HACIENDA Y CRÉDITO PÚBLICO CNBV COMISIÓN NACIONAL BANCARIA Y DE VALORES

Buscar por reporte

Nombre

Ruta

Descripción

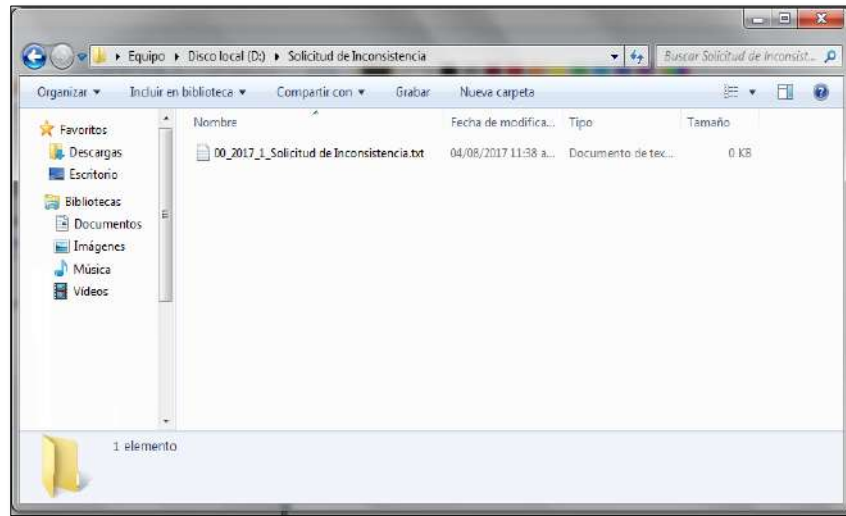
Institución

Reporte

☒ Activar validación sintáctica del reporte

- Colocamos el archivo vacío con la nomenclatura ya especificada en la carpeta configurada.





4. El

archivo se visualizará en SITI Servicios Cliente en la sección de “Consulta de reportes”





SHCP SECRETARÍA DE HACIENDA Y CRÉDITO PÚBLICO CNBV COMISIÓN NACIONAL BANCARIA Y DE VALORES

Buscar por reporte:  **Buscar**

Filtrar por reportes:

- R24-B-2423 Titulares garantizados
- R24-C-2431 Partes relacionadas
- R24-D-2441 Información general
- R24-D-2442 Información general
- R24-E-2451 Número de operación
- R24-D-2443 Información de ubicación
- R24-E-2450 Número de clientes
- R24-E-2452 Número de operación
- R26-A-2610 Altas y bajas administrativas
- R26-A-2611 Altas y bajas comisiones
- R26-B-2612 Altas y bajas módulos
- R26-C-2613 Desagregado operación
- R27-A-2701 Reclamaciones IC#1 (V)
- R27-B-2711 Reclamaciones bursátiles
- R28-A-2811 Eventos de pérdida por
- R28-A-2812 Estimación de niveles de
- R28-A-2813 Actualización de eventos
- R28-A-2814 Asignación método est
- R29-A-2911 Aseguramientos, trans
- R32-A-3211 Conciliación contable fi

Localizador:  Indique si desea ver los últimos reportes generados o filtre por fecha:

Estado: Todos Últimos: 30 reportes generados

Desde:  Hasta:  **Buscar** **Limpiar**

Resultados 1

Localizador	Nombre	Reporte	Estado	Etapas actual	Fecha de ejecución
2ec77c68-6f94-423f-...	00_2017_01_Solicitud de inconsistenci...	Solicitud de Inconsiste...	EN ESPERA DE RESPU...		04/08/2017 11:50:02

1/1

Generar informe resumido

5. Una vez que el archivo se encuentre en estado "Presentado" y "Etapas actual" vacía se habrá recibido la información de inconsistencias.

SHCP SECRETARÍA DE HACIENDA Y CRÉDITO PÚBLICO CNBV COMISIÓN NACIONAL BANCARIA Y DE VALORES

Buscar por reporte:  **Buscar**

Filtrar por reportes:

- R24-B-2423 Titulares garantizados
- R24-C-2431 Partes relacionadas
- R24-D-2441 Información general
- R24-D-2442 Información general
- R24-E-2451 Número de operación
- R24-D-2443 Información de ubicación
- R24-E-2450 Número de clientes
- R24-E-2452 Número de operación
- R26-A-2610 Altas y bajas administrativas
- R26-A-2611 Altas y bajas comisiones
- R26-B-2612 Altas y bajas módulos
- R26-C-2613 Desagregado operación
- R27-A-2701 Reclamaciones IC#1 (V)
- R27-B-2711 Reclamaciones bursátiles
- R28-A-2811 Eventos de pérdida por
- R28-A-2812 Estimación de niveles de
- R28-A-2813 Actualización de eventos
- R28-A-2814 Asignación método est
- R29-A-2911 Aseguramientos, trans
- R32-A-3211 Conciliación contable fi

Localizador:  Indique si desea ver los últimos reportes generados o filtre por fecha:

Estado: Todos Últimos: 30 reportes generados

Desde:  Hasta:  **Buscar** **Limpiar**

Resultados 1

Localizador	Nombre	Reporte	Estado	Etapas actual	Fecha de ejecución
2ec77c68-6f94-423f-...	00_2017_01_Solicitud de inconsistenci...	Solicitud de Inconsiste...	✓		04/08/2017 11:50:02

1/1

Generar informe resumido







6. Al hacer doble clic sobre el registro se visualiza el detalle del reporte y el archivo zip de respuesta que contendrá el detalle de las inconsistencias y para visualizarlos hay que dar clic en las flechas amarillas.

Detalle del reporte

Localizador	Nombre	Reporte	Estado	Etapas actual
Zec77c68-6f94-423f-a90d-852e532c7cb7	D:\Envios\Solicitud de Inconsistencia\00...	Solicitud de Inconsistencias C...		

Institución	Tamaño	Fecha de creación	Fecha de ejecución	Periodo
(040) CNBV BANCA MULTIPLE INDRA	0 Bytes	04/08/2017 11:50:02	04/08/2017 11:50:02	2017

Etapas	Estado Etapas	Fecha de finalización	Tiempo de ejecución
▼ ENTREGA Conexión CNBV = CNBV-CANAL1 Id Transmisión = E5984A5BA9305588 Resultado intento 11:50:05 = Transmisión completada	EXITO	04/08/2017 11:50:05	03 s 205 ms
▼ EN ESPERA DE RESPUESTA Archivo de respuesta=Zec77c68-6f94-423f-a90d-852e532c7cb7... Resultado = Informe aceptado	EXITO	04/08/2017 11:56:09	00 s 598 ms

Volver





7. Nos abrirá el zip que contiene la información de las inconsistencias registradas para la entidad en el periodo solicitado.

The first screenshot shows a WinRAR window displaying the contents of a zip file. The files listed are folders: EdoyMan, EmpClicios, EmpGrandes, En6Fin, GFChico, GFGrande, and Proy6version.

The second screenshot shows the same zip file being opened, displaying a list of files and folders with their sizes and modification dates.

The third screenshot shows an Excel spreadsheet titled 'Resumen de inconsistencias de altas (creditos)'. The spreadsheet contains the following data:

	RPC d/ Acord Ino) RPC con Diferentes ID Acreditado [77]	ID Acord d/ Nombre) ID Acreditado con diferentes Nombres [102]
201606	3	0
201607		1
201608		1
201609	2	1
201611	1	1
201612		1
201701		1
201702	1	1
201703		1
201704	1	1
<b>Totales</b>	<b>8</b>	<b>14</b>





**Nota:** Se puede realizar el envío de manera manual, recordando que este debe ser el envío de un archivo vacío con la nomenclatura correspondiente. Para mayor referencia sobre el envío manual, ver el apartado “SELECCIÓN Y ENVÍO DE UN REPORTE”.

### C) ENVÍO DE LOS ARCHIVOS DE REPORTES DE FONDOS

Todo documento de fondos enviado a la CNBV a través de SITI Servicios Cliente, debe cumplir con la siguiente nomenclatura para que los documentos sean procesados.

El orden debe cumplir **obligatoriamente** con la siguiente descripción:



La nomenclatura deberá ser asignada con respecto al periodo que se está reportando. Los periodos correspondientes de los Reportes son los siguientes:

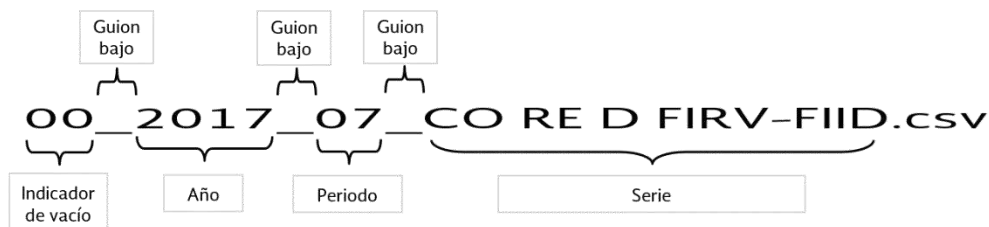
- Diario
- Mensual
- Trimestral
- Semestral
- Anual

Para más información sobre los periodos que reconoce la aplicación. Ir a la tabla “Periodos que reconoce la aplicación” en el apartado “NOMENCLATURA DE LOS ARCHIVOS DE REPORTES”.





Ejemplo de nomenclatura para archivos vacíos:



Anteriormente se solicitaba el envío separado por cada fondo, ahora ya no es necesario separarlo, SITI Servicios Cliente lo procesará todos los fondos del mismo reporte en un único archivo y en el caso de los vacíos se debe enviar dentro del archivo, un listado de las claves CASFIM (fondos) a reportar como vacíos (más adelante se expondrán los detalles de estos envíos). Tampoco es necesario enviar el archivo en extensión zip o rar, ya que SITI Servicios Cliente lo comprimirá antes de enviarlo.

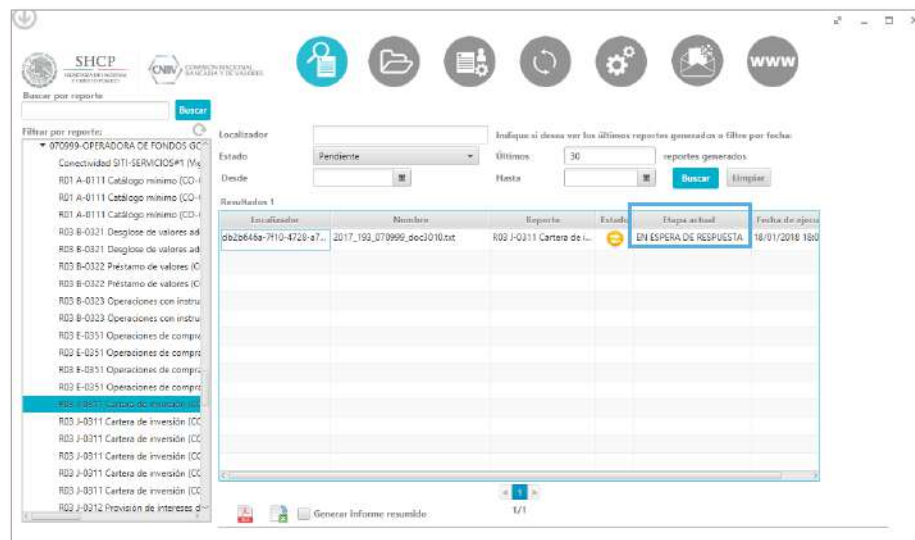
**Nota:** Se recomienda realizar los envíos vacíos a través del módulo de **Envíos vacíos automáticos y envíos manuales**, ya que no será necesario generar un archivo de 0 kb con la nomenclatura de vacíos ya que se generarán de manera automática. Para mayor referencia sobre el envío de reportes vacíos de manera automática, ver el apartado "ENVÍOS VACÍOS AUTOMÁTICOS Y ENVÍOS MANUALES".





Los reportes de Fondos se pueden validar sintácticamente en SITI Servicios Cliente siempre y cuando se habilite la validación Sintáctica, para más información sobre como activar la validación sintáctica en SITI Servicios Cliente ir a la sección “ACTIVAR VALIDACIÓN SINTÁCTICA EN SITI SERVICIOS CLIENTE PARA ENVÍOS AUTOMÁTICOS”.

Una vez enviado el archivo contenedor de todos los fondos, en SITI Servicios Cliente se mostrará el estado del envío “EN ESPERA DE RESPUESTA”:



Una vez que usted reciba respuesta de la CNBV podrá finalizar en uno de los tres estados siguientes:

Estado	Etapas actual

**Estado Presentado.** El cual quiere decir que todos los fondos del archivo que usted envió fueron validados y son correctos y se generó un acuse de recibo para cada uno de ellos

El detalle del envío, se visualiza haciendo doble clic en el registro:







SHCP SECRETARÍA DE HACIENDA Y CRÉDITO PÚBLICO CNBV COMISIÓN NACIONAL BANCARIA Y DE VALORES

Buscar por reporte

Filtrar por reportes:

- 070999-OPERADORA DE FONDOS GCH
- Conectividad SII-SER/CIDIS (V)
- R01 A-0111 Catálogo mínimo (CO)
- R01 A-0111 Catálogo mínimo (CO)
- R02 B-0321 Desglose de valores ad
- R03 B-0321 Desglose de valores ad
- R03 B-0322 Préstamo de valores (C)
- R03 B-0322 Préstamo de valores (C)
- R03 B-0323 Operaciones con instru
- R03 B-0323 Operaciones con instru
- R03 E-0351 Operaciones de compr
- R03 E-0351 Operaciones de compr
- R03 E-0351 Operaciones de compr
- R03 E-0351 Operaciones de compr
- R03 J-0311 Cartera de inversión (CC)
- R03 J-0311 Cartera de inversión (CC)
- R03 J-0311 Cartera de inversión (CC)
- R03 J-0311 Cartera de inversión (CC)
- R03 J-0311 Cartera de inversión (CC)
- R03 J-0312 Provisión de intereses d

Localizador: db2b646a-7f10-4728-a79e-db923d1950...

Nombre: 2017\_193\_070999.doc30101.txt

Reporte: R03 J-0311 Cartera de L

Estado: ✓

Etapa actual: 18/01/2018 18:04:08

Fecha de ejecución: 18/01/2018 18:04:08

Generar Informe resumido 1/1

Haciendo clic sobre la flecha amarilla, se abrirá el archivo zip:

Detalle del reporte

Localizador	Nombre	Reporte	Estado	Etapa actual
db2b646a-7f10-4728-a79e-db923d1950...	D:\Prueba\070999\3015\2017_193_07099...	R03 J-0311 Cartera de inversi...	<span style="color: green;">✓</span>	

Institución	Tamaño	Fecha de creación	fecha de ejecución	Periodo
OPERADORA DE FONDOS GCH	0 Bytes	18/01/2018 18:03:05	18/01/2018 18:04:08	12/07/2017

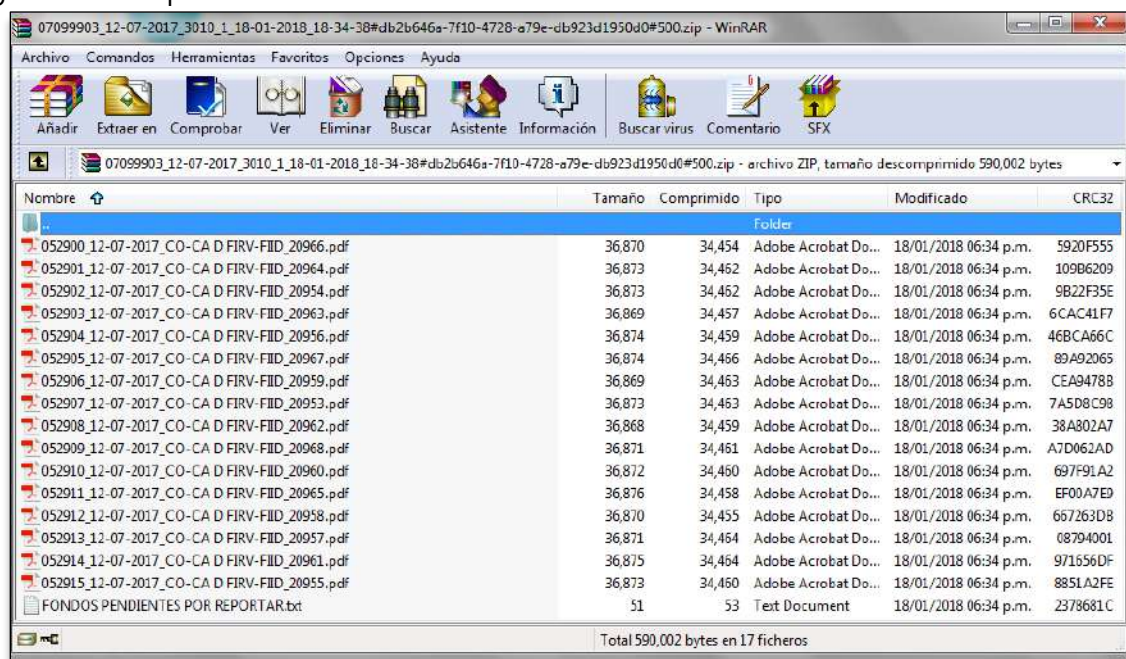
Etapa	Estado Etapa	Fecha de finalización	Tiempo de ejecución
▼ ENTREGA	EXITO	18/01/2018 18:04:08	05 s 191 ms
Conexión CNBV = CNBV-CANALI			
Id Transmisión = ESC0087584625914			
Resultado intento 18:42:03 = Transmisión completada			
▼ EN ESPERA DE RESPUESTA	EXITO	18/01/2018 18:04:08	01 s 620 ms
<span style="color: blue;">▶</span> Archivo de respuesta=07099903_12-07-2017_3010_1_18-01-20...			
Resultado = Informe aceptado			

Volver

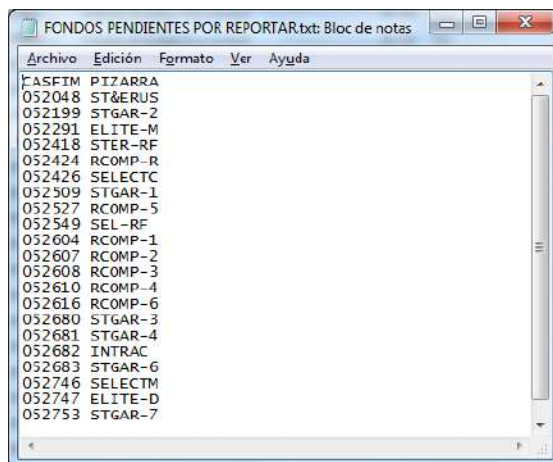




Se mostrará un archivo zip conteniendo cada uno de los acuses generados por la CNBV:

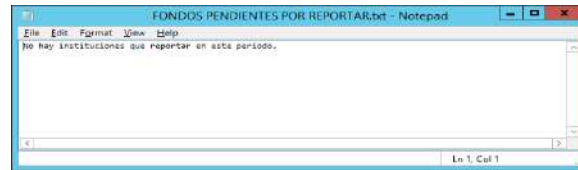


Adicionalmente se visualiza un archivo txt que contiene un resumen de los fondos que aún tiene pendientes por reportar correspondientes al periodo y reporte enviado.



En caso de no haber fondos a reportar el archivo txt contendrá el siguiente mensaje:

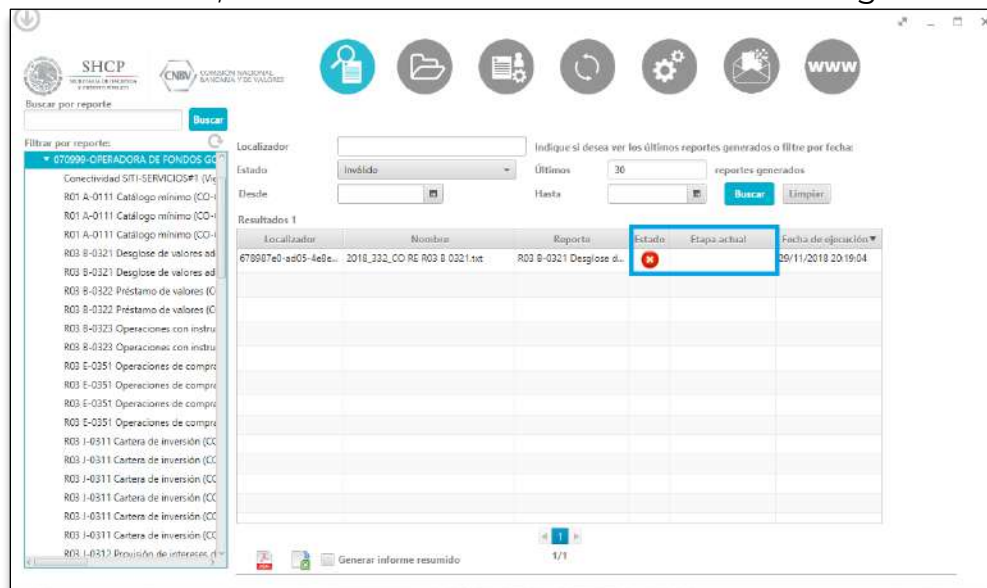




Estado	Etapas actual

**Estado Inválido.** El cual quiere decir que todos los fondos del archivo que usted envió fueron validados y son incorrectos y se generó un archivo de detalle de errores para cada uno de ellos.


El detalle del envío, se visualiza haciendo doble clic en el registro:



Haciendo clic sobre la flecha amarilla, se abrirá el archivo zip:








Detalle del reporte

Localizador	Nombre	Reporte	Estado	Etapas actual
678987e0-ad05-4e8e-a528-d0229b53a2...	D:\Envíos\070999\DIARIO\3002#1\2018_...	R03 B-0321 Desglose de valor...		

Institución	Tamaño	Fecha de creación	Fecha de ejecución	Periodo
OPERADORA DE FONDOS GCH	20 KB	29/11/2018 20:19:04	29/11/2018 20:19:04	28/11/2018

Etapas	Estado Etapas	Fecha de finalización	Tiempo de ejecución
▼ VALIDACIÓN	EXITO	29/11/2018 20:19:05	01 s 107 ms
Versión = 2018-04-04T12:10:00-05:00			
Esquema = C:\SITI-SERVICIOS-CLIENTE\dat\formatos\3002_1_201...			
Resultado = El informe se ha validado correctamente			
▼ ENTREGA	EXITO	29/11/2018 20:19:09	03 s 827 ms
Conexión CNBV = CNBV-CANAL1			
Id Transmisión = E5C009E1B2459378			
Resultado intento 20:19:09 = Transmisión completada			
▼ EN ESPERA DE RESPUESTA	ERROR	29/11/2018 20:24:07	01 s 129 ms
Archivo de respuesta=07099903_28-11-2018_3002_1_29-11-20...			

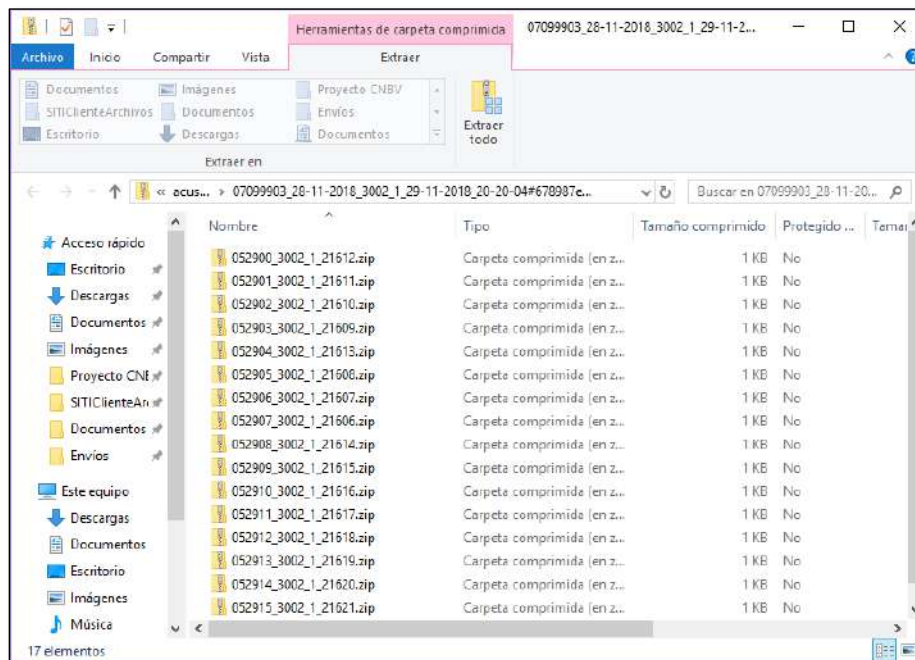


Volver

Se mostrará un archivo zip conteniendo cada uno de los archivos de detalle de errores generados por la CNBV:







Estado	Etapas actual

**Estado Presentado con errores.** El cual quiere decir que los fondos del archivo que usted envió, hubo algunos que se procesaron correctamente generando acuses de recibo y hubo otros incorrectos que generaron un archivo de detalle de errores para cada uno de ellos.

El detalle del envío, se visualiza haciendo doble clic en el registro:







SHCP SECRETARÍA DE HACIENDA Y CRÉDITO PÚBLICO CNBV COMISIÓN NACIONAL BANCARIA Y DE VALORES

Buscar por reporte:  **Buscar**

Filtrar por reporte:

- 070999-OPERADORA DE FONDOS GCH
- Catálogo de sucursales#1 (Vig: a pa
- Conectividad SITI-SERVICIOS#1 (Vig
- R01 A-0111 Catálogo mínimo (CO-
- R01 A-0111 Catálogo mínimo (CO-
- R03 B-0321 Desglose de valores ed
- R03 B-0321 Desglose de valores ed
- R03 B-0322 Préstamo de valores (C
- R03 B-0322 Préstamo de valores (C
- R03 B-0323 Operaciones con instru
- R03 B-0323 Operaciones con instru
- R03 E-0351 Operaciones de compra
- R03 E-0351 Operaciones de compra
- R03 E-0351 Operaciones de compra
- R03 E-0351 Operaciones de compra
- R03 J-0311 Cartera de inversión (CC
- R03 J-0311 Cartera de inversión (CC
- R03 J-0311 Cartera de inversión (CC
- R03 J-0311 Cartera de inversión (CC
- R03 J-0311 Cartera de inversión (CC
- R03 J-0311 Cartera de inversión (CC

Localizador:  Estado: **Presentado con errores** Desde:  Indique si desea ver los últimos reportes generados o filtre por fecha: Últimos:  30 reportes generados Hasta:  **Buscar** **Limpiar**

Resultados 1

Localizador	Nombre	Reporte	Estado	Etapa actual	Fecha de ejecución
a1a6139f-7437-4441-b5e7-fc99d12f0017	2017_194_CO GA D PRV RID.txt	R03 J-0313 Control de			18/01/2018 17:24:27

Haciendo clic sobre la flecha amarilla, se abrirá el archivo zip:

**Detalle del reporte**

Localizador	Nombre	Reporte	Estado	Etapa actual
a1a6139f-7437-4441-b5e7-fc99d12f0017	D:\Pruebas\070999\3015\00_2...	R03 J-0313 Control de garanti...		

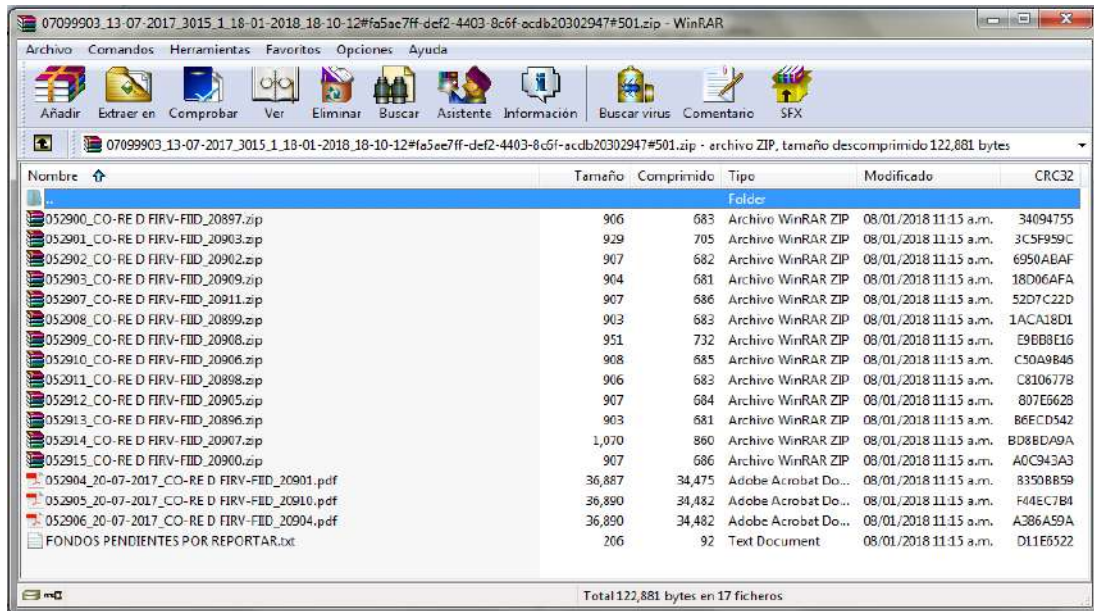
Institución	Tamaño	Fecha de creación	Fecha de ejecución	Periodo
OPERADORA DE FONDOS GCH	57 Bytes	11/05/2018 20:41:42	11/05/2018 20:41:43	01/01/2018

Etapa	Estado Etapa	Fecha de finalización	Tiempo de ejecución
▼ ENTREGA	EXITO	18/01/2018 17:24:34	06 s 292 ms
Conexión CNBV = CNBV-CANAL1			
Id Transmisión = ESA612CAC4549717			
Resultado intento 17:24:34 = Transmisión completada			
▼ EN ESPERA DE RESPUESTA	EXITO	18/01/2018 17:27:54	00 s 894 ms
Archivo de respuesta=07099903_13-07-2017_3015_1_18-01-2018_18-3...			
Resultado = Informe aceptado			

**Volver**

Se mostrará un archivo zip conteniendo cada uno de acuses de recibo y los archivos de detalle de errores generados por la CNBV:





Adicionalmente se visualiza un archivo txt que contiene un resumen de los fondos que aún tiene pendientes por reportar correspondientes al periodo y reporte enviado.



En caso de no haber fondos a reportar el archivo txt contendrá el siguiente mensaje:



**Nota:** Para cualquier estado en el que quede el envío realizado el archivo de respuesta contendrá la siguiente nomenclatura:

07099903\_13-07-2017\_3015\_1\_19-01-2018\_18-15-12#9c43c396-6f01-4393-bbb5-3fec2ba6548b#501.zip

Usuario	Periodo	Documento y versión	Fecha y hora de creación del archivo	Identificador único del envío
---------	---------	---------------------	--------------------------------------	-------------------------------





**HACIENDA**  
SECRETARÍA DE HACIENDA Y CRÉDITO PÚBLICO



COMISIÓN NACIONAL  
BANCARIA Y DE VALORES

Insurgentes Sur No. 1971, Plaza Inn, Col. Guadalupe Inn, Álvaro Obregón, Ciudad de México, CP. 01020.  
Tel: (55) 1454 6000 [www.gob.mx/cnbv](http://www.gob.mx/cnbv)



**2020**  
AÑO DE  
**LEONA VICARIO**  
PARADIGMA NACIONAL DE LA PATRIA



## Envíos vacíos de fondos

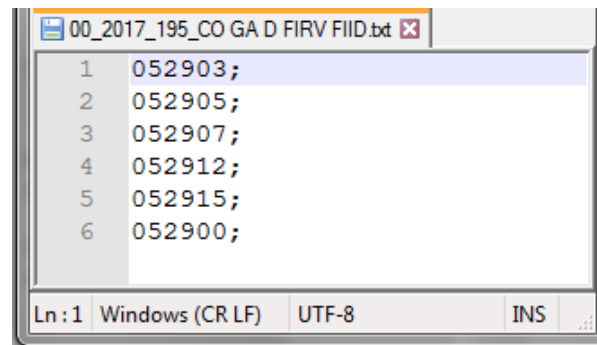
Para realizar envíos vacíos de fondos desde SITI Servicios existen dos formas, las cuales son las siguientes:

- Envíos vacíos de fondos desde la carpeta de intercambio configurada.
- Envío de vacíos de fondos automáticos

## Envíos vacíos de fondos desde la carpeta de intercambio configurada.

Anteriormente se solicitaba que se enviaran los fondos vacíos se reportaban de 1 en 1, con un archivo sin datos y en la nomenclatura el indicador de vacío y la clave CASFIM de manera obligatoria, actualmente para el envío de un reporte vacío de fondos, el archivo deberá contener el listado de las claves CASFIM (fondos) a reportar como vacíos: un fondo por línea, seguido del separador punto y coma (;), como se muestra en la siguiente imagen.

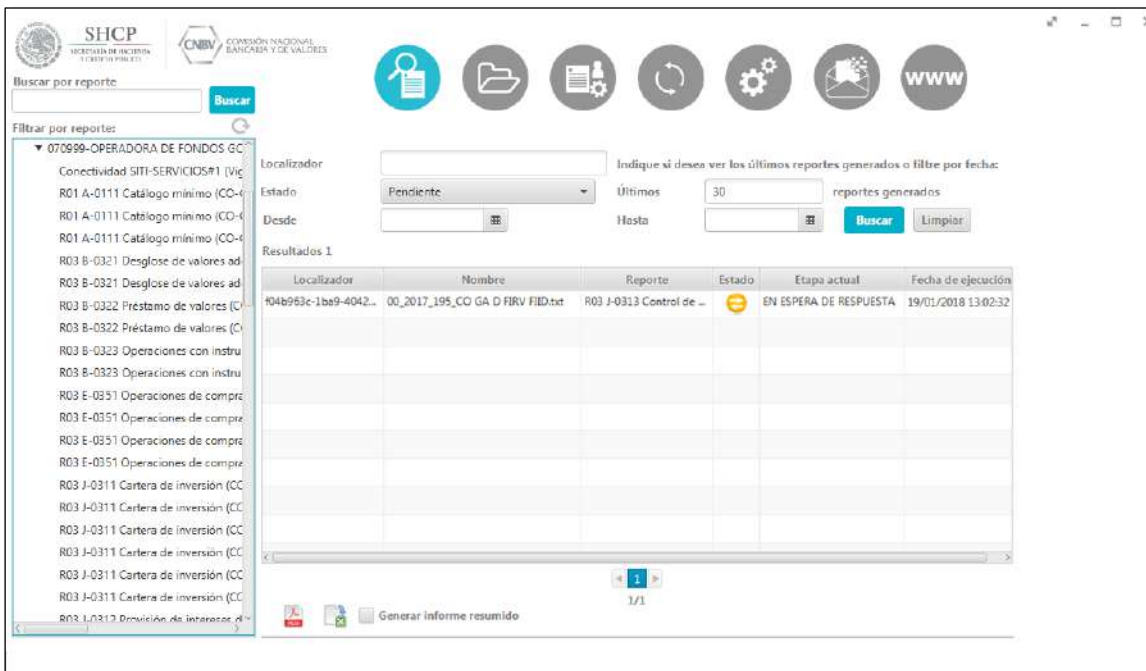
Ejemplo de archivo, donde se reportarán 6 fondos como vacíos:



### Consideraciones para los envíos vacíos:

1. El reporte de fondos enviado como vacío, siempre debe contener el indicado de vacío "00" y dentro del archivo, siempre deberá contener el listado de las claves CASFIM (fondos) a reportar como vacíos, en caso de no contar con el listado, el archivo no será enviado.
2. El listado deberá contener las claves CASFIM (fondos); una clave por línea seguido del separador punto y coma (;).
3. El listado no deberá contener claves repetidas, ya que se procesará la primera que tome y sus repeticiones serán rechazadas, marcando con el envío con errores.

Una vez enviado el archivo que contenga el listado de todos los fondos a reportar como vacíos, en SITI Servicios Cliente se mostrará el estado del envío “EN ESPERA DE RESPUESTA”:



The screenshot shows the SITI Servicios Cliente interface. On the left, there is a sidebar with a search bar and a list of filters. The main area displays a table of results. The table has columns: Localizador, Nombre, Reporte, Estado, Etapa actual, and Fecha de ejecución. The first row shows a report with the status 'EN ESPERA DE RESPUESTA'.

Localizador	Nombre	Reporte	Estado	Etapa actual	Fecha de ejecución
004b963e-1ba9-4042...	00_2017_195_CO GA D FIRV FID.txt	R03 J-0313 Control de ...	EN ESPERA DE RESPUESTA	EN ESPERA DE RESPUESTA	19/01/2018 13:02:32

Una vez que usted reciba respuesta de la CNBV podrá ser en uno de los tres estados antes mencionados, en la siguiente pantalla se visualiza el estado “Presentado”, que nos indica que todos los fondos fueron integrados correctamente:





SHCP SECRETARÍA DE HACIENDA Y CRÉDITO PÚBLICO

CNBV COMISIÓN NACIONAL BANCARIA Y DE VALORES

Buscar por reporte

Filtrar por reportes

070999-OPERADORA DE FONDOS GC

Conectividad SITI-SERVICIOS#1 (Vic

R01 A-0111 Catálogo mínimo (CO-6

R01 A-0111 Catálogo mínimo (CO-6

R01 A-0111 Catálogo mínimo (CO-6

R03 B-0321 Desglose de valores ad

R03 B-0321 Desglose de valores ad

R03 B-0322 Préstamo de valores (C

R03 B-0322 Préstamo de valores (C

R03 B-0323 Operaciones con instru

R03 B-0323 Operaciones con instru

R03 E-0351 Operaciones de compra

R03 E-0351 Operaciones de compra

R03 E-0351 Operaciones de compra

R03 E-0351 Operaciones de compra

R03 J-0311 Cartera de inversión (CC

R03 J-0311 Cartera de inversión (CC

R03 J-0311 Cartera de inversión (CC

R03 J-0311 Cartera de inversión (CC

R03 J-0311 Cartera de inversión (CC

R03 J-0311 Cartera de inversión (CC

R03 L-0312 División de intereses d

Localizador

Estado

Desde

Indique si desea ver los últimos reportes generados o filtre por fecha:

Últimos

30

reportes generados

Hasta

Buscar

Limpiar

Resultados 1

Localizador	Nombre	Reporte	Estado	Etapas actual	Fecha de ejecución
R04b963c-1ba9-4042...	00_2017_195_CO GA D FIRV FIID.txt	R03 J-0313 Control de ...	✓		19/01/2018 13:02:32

1/1

Generar informe resumido

Haciendo clic sobre la flecha amarilla, se abrirá el archivo zip que contendrá los acusos correspondientes a los fondos enviados:





**Detalle del reporte**

Localizador	Nombre	Reporte	Estado	Etapas actuales
f04b963c-1ba9-4042-97f2-708b352b2d7e	D:\Prueba\070999\3015\00_2...	R03 J-0313 Control de garanti...		

Institución	Tamaño	Fecha de creación	Fecha de ejecución	Periodo
OPERADORA DE FONDOS GCH	57 Bytes	11/05/2018 20:41:42	11/05/2018 20:41:43	01/01/2018

Etapas	Estado Etapas	Fecha de finalización	Tiempo de ejecución
▼ ENTREGA	EXITO	19/01/2018 13:02:39	06 s 377 ms
Conexión CNBV = CNBV-CANAL1			
Id Transmisión = E5A6240CA9261414			
Resultado intento 13:02:39 = Transmisión completada			
▼ EN ESPERA DE RESPUESTA	EXITO	19/01/2018 13:04:55	01 s 015 ms
Archivo de respuesta=07099903_14-07-2017_3015_1_19-01-2018_13-03-1...			
Resultado = Informe aceptado			

**Volver**

Dentro del zip, se visualizará los acuses de cada fondo reportado como vacío y el archivo de “Fondos pendientes por reportar” antes mencionado.

07099903\_14-07-2017\_3015\_1\_19-01-2018\_13-03-13#f04b963c-1ba9-4042-97f2-708b352b2d7e#500.zip - WinRAR

Archivo Comandos Herramientas Favoritos Opciones Ayuda

Añadir Extraer en Comprobar Ver Eliminar Buscar Asistente Información Buscar virus Comentario SFX

07099903\_14-07-2017\_3015\_1\_19-01-2018\_13-03-13#f04b963c-1ba9-4042-97f2-708b352b2d7e#500.zip - archivo ZIP, tamaño descomprimido 221,606 bytes

Nombre	Tamaño	Comprimido	Tipo	Modificado	CRC32
Folder					
052900_14-07-2017_CO-GAD FIRV-FIID_20974.pdf	36,910	34,493	Adobe Acrobat Do...	19/01/2018 01:03 p.m.	8C71452F
052903_14-07-2017_CO-GAD FIRV-FIID_20969.pdf	36,904	34,495	Adobe Acrobat Do...	19/01/2018 01:03 p.m.	E2C2FA03
052905_14-07-2017_CO-GAD FIRV-FIID_20970.pdf	36,909	34,503	Adobe Acrobat Do...	19/01/2018 01:03 p.m.	5F10463A
052907_14-07-2017_CO-GAD FIRV-FIID_20971.pdf	36,906	34,496	Adobe Acrobat Do...	19/01/2018 01:03 p.m.	999169BF
052912_14-07-2017_CO-GAD FIRV-FIID_20972.pdf	36,908	34,502	Adobe Acrobat Do...	19/01/2018 01:03 p.m.	C9AE5E06
052915_14-07-2017_CO-GAD FIRV-FIID_20973.pdf	36,907	34,498	Adobe Acrobat Do...	19/01/2018 01:03 p.m.	E489DCB6
FONDOS PENDIENTES POR REPORTAR.txt	162	81	Text Document	19/01/2018 01:03 p.m.	754CA55D

Total 221,606 bytes en 7 ficheros





FONDOS PENDIENTES POR REPORTAR.bdt		
1	CASFIM	PIZARRA
2	052901	GCH-2
3	052902	GCH-3
4	052904	GCH-5
5	052906	GCH-7
6	052908	GCH-9
7	052909	GCH-10
8	052910	GCH-11
9	052911	GCH-12
10	052913	GCH-14
11	052914	GCH-15
12		

Ln : 1   Windows (CR LF)   UTF-8   INS

052900\_14-07-2017\_CO-GA-D-FRV-FRD\_20974.pdf - Adobe Acrobat Reader DC

Archivo   Edición   Ver   Ventana   Ayuda

Inicio   **Herramientas**   052900\_14-07-20... x   ?   Iniciar sesión

**gob.mx**

**Comisión Nacional Bancaria y de Valores**

**Acuse de recibo**

**Institución:** OPERADORA DE FONDOS GCH  
**Clave institución:** 052900  
**Folio:** 20974  
**Documento:** R03 J-0313 Control de garantías (CO-GA)  
**Periodo reportado:** 14/07/2017  
**Fecha de recepción:** 19/01/2018 01:03:12 PM  
**Usuario:** GERARDO CONTRERAS ORTA

Fase	Mensaje	Fecha y hora
CARGA	Iniciando la importación del documento No. 3015	19/01/2018 01:03:08 PM
CARGA	El documento ha sido importado con éxito, Regs=0.	19/01/2018 01:03:08 PM
VALIDACION	Iniciando validación	19/01/2018 01:03:08 PM
VALIDACION	El documento ha sido validado con éxito, Regs=0.	19/01/2018 01:03:08 PM
VALIDACION	REPORTE EN CERO.	19/01/2018 01:03:08 PM
VALIDACION	Las validaciones de SITI han concluido.	19/01/2018 01:03:08 PM
INTEGRACION	Iniciando integración	19/01/2018 01:03:11 PM
INTEGRACION	El documento ha sido integrado en forma exitosa. Regs=0.	19/01/2018 01:03:12 PM
INTEGRACION	Están pendientes las validaciones de la C.N.B.V.	19/01/2018 01:03:12 PM

Si el archivo enviado con el listado de los fondos a reportar como vacíos, no cumple con la estructura definida, el documento se rechazará y los fondos no serán procesados, como se muestra en el siguiente ejemplo, donde el archivo enviado no cumple con la estructura, ya que no es un listado de un fondo por línea:





00_2017_193_CO GA D FIRV FIID.txt	
1	052906;052908;
Ln : 1   Windows (CR LF)   UTF-8   INS	





El envío quedará en estado “Inválido”

SHCP SECRETARÍA DE HACIENDA Y CRÉDITO PÚBLICO CNBV COMISIÓN NACIONAL BANCARIA Y DE VALORES

Buscar por reporte:  **Buscar**

Filtrar por reporte:

- 070999 OPERADORAS DE FONDOS
- Catálogo de sucursales\*1 (Vig. a pa
- Conectividad SITI-SERVICIOS\*1 (Vig
- R01 A-0111 Catálogo mínimo (CO-C
- R01 A-0111 Catálogo mínimo (CO-C
- R01 A-0111 Catálogo mínimo (CO-C
- R03 B-0321 Desglose de valores adi
- R03 B-0321 Desglose de valores adi
- R03 B-0322 Préstamo de valores (C
- R03 B-0322 Préstamo de valores (C
- R03 B-0323 Operaciones con instrum
- R03 B-0323 Operaciones con instrum
- R03 E-0351 Operaciones de compra
- R03 E-0351 Operaciones de compra
- R03 E-0351 Operaciones de compra
- R03 E-0351 Operaciones de compra
- R03 J-0311 Cartera de inversión (CC
- R03 J-0311 Cartera de inversión (CC
- R03 J-0311 Cartera de inversión (CC
- R03 J-0311 Cartera de inversión (CC
- R03 J-0311 Cartera de inversión (CC
- R03 J-0311 Cartera de inversión (CC

Localizador:  Indique si desea ver los últimos reportes generados o filtre por fecha:

Estado: **Inválido** Últimos: 30 reportes generados

Desde:  Hasta:  **Buscar** **Limpiar**

Resultados 1

Localizador	Nombre	Reporte	Estado	Etapas actuales	Fecha de ejecución
8086855d-152a-4363-aa8c-7368b97d000e	00_2017_193_CO GA D FIRV RND.txt	R03 J-0313 Control de garant...			19/01/2018 14:35:32

1/1

Generar informe resumido

**Detalle del reporte**

Localizador	Nombre	Reporte	Estado	Etapas actuales
8086855d-152a-4363-aa8c-7368b97d000e	D:\Prueba\070999\3015\00_2...	R03 J-0313 Control de garant...		

Institución	Tamaño	Fecha de creación	Fecha de ejecución	Período
OPERADORA DE FONDOS GCH	57 Bytes	11/05/2018 20:41:42	11/05/2018 20:41:43	01/01/2018

Etapas	Estado Etapas	Fecha de finalizaci...	Tiempo de ejecución
▼ ENTREGA	EXITO	19/01/2018 14:35:37	04 s 925 ms
Conexión CNBV = CNBV-CANAL1			
Id Transmisión = ESA6256955370984			
Resultado intento 14:35:37 = Transmisión completada			
▼ EN ESPERA DE RESPUESTA	ERROR	19/01/2018 14:37:55	00 s 966 ms
📄 Archivo de respuesta=07099903_12-07-2017_3015_1_19-01-2018_14-36-04...			
Resultado = Informe rechazado			

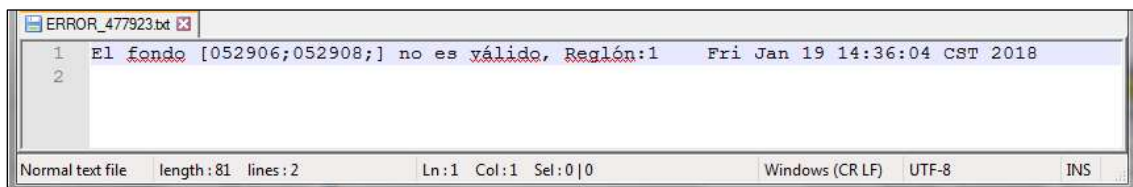
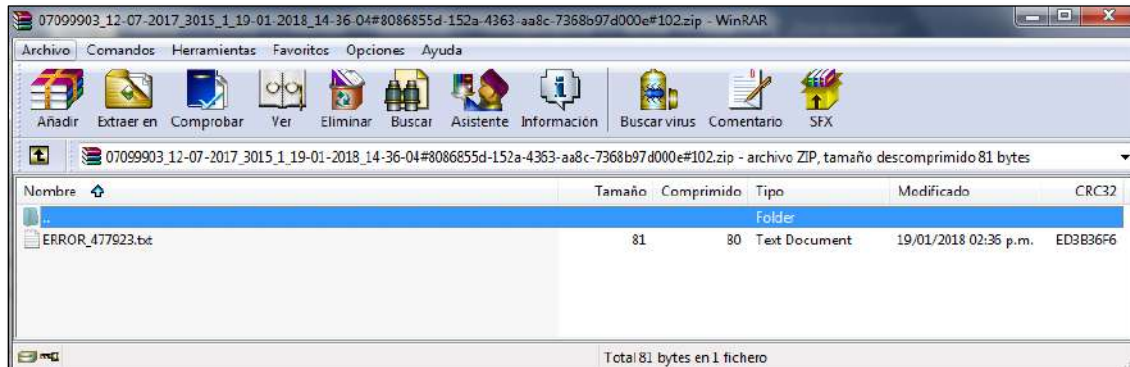
**Volver**



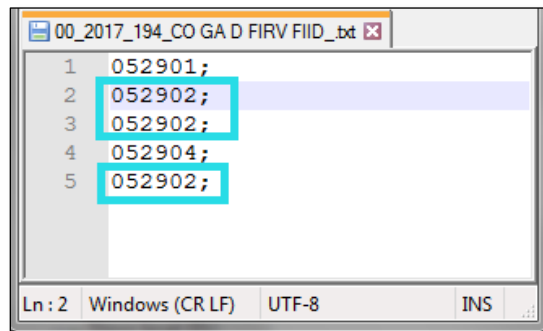




El zip contendrá un archivo txt con el detalle del error:



En el caso de que el archivo envía como vacío de fondos cumpla con la estructura definida, pero contenga fondos repetidos; el envío no quedará en estado “Presentado”.



El estatus del envío será “Presentado con errores” y al archivo de respuesta se le anexará un archivo txt con detalle de error.

**BUSCAR**

Buscar por reporte:

Filtrar por reportes:

Localizadores:

Indique si desea ver los últimos reportes generados o filtre por fecha:

Estado: Pendiente Últimos:  reportes generados

Desde:  Hasta:

**Buscar** Limpiar

Resultados 1

Localizador	Nombre	Reporte	Estado	Etapas actuales	Fecha de ejecución
9c43c396-6f01-4393-...	00_2017_194_CO G A FIR FID_t.txt	R03 J-0313 Control de gara-	<span style="background-color: yellow;">!</span>		19/01/2018 18:14:33

1/1

Generar informe resumido

Haciendo clic sobre la flecha amarilla, se abrirá el archivo zip de archivo de respuesta:



**Detalle del reporte**

Localizador	Nombre	Reporte	Estado	Etapas actuales
9c43c396-6f01-4393-bbb5-3fec2ba6548b	D:\Prueba\070999\3015\00_2...	R03 J-0313 Control de garanti...		

Institución	Tamaño	Fecha de creación	Fecha de ejecución	Periodo
OPERADORA DE FONDOS GCH	57 Bytes	11/05/2018 20:41:42	11/05/2018 20:41:43	01/01/2018

Etapas	Estado Etapas	Fecha de finalización	Tiempo de ejecución
<b>ENTREGA</b> Conexión CNBV = CNBV-CANAL1 Id Transmisión = E5A6289EA5560200 Resultado intento 18:14:40 = Transmisión completada	EXITO	19/01/2018 18:14:40	06 s 360 ms
<b>EN ESPERA DE RESPUESTA</b> Archivo de respuesta=07099903_13-07-2017_3015_1_19-01-2018_18-15-... Resultado = Informe aceptado	EXITO	19/01/2018 18:16:56	01 s 305 ms

**Volver**

El zip contendrá los acuses correspondientes a los fondos enviados, el detalle de error por estructura de envío de fondos vacío y el archivo de fondos pendientes:

07099903\_13-07-2017\_3015\_1\_19-01-2018\_18-15-12#9c43c396-6f01-4393-bbb5-3fec2ba6548b#501.zip - WinRAR

Archivo Comandos Herramientas Favoritos Opciones Ayuda

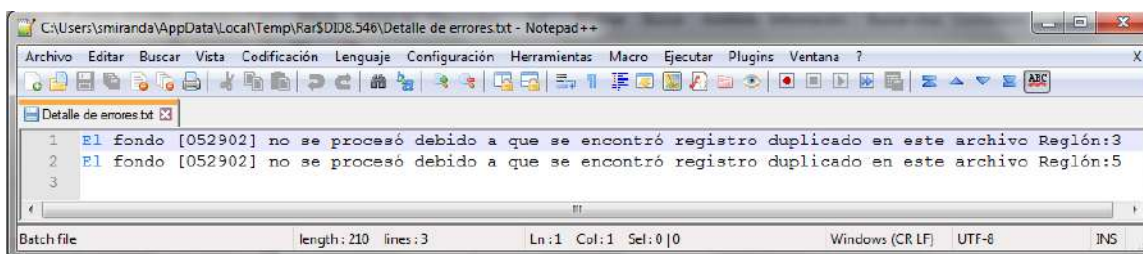
Añadir Extraer en Comprobar Ver Eliminar Buscar Asistente Información Buscar virus Comentario SFX

07099903\_13-07-2017\_3015\_1\_19-01-2018\_18-15-12#9c43c396-6f01-4393-bbb5-3fec2ba6548b#501.zip - archivo ZIP, tamaño descomprimido 111,020 bytes

Nombre	Tamaño	Comprimido	Tipo	Modificado	CRC32
<b>Folder</b>					
052901_13-07-2017_CO-GA D FIRV-FID_20975.pdf	36,906	34,501	Adobe Acrobat Do...	19/01/2018 06:15 p.m.	0B405A24
052902_13-07-2017_CO-GA D FIRV-FID_20976.pdf	36,907	34,497	Adobe Acrobat Do...	19/01/2018 06:15 p.m.	321C9D02
052904_13-07-2017_CO-GA D FIRV-FID_20977.pdf	36,906	34,502	Adobe Acrobat Do...	19/01/2018 06:15 p.m.	26C15036
Detalle de errores.txt	210	107	Text Document	19/01/2018 06:15 p.m.	4C9B238E
FONDOS PENDIENTES POR REPORTAR.txt	91	57	Text Document	19/01/2018 06:15 p.m.	BA28A37E

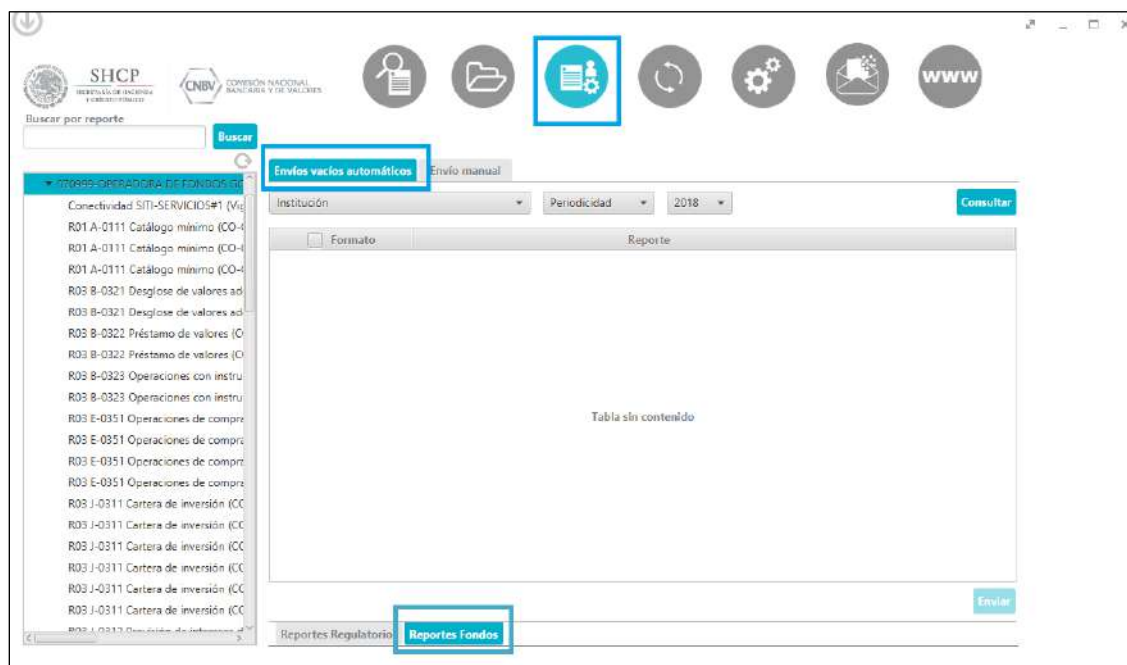
Total 111,020 bytes en 5 ficheros





## Envíos vacíos automáticos de fondos

El envío de los reportes vacíos de fondos de manera automática se puede realizar desde el módulo “ENVÍOS VACÍOS AUTOMÁTICOS Y ENVÍOS MANUALES” en la pestaña “Envíos vacíos automáticos” y pestaña inferior “Reportes Fondos”.



Para poder visualizar los reportes y claves CASFIM (lotes) con posibilidad de enviar vacíos, ingresamos Institución, periodicidad, año, periodo a reportar (en este ejemplo se reportarían reportes con periodicidad diaria, por lo que el periodo consta del mes y día) y pulsamos el botón de consultar para visualizarlos en la tabla de control.







SHCP SECRETARÍA DE HACIENDA Y CRÉDITO PÚBLICO

CNBV COMISIÓN NACIONAL BANCARIA Y DE VALORES

Buscar por reporte

Buscar

Envíos vacíos automáticos Envío manual

079999-OPERADORA DE FONDOS GCH

Diano

2018

NOVIEMBRE

29

Consultar

Formato

Reporte

3002#1	R03 B-0321 Desglose de valores adquiridos en reporte (CO-RE)
3004#1	R03 B-0322 Préstamo de valores (CO-PR)

Emular

Reportes Regulatorios Reportes Fondos







Para poder visualizar las claves CASFIM (Fondos), pulsamos el icono a la izquierda del documento deseado a reportar fondos vacíos.

Formato	Reporte
3002#1	R03 B-0321 Desglose de valores adquiridos en reporte (CO-RI)
3004#1	R03 B-0322 Préstamo de valores (CO-PR)

Visualizaremos la lista de las claves CASFIM (Fondos) correspondientes al reporte seleccionado, de las cuales seleccionaremos aquellas que se reportaran como vacías.

Formato	Reporte
3002#1	R03 B-0321 Desglose de valores adquiridos en reporte (CO-RI)

CASFIM	Reporte
052900	GCH-1
052901	GCH-2
052902	GCH-3
052903	GCH-4
052904	GCH-5
052905	GCH-6
052906	GCH-7
052907	GCH-8
052908	GCH-9
052909	GCH-10
052910	GCH-11
052911	GCH-12
052912	GCH-13





Una vez seleccionado los fondos a reportar como vacíos, pulsamos el botón enviar:

SHCP SECRETARÍA DE HACIENDA Y CRÉDITO PÚBLICO

CNBV COMISIÓN NACIONAL BANCARIA Y DE VALORES

Buscar por reporte Buscar

Envíos vacíos automáticos Envío manual

07000-OPERADORA DE FONDOS GCH Diario 2018 NOVIEMBRE 28 Consultar

Formato Reporte

300291 R03 8-0321 Desglose de valores adquiridos en reporto (CO-RE)

Formato	Reporte
<input type="checkbox"/> 012908	GCH-9
<input checked="" type="checkbox"/> 012907	GCH-8
<input checked="" type="checkbox"/> 012906	GCH-7
<input checked="" type="checkbox"/> 012905	GCH-6
<input type="checkbox"/> 012904	GCH-5
<input checked="" type="checkbox"/> 012903	GCH-4
<input checked="" type="checkbox"/> 012902	GCH-3
<input checked="" type="checkbox"/> 012901	GCH-2
<input type="checkbox"/> 012915	GCH-16
<input type="checkbox"/> 012914	GCH-15
<input type="checkbox"/> 012913	GCH-14
<input type="checkbox"/> 012912	GCH-13
<input type="checkbox"/> 012911	GCH-12

Enviar

Reportes Regulatorios Reportes Fondos

Una vez finalizada la inicialización del envío de los reportes vacíos de lotes, nos mostrará la siguiente pantalla:

Mensaje

Resultado del proceso de (1) reportes vacíos para fondos

Resumen del proceso:

Reporte:300291 Localizador[ae03d92d-9029-4967-9d76-5cec45b0f360] con (6) pizarras se ha procesado y agregado a la tarea de envío de fondos

Ocultar detalles Aceptar





Podremos visualizar el progreso del envío, desde el menú de consulta de reportes:

SHCP SECRETARÍA DE HACIENDA Y CRÉDITO PÚBLICO | CNBV COMISIÓN NACIONAL BANCARIA Y DE VALORES

Buscar por reporte:  **Buscar**

Filtrar por reporte: **07099-OPERADORA DE FONDOS DE**

Localizador:  Indique si desea ver los últimos reportes generados o filtre por fecha:

Estado: **Pendiente** Últimos: **30** reportes generados

Desde:  Hasta:  **Buscar** **Limpiar**

Resultados 1

Localizador	Nombre	Reporte	Estado	Etapas actual	Fecha de ejecución
ae03d92d-9029-4967...	00_2018_332_070999_3002v1_Lotes...	R03 B-0321 Desglose d...		EN ESPERA DE RESPU...	29/11/2018 14:42:58

Cuando el estado del envío sea “presentado”, podremos visualizar los acuses de Integrado:

SHCP SECRETARÍA DE HACIENDA Y CRÉDITO PÚBLICO | CNBV COMISIÓN NACIONAL BANCARIA Y DE VALORES

Buscar por reporte:  **Buscar**

Filtrar por reporte: **07099-OPERADORA DE FONDOS DE**

Localizador:  Indique si desea ver los últimos reportes generados o filtre por fecha:

Estado: **Todos** Últimos: **30** reportes generados

Desde:  Hasta:  **Buscar** **Limpiar**

Resultados 1

Localizador	Nombre	Reporte	Estado	Etapas actual	Fecha de ejecución
ae03d92d-9029-4967...	00_2018_332_070999_3002v1_Lotes...	R03 B-0321 Desglose d...			29/11/2018 14:42:58





## D) SOLICITUD DE RESUMEN DE ENVÍOS

Una solicitud de resumen de envíos consiste en el envío de un archivo vacío (peso 0 kb) a través de SITI Servicios Cliente, como respuesta se recibirá un archivo pdf o un archivo de texto con extensión csv), en dicho archivo se listarán dependiendo de la periodicidad solicitada, todos los reportes asignados a la entidad con el detalle del estado de cada reporte. Se han creado los resúmenes de envíos de acuerdo a la periodicidad de los reportes, es decir, diarios, mensuales, trimestrales, semestrales o anuales:

ID Formato	Nombre de Formato
20001#1	Solicitud de Resumen de envíos Diarios PDF
20002#1	Solicitud de Resumen de envíos Mensuales PDF
20003#1	Solicitud de Resumen de envíos Trimestrales PDF
20004#1	Solicitud de Resumen de envíos Semestrales PDF
20005#1	Solicitud de Resumen de envíos Anuales PDF
20006#1	Solicitud de Resumen de envíos Diarios TXT
20007#1	Solicitud de Resumen de envíos Mensuales TXT
20008#1	Solicitud de Resumen de envíos Trimestrales TXT
20009#1	Solicitud de Resumen de envíos Semestrales TXT
20010#1	Solicitud de Resumen de envíos Anuales TXT

### Consideraciones para Solicitud de Resumen de Envío:

1. Siendo una Solicitud de resumen de envíos, siempre se enviará un archivo vacío por lo que debe llevar el Indicador de vacío con **"00"** seguido de un guion bajo como separador y el peso del archivo debe ser de **0 kb**. Para más información sobre los envíos vacíos ver el apartado "NOMENCLATURA DE LOS ARCHIVOS DE REPORTES".
2. El año correspondiente a la solicitud seguido de un guion bajo como separador.
3. Ya que los formatos para solicitud de resumen de envíos se han definidos por los diferentes tipos de periodo y formatos de entrega del resumen, La solicitud a enviar debe corresponder específicamente al tipo de periodo que desee conocer, así como al formato de archivo que dese su respuesta de resumen de envío.

Como ya hemos mencionado la nomenclatura deberá ser de acuerdo al periodo que se desea consultar, antecedido por el indicador de vacíos "00", A continuación, un ejemplo de una solicitud de resumen con periodicidad diaria, pudiendo enviarse este archivo para solicitar los formatos 20001#1- Solicitud de Resumen de envíos Diarios PDF y 20006#1- Solicitud de Resumen de envíos Diarios TXT.





**Nota:** Para más información sobre los periodos que reconoce la aplicación. Ir a la tabla “Periodos que reconoce la aplicación” en el apartado “NOMENCLATURA DE LOS ARCHIVOS DE REPORTES”.

Se recomienda realizar los envíos vacíos a través del módulo de **Envíos vacíos automáticos y envíos manuales**, ya que no será necesario generar un archivo de 0 kb con la nomenclatura de vacíos ya que se generarán de manera automática. Para mayor referencia sobre el envío de reportes vacíos de manera automática, ver el apartado “ENVÍOS VACÍOS AUTOMÁTICOS Y ENVÍOS MANUALES”.

#### **Archivo de respuesta: Resumen de envíos.**

De acuerdo al formato seleccionado para la solicitud de resumen de envíos se recibirá ya sea un archivo pdf (formatos 20001#1- Solicitud de Resumen de envíos Diarios PDF, 20002#1 - Solicitud de Resumen de envíos mensuales PDF, 20003#1- Solicitud de Resumen de envíos trimestral PDF, 20004#1- Solicitud de Resumen de envíos semestral PDF y 20005#1-Solicitud de Resumen de envíos anual PDF) o un archivo de texto con extensión csv (formatos 20006#1- Solicitud de Resumen de envíos Diarios TXT, 20007#1- Solicitud de Resumen de envíos mensuales TXT, 20008#1- Solicitud de Resumen de envíos trimestral TXT, 20009#1- Solicitud de Resumen de envíos semestral TXT y 20010#1-Solicitud de Resumen de envíos anual TXT).

#### **Archivo de respuesta pdf**

El archivo de respuesta de una solicitud de resumen en formato PDF contiene la siguiente estructura:

- Encabezado CNBV
- Datos generales de resumen
- Tabla de envíos
- Pie de página CNBV
- Paginado







gob.mx

## Comisión Nacional Bancaria y de Valores

Encabezado  
CNBV

### Resumen de envío por periodo: Documentos diarios

Datos Generales  
de resumen

Sector: SOSI  
Clave institución: 070999  
Institución: OPGCH  
Periodo: 20170709

Documento	Descripción	Serie	Clave Usuario	Nombre Usuario	Folio	Estatus	Registros	Reenvío	Fecha	Pizarra	Plataforma Recepción
100	Conectividad SIT-SERVICIOS	SITI-SERV								070999	
995	Catálogo de sucursales	CS								070999	
3002	R03 B-0321 Desglose de valores adquiridos en reporte (CORE)	CO-RE D FIRV-FIID	07099903	USUARIO DE PRUEBAS CNBV	20336	VF	84		2018-04-03 01:25:03.5	052903	SITI-SERVICIOS
3002	R03 B-0321 Desglose de valores adquiridos en reporte (CORE)	CO-RE D FIRV-FIID	07099903	USUARIO DE PRUEBAS CNBV	20337	VF	12		2018-04-03 01:25:03.551	052905	SITI-SERVICIOS
3002	R03 B-0321 Desglose de valores adquiridos en reporte (CORE)	CO-RE D FIRV-FIID	07099903	USUARIO DE PRUEBAS CNBV	20338	VF	42		2018-04-03 01:25:03.608	052905	SITI-SERVICIOS
3002	R03 B-0321 Desglose de valores adquiridos en reporte (CORE)	CO-RE D FIRV-FIID	07099903	USUARIO DE PRUEBAS CNBV	20339	IO	3	0	2017-12-21 20:45:08.300	052900	SITI-SERVICIOS
3002	R03 B-0321 Desglose de valores adquiridos en reporte (CORE)	CO-RE D FIRV-FIID	07099903	USUARIO DE PRUEBAS CNBV	20340	VF	12		2018-04-03 01:25:03.778	052913	SITI-SERVICIOS
3002	R03 B-0321 Desglose de valores adquiridos en reporte (CORE)	CO-RE D FIRV-FIID	07099903	USUARIO DE PRUEBAS CNBV	20341	VF	12		2018-04-03 01:25:03.875	052911	SITI-SERVICIOS

Tabla de detalle  
de envíos



**Contacto:**  
Avenida Insurgentes Sur 1971, Colonia  
Guadalupe Inn, Ciudad de México, C.P. 01020  
Teléfono: 1454 6000

Pie de página  
CNBV

Página 1 de 16

Paginado





## Archivo de respuesta txt

El archivo de respuesta de una solicitud de resumen en formato TXT no contiene una estructura, consiste en un archivo de texto plano con la información separada por punto y coma (;):

Sector	Clave_Institucion	Institucion	Documento	Periodicidad	Periodicidad	Descripción	Fecha	Periodo_Inic	Periodo_Fin	Periodo	Clave_Usuario	Nombre_Usuario	Folio
1	SOSI	70999	OPGCH	100	1 D	Documentos Conectividad SITI-SERV	20150101	20170709					
2	SOSI	70999	OPGCH	995	1 D	Documentos Catalogo de CS	20070415	20170709					
3	SOSI	70999	OPGCH	3002	1 D	Documentos R03 B-0321 D CO-RE D FIRN	20150107	20170709			7099903	USUARIO DE PRUEBAS CNBV	20336 YF
4	SOSI	70999	OPGCH	3002	1 D	Documentos R03 B-0321 D CO-RE D FIRN	20150107	20170709			7099903	USUARIO DE PRUEBAS CNBV	20337 YF
5	SOSI	70999	OPGCH	3002	1 D	Documentos R03 B-0321 D CO-RE D FIRN	20150107	20170709			7099903	USUARIO DE PRUEBAS CNBV	20338 YF
6	SOSI	70999	OPGCH	3002	1 D	Documentos R03 B-0321 D CO-RE D FIRN	20150107	20170709			7099903	USUARIO DE PRUEBAS CNBV	20339 YF
7	SOSI	70999	OPGCH	3002	1 D	Documentos R03 B-0321 D CO-RE D FIRN	20150107	20170709			7099903	USUARIO DE PRUEBAS CNBV	20340 YF
8	SOSI	70999	OPGCH	3002	1 D	Documentos R03 B-0321 D CO-RE D FIRN	20150107	20170709			7099903	USUARIO DE PRUEBAS CNBV	20341 YF
9	SOSI	70999	OPGCH	3002	1 D	Documentos R03 B-0321 D CO-RE D FIRN	20150107	20170709			7099903	USUARIO DE PRUEBAS CNBV	20342 YF
10	SOSI	70999	OPGCH	3002	1 D	Documentos R03 B-0321 D CO-RE D FIRN	20150107	20170709			7099903	USUARIO DE PRUEBAS CNBV	20343 YF
11	SOSI	70999	OPGCH	3002	1 D	Documentos R03 B-0321 D CO-RE D FIRN	20150107	20170709			7099903	USUARIO DE PRUEBAS CNBV	20344 YF
12	SOSI	70999	OPGCH	3002	1 D	Documentos R03 B-0321 D CO-RE D FIRN	20150107	20170709			7099903	USUARIO DE PRUEBAS CNBV	20345 YF
13	SOSI	70999	OPGCH	3002	1 D	Documentos R03 B-0321 D CO-RE D FIRN	20150107	20170709			7099903	USUARIO DE PRUEBAS CNBV	20346 YF
14	SOSI	70999	OPGCH	3002	1 D	Documentos R03 B-0321 D CO-RE D FIRN	20150107	20170709			7099903	USUARIO DE PRUEBAS CNBV	20347 YF
15	SOSI	70999	OPGCH	3002	1 D	Documentos R03 B-0321 D CO-RE D FIRN	20150107	20170709			7099903	USUARIO DE PRUEBAS CNBV	20348 YF
16	SOSI	70999	OPGCH	3002	1 D	Documentos R03 B-0321 D CO-RE D FIRN	20150107	20170709			7099903	USUARIO DE PRUEBAS CNBV	20349 YF
17	SOSI	70999	OPGCH	3002	1 D	Documentos R03 B-0321 D CO-RE D FIRN	20150107	20170709			7099903	USUARIO DE PRUEBAS CNBV	20350 YF
18	SOSI	70999	OPGCH	3002	1 D	Documentos R03 B-0321 D CO-RE D FIRN	20150107	20170709			7099903	USUARIO DE PRUEBAS CNBV	20351 YF
19	SOSI	70999	OPGCH	3002	1 D	Documentos R03 B-0321 D CO-RE D FIRN	20150107	20170709			7099903	USUARIO DE PRUEBAS CNBV	20352 YF
20	SOSI	70999	OPGCH	3004	1 D	Documentos R03 B-0322 P CO-PR D FIRN	20150107	20170709					
21	SOSI	70999	OPGCH	3004	1 D	Documentos R03 B-0322 P CO-PR D FIRN	20150107	20170709					
22	SOSI	70999	OPGCH	3004	1 D	Documentos R03 B-0322 P CO-PR D FIRN	20150107	20170709					
23	SOSI	70999	OPGCH	3004	1 D	Documentos R03 B-0322 P CO-PR D FIRN	20150107	20170709					
24	SOSI	70999	OPGCH	3004	1 D	Documentos R03 B-0322 P CO-PR D FIRN	20150107	20170709					
25	SOSI	70999	OPGCH	3004	1 D	Documentos R03 B-0322 P CO-PR D FIRN	20150107	20170709					
26	SOSI	70999	OPGCH	3004	1 D	Documentos R03 B-0322 P CO-PR D FIRN	20150107	20170709					
27	SOSI	70999	OPGCH	3004	1 D	Documentos R03 B-0322 P CO-PR D FIRN	20150107	20170709					

## Ejemplo Envío Solicitud de Resumen de Envío Periodicidad Diaria

A continuación, se presenta el ejemplo del envío de una solicitud de resumen con periodicidad diaria con el formato 20001#1, por lo que la respuesta obtenida será en un archivo formato pdf.





SHCP SECRETARÍA DE HACIENDA Y CRÉDITO PÚBLICO

COMISIÓN NACIONAL BANCARIA Y DE VALORES

Buscar por reporte:  **Buscar**

Filtrar por reporte:

- R14 B-1422 Precios y operaciones de con...
- R14 C-1431 Parámetros de inversión (RI-V)
- R14 C-1431 Parámetros de inversión (RI-V)
- R14 D-1441 Información por tipo de inve...
- R14 D-1442 Datos generales del fondo di...
- R14 D-1442 Datos generales del fondo di...
- R14 D-1443 Estructura accionaria y corpo...
- R14 D-1443 Estructura accionaria y corpo...
- R24 F-2461 Información de fondos de inv...
- R24 F-2462 Información de fondos de inv...
- R24 F-2463 Comisiones y remuneraciones
- R27 B-2711 Reclamaciones Bursátiles#1 (...
- Solicitud de Resumen de envíos anual PD
- Solicitud de Resumen de envíos anual TX
- Solicitud de Resumen de envíos diarios POPE1**
- Solicitud de Resumen de envíos diarios POPE1 (Vig. a partir de 1 de enero de 2017) (20000)
- Solicitud de Resumen de envíos mensuales
- Solicitud de Resumen de envíos semestrales
- Solicitud de Resumen de envíos semestrales
- Solicitud de Resumen de envíos trimestrales
- Solicitud de Resumen de envíos trimestrales

Localizador:  Indique si desea ver los últimos reportes generados o filtre por fecha:

Estado: **Pendiente** Últimos:  30 reportes generados

Desde:  Hasta:  **Buscar** **Limpiar**

Resultados 0

Localizador	Nombre	Reporte	Estado	Etapos actual	Fecha de ejecución
No se encontraron resultados					

1/1

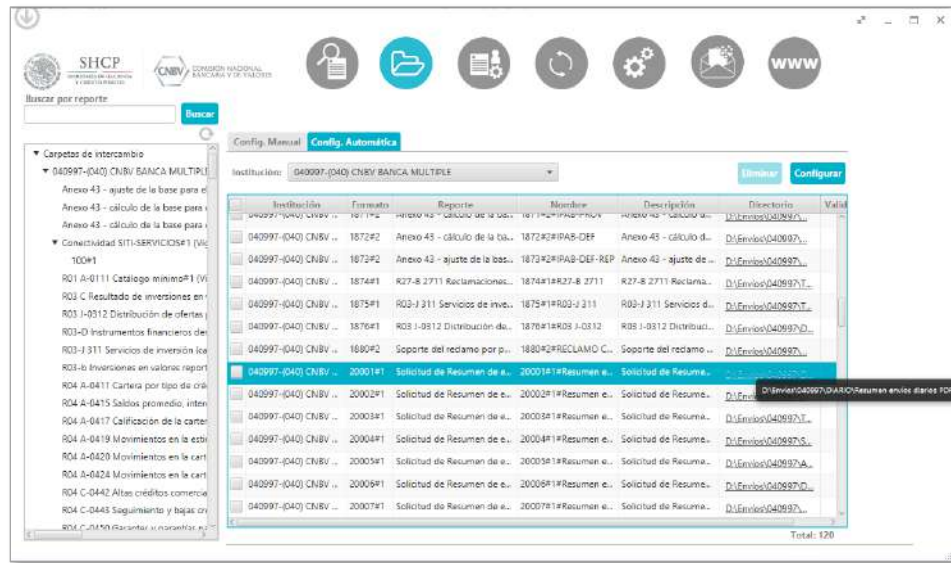
Generar informe resumido

La nomenclatura será la siguiente, ya que se solicitará el resumen del día 190 del año 2017, es decir 10 de julio 2017:

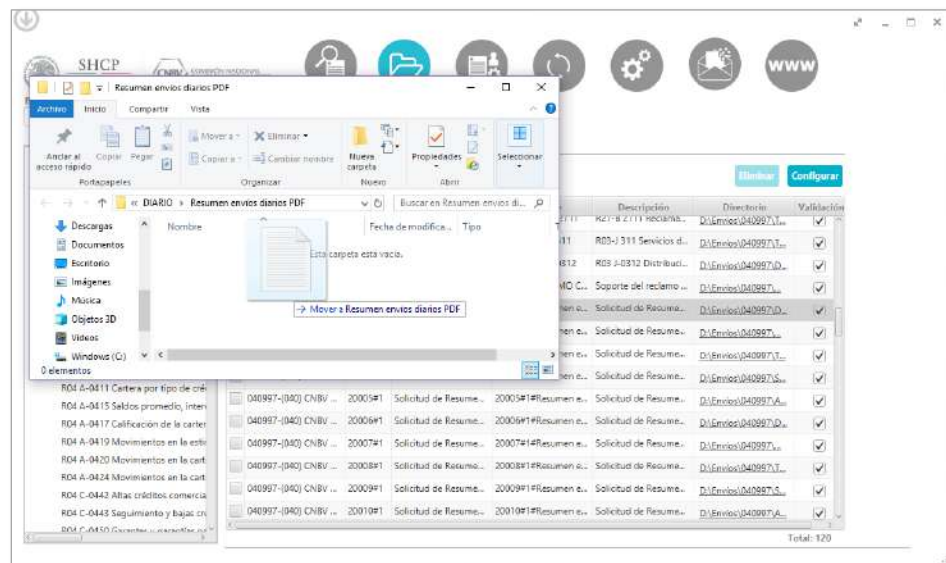


Se realiza la configuración de carpeta, en la cual se colocarán los archivos para la solicitud de resumen diario (Podemos realizar la visualización más rápida de la carpeta configurada desde la tabla de control del módulo "Administración Carpetas de Intercambio").





Se coloca en la carpeta configurada para el envío y esperar la recepción de la respuesta.



Una vez colocado el archivo vacío para la solicitud de resumen, en SITI Servicios Cliente en “Consulta de Reportes.” se mostrará el estado del envío “EN ESPERA DE RESPUESTA”:





SHCP SECRETARÍA DE HACIENDA Y CRÉDITO PÚBLICO CNBV COMISIÓN NACIONAL BANCARIA Y DE VALORES

Buscar por reporte:  **Buscar**

Filtrar por reportes:

Localizador:  Indique si desea ver los últimos reportes generados o filtre por fecha:

Estado: **Pendiente** Últimos:  30 reportes generados

Desde:  Hasta:  **Buscar** **Limpiar**

Resultados 1

Localizador	Nombre	Reporte	Estado	Etapas actual	Fecha de ejecución
39663bce-0a96-453c...	00_2017_190_Solicitud de Resumen ...	Solicitud de Resumen ...	EN ESPERA DE RESPUL		03/12/2018 19:46:45

Generar informe resumido 1/1

Una vez recibido el archivo de resumen, la solicitud quedará en estado “PRESENTADO”

SHCP SECRETARÍA DE HACIENDA Y CRÉDITO PÚBLICO CNBV COMISIÓN NACIONAL BANCARIA Y DE VALORES

Buscar por reporte:  **Buscar**

Filtrar por reportes:

Localizador:  Indique si desea ver los últimos reportes generados o filtre por fecha:

Estado: **Presentado** Últimos:  30 reportes generados

Desde:  Hasta:  **Buscar** **Limpiar**

Resultados 1

Localizador	Nombre	Reporte	Estado	Etapas actual	Fecha de ejecución
39663bce-0a96-453c...	00_2017_190_Solicitud de Resumen ...	Solicitud de Resumen ...			03/12/2018 19:46:45

Generar informe resumido 1/1







**HACIENDA**  
SECRETARÍA DE HACIENDA Y CRÉDITO PÚBLICO



COMISIÓN NACIONAL  
BANCARIA Y DE VALORES

Insurgentes Sur No. 1971, Plaza Inn, Col. Guadalupe Inn, Álvaro Obregón, Ciudad de México, CP. 01020.  
Tel: (55) 1454 6000 [www.gob.mx/cnbv](http://www.gob.mx/cnbv)



**2020**  
AÑO DE  
**LEONA VICARIO**  
PARADIGMA NACIONAL DE LA PATRIA



El detalle del envío, se visualiza haciendo doble clic en el registro y haciendo clic sobre la flecha amarilla, se abrirá el archivo zip:

Detalle del reporte

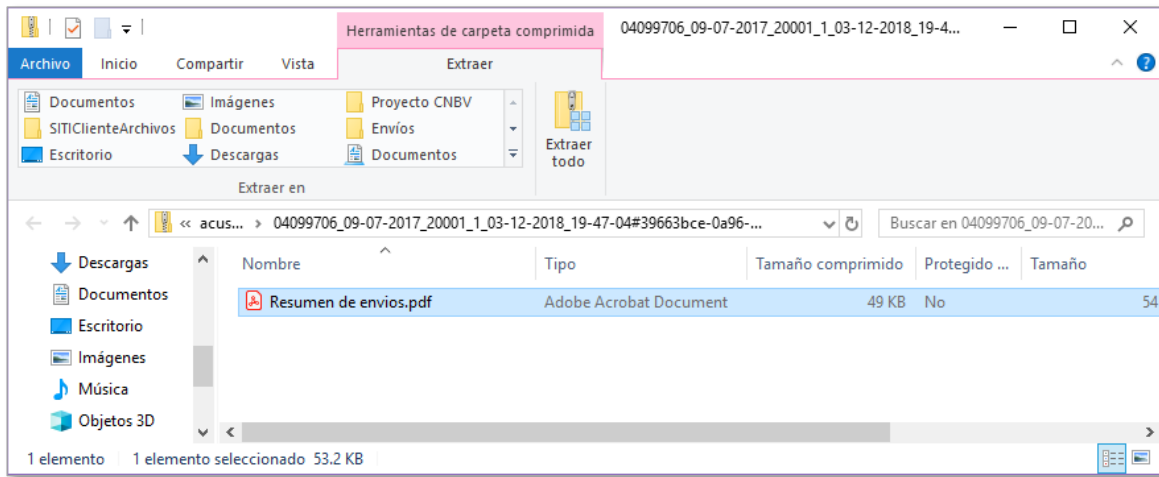
Localizador	Nombre	Reporte	Estado	Etapas actuales
39663bce-0a96-453c-8f70-cd8fcd3c5732	D:\Envíos\040997\DIARIO\Resumen envi...	Solicitud de Resumen de envi...		

Institución	Tamaño	Fecha de creación	Fecha de ejecución	Periodo
(040) CNBV BANCA MULTIPLE INDRA	0 Bytes	03/12/2018 19:46:44	03/12/2018 19:46:45	09/07/2017

Etapas	Estado Etapas	Fecha de finalización	Tiempo de ejecución
▼ ENTREGA Conexión CNBV = CNBV-CANAL1 Id Transmisión = E5C05DC863404972 Resultado intento 19:46:49 = Transmisión completada	EXITO	03/12/2018 19:46:49	04 s 344 ms
▼ EN ESPERA DE RESPUESTA Archivo de respuesta=04099706_09-07-2017_20001_1_03-12-2... Resultado = Informe aceptado	EXITO	04/12/2018 11:03:15	01 s 639 ms

Volver

El archivo zip, contendrá el archivo respuesta, donde se podrá visualizar el resumen de los envíos realizados del periodo solicitado.



En el pdf se podrán visualizar todos los reportes que tenga como obligación a enviar la entidad regulada, en caso de no haber realizado el envío, el registro del formato no contará con datos de usuario, folio, estatus, reenvío, fecha y plataforma recepción.





Resumen de envios.pdf - Adobe Acrobat Reader DC

Archivo Edición Ver Ventana Ayuda

Inicio Herramientas Resumen de envios... x

1 / 1 62.6%

**gov mx**

**Comisión Nacional Bancaria y de Valores**

**Resumen de envío por periodo: Documentos diarios**

Sector: BMU  
Clave institución: 040997  
Institución: BM SITI-SERVICIOS  
Periodo: 20170709

Documento	Descripción	Serie	Clave Usuario	Nombre Usuario	Folio	Estatus	Registros	Reenvío	Fecha	Pizarra	Plataforma Recepción
100	Conectividad SITI-SERVICIOS	SITI-SERV	04099708	(040) Usuario SITI INDRA	3195	C	0	4	2018-12-03 13:58:23.629	040997	SITI-SERVICIOS
1878	R03 J-0312 Distribución de ofertas públicas de valores	R03 J-0312								040997	

**MÉXICO** **SHCP** **COFIDE** **COFOMER** **CNBV**

**Contacto:**  
Avenida Insurgentes Sur 1971, Colonia Guadalupe Inn, Ciudad de México. C.P.01020  
Teléfono: 1454 8000

Página 1 de 1

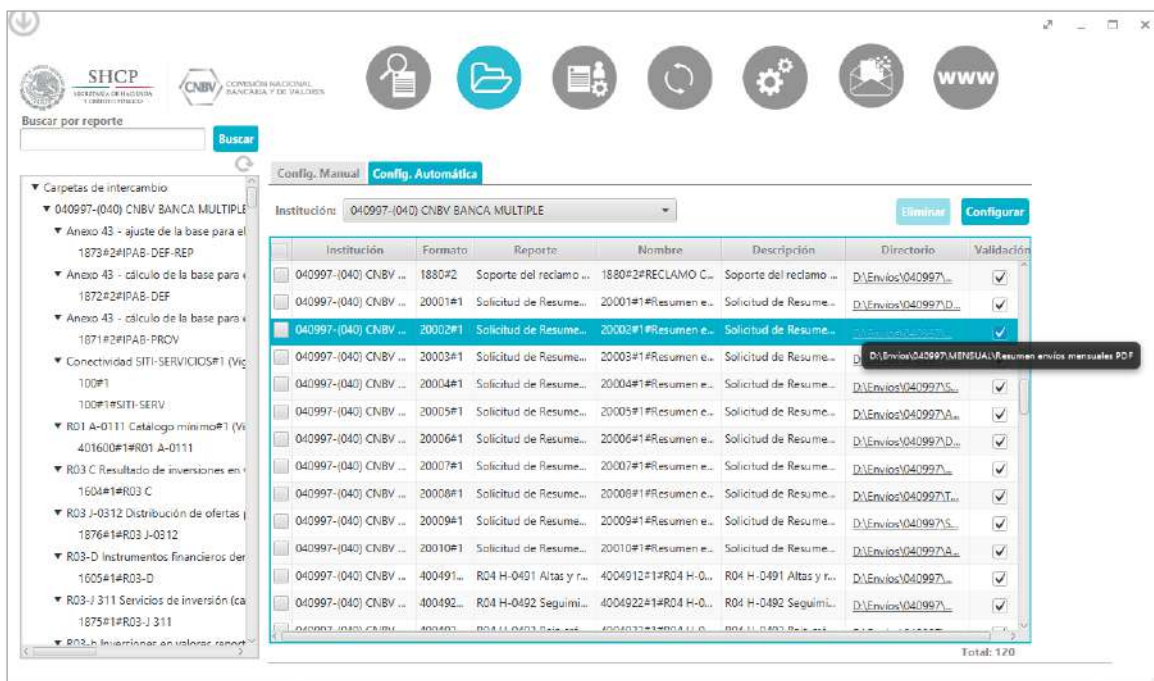




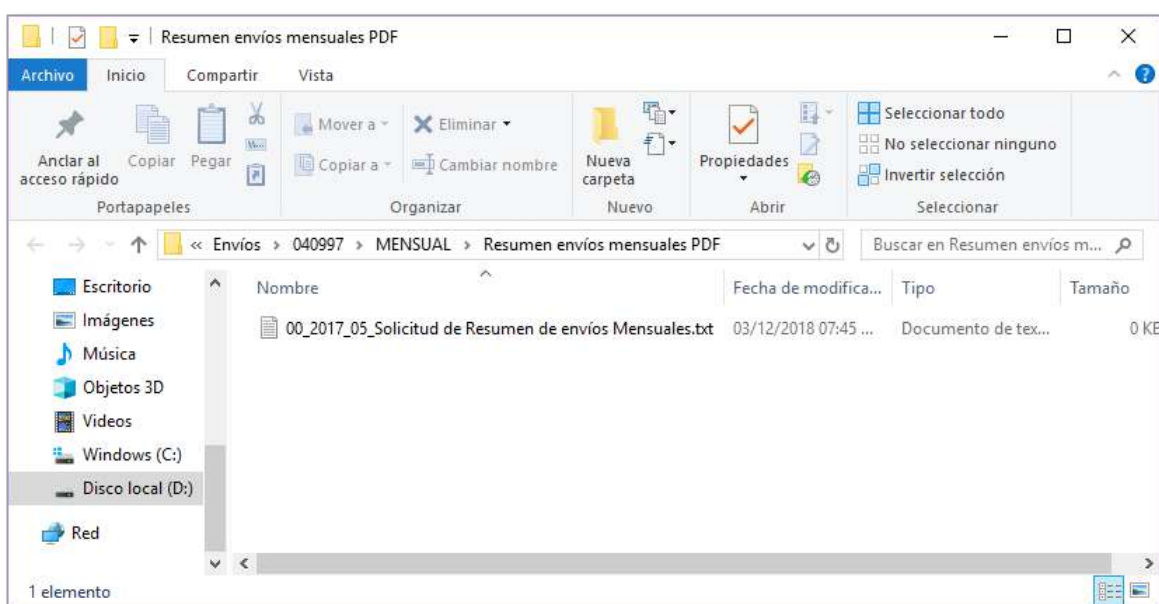




Se realiza la configuración de carpeta, en la cual se colocarán los archivos para la solicitud de resumen diario (Podemos realizar la visualización más rápida de la carpeta configurada desde la tabla de control del módulo “Administración Carpetas de Intercambio”).



Se coloca en la carpeta configurada para el envío y esperar la recepción de la respuesta.





**HACIENDA**  
SECRETARÍA DE HACIENDA Y CRÉDITO PÚBLICO



COMISIÓN NACIONAL  
BANCARIA Y DE VALORES

Insurgentes Sur No. 1971, Plaza Inn, Col. Guadalupe Inn, Álvaro Obregón, Ciudad de México, CP. 01020.  
Tel: (55) 1454 6000 [www.gob.mx/cnbv](http://www.gob.mx/cnbv)



**2020**  
AÑO DE  
**LEONA VICARIO**  
PARADIGMA NACIONAL DE LA PATRIA



Una vez colocado el archivo vacío para la solicitud de resumen, en SITI Servicios Cliente en “Consulta de Reportes.” se mostrará el estado del envío “EN ESPERA DE RESPUESTA”:

SHCP SECRETARÍA DE HACIENDA Y CRÉDITO PÚBLICO

CNBV COMISIÓN NACIONAL BANCARIA Y DE VALORES

Buscar por reporte

Filtrar por reportes:

Localizador: [ ] Indique si desea ver los últimos reportes generados o filtre por fecha:

Estado: Todos Últimos: 30 reportes generados

Desde: [ ] Hasta: [ ]

Buscar Limpiar

Resultados 1

Localizador	Nombre	Reporte	Estado	Etapas actual	Fecha de ejecución
1691605c-7ad1-4e3a-...	00_2017_05_Resumen Mensual.txt	Solicitud de Resumen ..	EN ESPERA DE RESPUESTA		15/05/2018 16:29:43

Generar informe resumido 1/1

Una vez recibido el archivo de resumen, la solicitud quedará en estado “PRESENTADO”



[illegible]

El detalle del envío, se visualiza haciendo doble clic en el registro y pulsando sobre la flecha amarilla, se abrirá el archivo zip:



Detalle del reporte

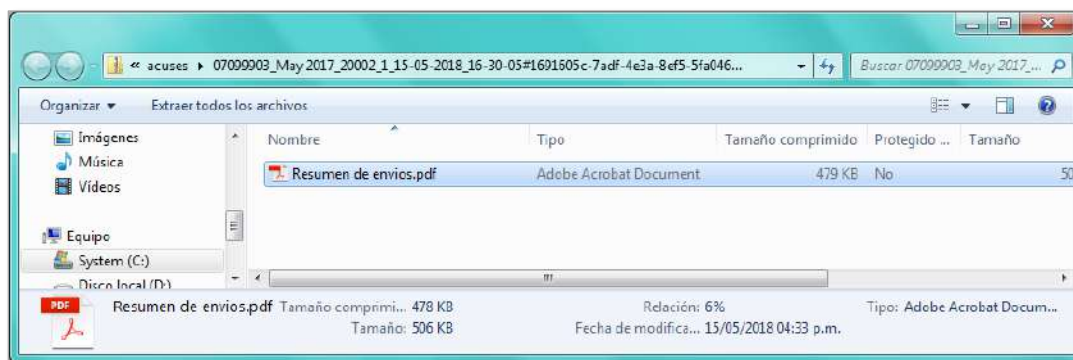
Localizador	Nombre	Reporte	Estado	Etapas actual
1691605c-7adf-4e3a-8ef5-5fa046da8ee2	D:\ARCHIVOS RESUMEN\Res...	Solicitud de Resumen de envi...		

Institución	Tamaño	Fecha de creación	Fecha de ejecución	Periodo
OPERADORA DE FONDOS GCH	0 Bytes	15/05/2018 16:29:43	15/05/2018 16:29:43	mayo 2017

Etapas	Estado Etapas	Fecha de finalización	Tiempo de ejecución
▼ ENTREGA	EXITO	15/05/2018 16:29:49	05 s 500 ms
Conexión CNBV = CNBV-CANAL1			
Id Transmisión = E5AFB51487471755			
Resultado intento 16:29:49 = Transmisión completada			
▼ EN ESPERA DE RESPUESTA	EXITO	15/05/2018 16:33:13	00 s 682 ms
Archivo de respuesta=07099903_May 2017_20002_1_15-05-201...			
Resultado = Informe aceptado			

[Volver](#)

El archivo zip, contendrá el archivo respuesta, donde se podrá visualizar el resumen de los envíos realizados del periodo solicitado.







En el pdf se podrán visualizar todos los reportes que tenga como obligación a enviar la entidad regulada, en caso de no haber realizado el envío, el registro del formato no contará con datos de usuario, folio, estatus, reenvío, fecha y plataforma recepción.

Resumen de envios.pdf - Adobe Acrobat Reader DC

Archivo Edición Ver Ventana Ayuda

Inicio Herramientas Resumen de envios... x ? Iniciar sesión

62.7%

**gob mx**

**Comisión Nacional Bancaria y de Valores**

**Resumen de envío por periodo: Documentos mensuales**

Sector: SOSI  
Clave institución: 070999  
Institución: OPGCH  
Periodo: 201705

Documento	Descripción	Serie	Clave Usuario	Nombre Usuario	Folio	Estatus	Registros	Reenvío	Fecha	Pizarra	Plataforma Recepción
28	Sociedades de inversión (SI)	SIM								070999	
3000	R01 A-0111 Catálogo mínimo (CO-CM)	CO-CM M FIRV-FIID								052914	
3000	R01 A-0111 Catálogo mínimo (CO-CM)	CO-CM M FIRV-FIID	07099903	USUARIO DE PRUEBAS CNBV	10383	C	0		2016-09-07 18:56:53.103	052900	SITI-SERVICIOS
3000	R01 A-0111 Catálogo mínimo (CO-CM)	CO-CM M FIRV-FIID	07099903	USUARIO DE PRUEBAS CNBV	10386	C	0	0	2016-09-07 18:56:53.147	052901	SITI-SERVICIOS
3000	R01 A-0111 Catálogo mínimo (CO-CM)	CO-CM M FIRV-FIID	07099903	USUARIO DE PRUEBAS CNBV	10388	C	0		2016-09-07 18:56:53.173	052903	SITI-SERVICIOS
3000	R01 A-0111 Catálogo mínimo (CO-CM)	CO-CM M FIRV-FIID	07099903	USUARIO DE PRUEBAS CNBV	10389	C	0	0	2016-09-07 18:56:53.187	052904	SITI-SERVICIOS
3000	R01 A-0111 Catálogo mínimo (CO-CM)	CO-CM M FIRV-FIID	07099903	USUARIO DE PRUEBAS CNBV	10390	C	0	0	2016-09-07 18:56:53.203	052905	SITI-SERVICIOS
3000	R01 A-0111 Catálogo mínimo (CO-CM)	CO-CM M FIRV-FIID	07099903	USUARIO DE PRUEBAS CNBV	10391	C	0	0	2016-09-07 18:56:53.217	052902	SITI-SERVICIOS

**MÉXICO** **SHCP** **COFIDE** **CNBV**

**Contacto:**  
Avenida Insurgentes Sur 1971, Colonia Guadalupe Inn, Ciudad de México. C.P.01020  
Teléfono: 1454 6000

Página 1 de 10

