

Solicitud de Devolución en Línea



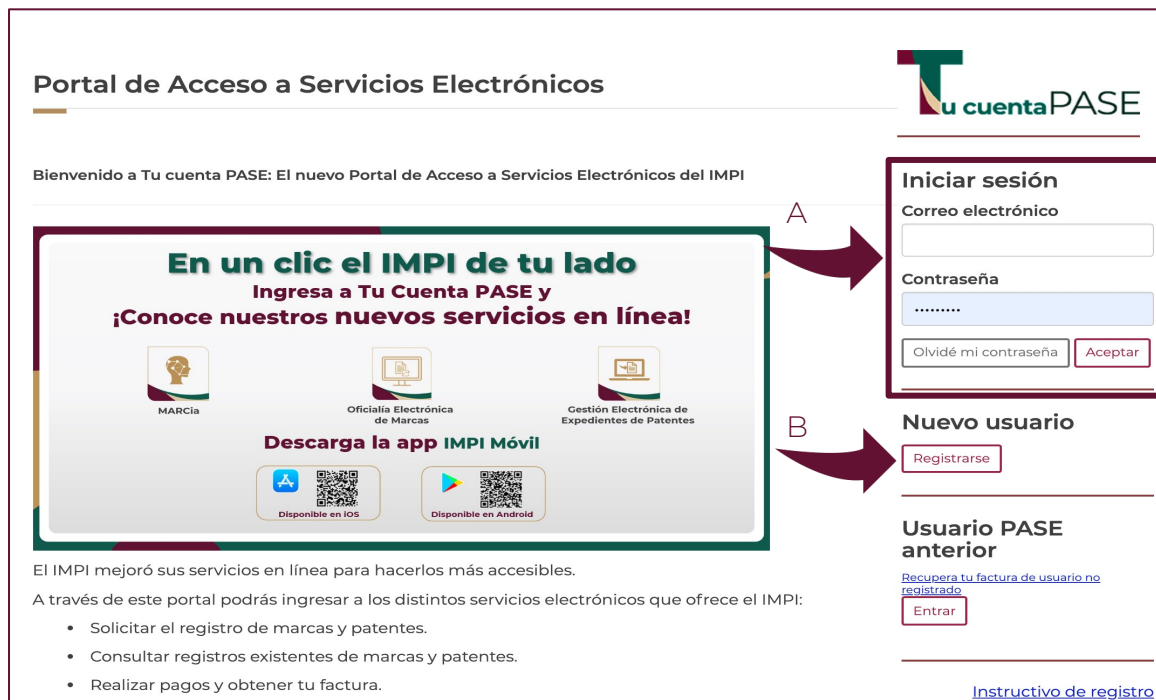
ECONOMÍA
SECRETARÍA DE ECONOMÍA



IMPI
INSTITUTO MEXICANO
DE LA PROPIEDAD
INDUSTRIAL

¿Cómo solicito mi Devolución en Línea?

1. Ingresa a: impi.gob.mx/ y da clic en **“Tu Cuenta PASE”**
2. Si ya creaste **Tu cuenta PASE**, inicia sesión con tu correo electrónico y contraseña **(ver A)**.
3. Si aún no tienes **Tu cuenta PASE**, créala dando clic en **Registrarse (ver B)**.



Portal de Acceso a Servicios Electrónicos

Tu cuenta PASE

Bienvenido a Tu cuenta PASE: El nuevo Portal de Acceso a Servicios Electrónicos del IMPI

En un clic el IMPI de tu lado
Ingresa a Tu Cuenta PASE y
¡Conoce nuestros nuevos servicios en línea!

MARCia
Oficialía Electrónica de Marcas
Gestión Electrónica de Expedientes de Patentes

Descarga la app IMPI Móvil

Disponible en iOS
Disponible en Android

El IMPI mejoró sus servicios en línea para hacerlos más accesibles.
A través de este portal podrás ingresar a los distintos servicios electrónicos que ofrece el IMPI:

- Solicitar el registro de marcas y patentes.
- Consultar registros existentes de marcas y patentes.
- Realizar pagos y obtener tu factura.

Iniciar sesión
Correo electrónico
Contraseña
Olvidé mi contraseña Aceptar

Nuevo usuario
Registrarse

Usuario PASE anterior
[Recupera tu factura de usuario no registrado](#)
Entrar

[Instructivo de registro](#)

4. Ingresa a Tu cuenta PASE y da clic en **“Pagos en Línea”**.

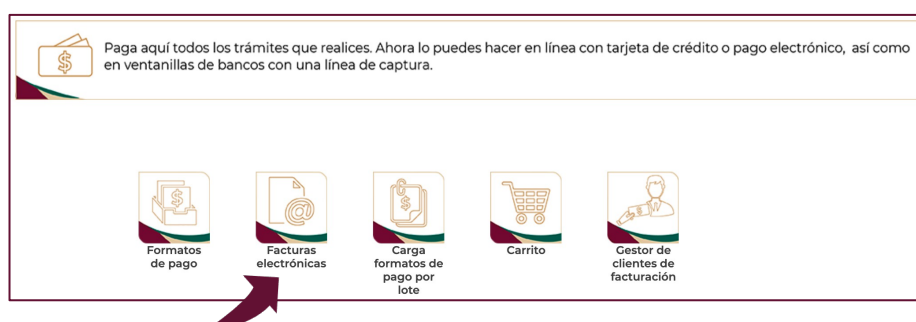


Servicios de tu cuenta

Marca en Línea
Patente en Línea
Búsqueda de Patentes en Línea
Búsqueda de Marcas en Línea
Notificaciones de Protección en Línea
Registro General de Poderes en Línea
Pagos en Línea
Ventanilla Electrónica de Marcas
Oficialía Electrónica de Marcas

¡Nuevo!

5. Al entrar al portal de Pagos en Línea da clic en el botón **“Facturas electrónicas”**.



Paga aquí todos los trámites que realices. Ahora lo puedes hacer en línea con tarjeta de crédito o pago electrónico, así como en ventanillas de bancos con una línea de captura.

Formatos de pago
Facturas electrónicas
Carga formatos de pago por lote
Carrito
Gestor de clientes de facturación

6. El sistema te mostrará un formulario. **Delimita el rango de fechas entre las cuales pagaste el folio FEPS del que solicitas la devolución** y da clic en el botón **“Buscar” (ver D)**.

GOBIERNO DE MÉXICO

Trámites Gobierno

IMPI Inicio Carrito Pagos Datos de facturación Ayuda Tu cuenta PASE

IMPI > PASE > Pagos > Factura electrónica

JOSE JUAN MATURANO PINEDA

Información adicional Cerrar sesión

Recuperación de factura electrónica

Rango de fechas de pago: Fecha inicial: Fecha final:

RFC: ó

Folio FEPS: ó

Nº de referencia IMPI: ó

Línea de captura:

D → **Buscar**

Su factura estará generada dentro de los tres días hábiles después de su pago. El formato de pago FEPS sin facturar es válido para presentar su trámite ante el IMPI. Para localizar un formato de pago FEPS o factura, ingrese solo uno de los datos que se solicitan con o sin rango de fecha. Si tiene algún problema para descargar su formato de pago FEPS o factura electrónica, envíe los folios FEPS correspondientes para localizar a los siguientes correos electrónicos: buzon@impi.gob.mx

Recuerda que la vigencia de un FEPS es de 12 meses, por lo que deberás realizar tu solicitud de devolución antes de la fecha de vencimiento, de lo contrario será rechazada.

7. A continuación, el sistema te mostrará un listado con los folios que ya pagaste. No es necesario que selecciones alguno, solo anota el **Folio FEPS** del que desees solicitar la devolución **(ver F)**. Da clic en **“Solicitar devolución” (ver G)**.

Resultados de la Consulta

1 [1]

☐ Seleccionar todos los elementos de todas las páginas.

Todos	Folio FEPS	Referencia [lote]	Línea de Captura	Fecha de Pago	Importe (con IVA)	Banco	RFC	Detalle FEPS
<input type="checkbox"/>	10042571	24937		22/08/2019	\$XX.XX	Bancomer	XAXX010101000	
<input type="checkbox"/>	10042571	24934		21/08/2019	\$XX.XX	Bancomer	XAXX010101000	
<input type="checkbox"/>	10042571	24934		21/08/2019	\$XX.XX	Bancomer	XAXX010101000	
Ninguno								

F →

1 [1]

G → [Solicitar devolución](#)

[Comprobante de pago \(PDF\)](#) [Factura electrónica \(XML\)](#) [Regresar](#)

8. Captura el Folio FEPS, y da clic en “Validar” (ver H).


Datos de la devolución

FEPS*: **H** 


Validar

9. Al validar tu folio FEPS el sistema cargará automáticamente el monto, la fecha de pago y la tarifa (ver I). Además, si deseas consultar el documento PDF de tu folio da clic en “Ver” (ver J).

Datos de la devolución

FEPS*: **Validar** **Ver** **J** 

*** Campos obligatorios**

Monto: **Fecha Pago:** **Tarifas:** **I** 

Clabe Interbancaria*:

Confirmacion Clabe Interbancaria*:

Banco*:

Vista Previa **Cancelar** **Enviar**

Si das clic en “ver” aparecerá en pantalla una ventana que te mostrará el documento PDF de tu folio FEPS como se muestra en esta figura.

Vista previa

FORMATO ELECTRÓNICO DE PAGOS POR SERVICIOS IMPI

INSTITUTO MEXICANO DE LA PROPIEDAD INDUSTRIAL

PERIFÉRICO SUR 3106, COL. JARDINES DEL PEDREGAL DEL. ALVARO OBREGON, CP 01900, CIUDAD DE MEXICO
RFC: IMPI-87121-NE1

REGIMEN FISCAL: REGIMEN PERSONAS MORALES CON FISES NO LUCRATIVOS

NUMERO DE FOLIO: 10250014403

10250014403

CONCEPTO	CANTIDAD U. M.	ARTICULO	PRECIO UNITARIO	IMPORTE TARIFA	DESCUENTO
Por la presentación de una solicitud de patente y sus anexos de hasta 30 hojas en términos del artículo 43 de la Ley, así como por los servicios a que se refiere el artículo 36 del mismo ordenamiento	1 Servicio	1a	\$4,550.00	\$4,550.00	\$0.00

Este formato se genero en el ambiente de PRUEBAS

Cerrar

Confirmacion Clabe Interbancaria*:

10. Continúa con la solicitud de tu devolución. En la pantalla mostrada en el paso 10, deberás capturar la CLABE interbancaria (**ver K**) y el banco (**ver L**) de la cuenta a la que deseas se haga el depósito de tu devolución. Para evitar que te equivoques el sistema te pedirá que captures nuevamente la CLABE. **Revisa muy bien que sea correcta.**

Datos de la devolución

★ Campos obligatorios

FEPS★:
10250014403 Validar Ver

Monto: \$5,278.00 Fecha Pago: 02/08/2019 Tarifas: 1a

Clabe Interbancaria★:
999999999999999999

Confirmacion Clabe Interbancaria★:
999999999999999999

Banco★:
BBVA

K → **L** → **M**

Vista Previa Cancelar Enviar

11. Una vez que captures los datos da clic en “Vista previa” (**ver M**). El sistema te mostrará en una ventana la versión preliminar de tu solicitud de devolución. Verifica que toda la información sea correcta. Da clic en “Cerrar” (**ver N**).

Vista previa

SOLICITUD DE DEVOLUCIÓN

CIUDAD DE MEXICO A 02 DE SEPTIEMBRE DEL 2019.

AL C. VÍCTOR MANUEL TERÁN ARISTA
DIRECTOR DIVISIONAL DE ADMINISTRACIÓN DEL
INSTITUTO MEXICANO DE LA PROPIEDAD
INDUSTRIAL.

PRESENTE.-

Yo JOSE JULIAN MATURANO PINEDA, por mi propio derecho, ocurro, a fin de solicitar de la manera más atenta, se

N → Cerrar

Confirmacion Clabe Interbancaria★:



Si la tu CLABE interbancaria, su confirmación y el nombre de tu banco son correctos es momento de que des clic en “Enviar” **(ver O)**. En caso de que detectes algún error **NO DES CLIC EN ENVIAR**, primero realiza los ajustes necesarios a la información que proporcionaste.

Datos de la devolución

* Campos obligatorios

FEPS*:

Monto: **Fecha Pago:** **Tarifas:**

Clabe Interbancaria*:

Confirmacion Clabe Interbancaria*:

Banco*:

O

- 12.** Al dar clic en “enviar” automáticamente el sistema te mostrará un aviso con la información que capturaste en el paso 11. Es tu última oportunidad para verificar que los datos que capturaste con correctos. **REVÍSALOS MUY BIEN**. Si todo es correcto da clic en “Enviar” **(ver P)**. Si detectas algún error da clic en “Cancelar” **(ver Q)**.

Aviso

¿Está seguro que desea enviar la siguiente información?

FEPS
10250014403

Clabe Interbancaria
9999999999999999

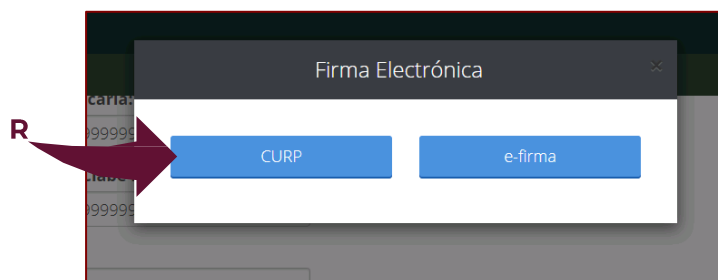
Monto
\$5,278.00

Fecha Pago
02/08/2019

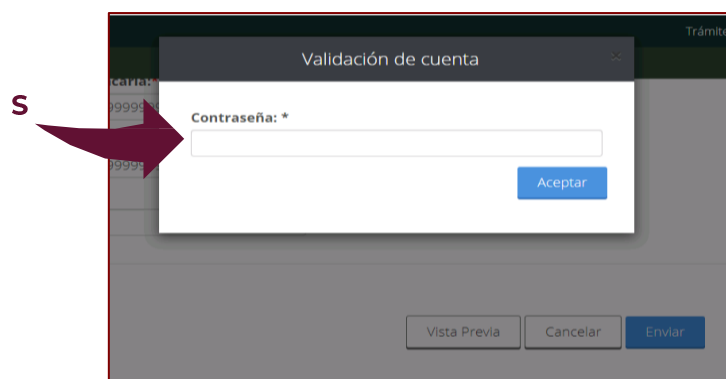
Banco
BBVA

Q P

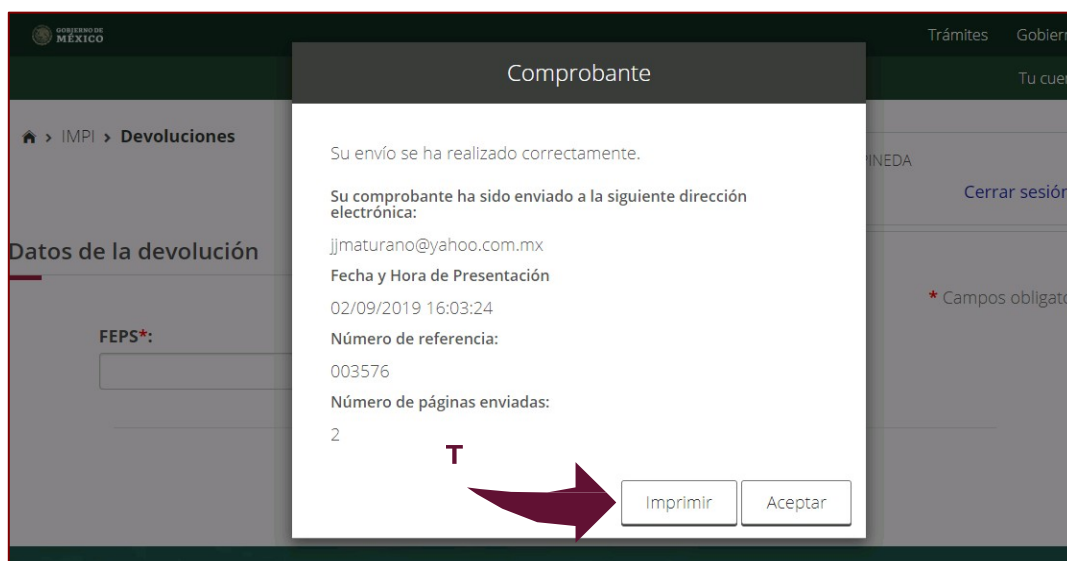
13. Es momento de que firmes tu solicitud. El sistema mostrará las dos opciones que tienes para hacerlo. Ahora ya puedes firmar con tu CURP **(ver R)**.



Firmar con tu CURP es más fácil, solo necesitas proporcionar la contraseña de Tu Cuenta PASE **(ver S)**, cuando la captures da clic en “aceptar”.



14. ¡Listo! Tu solicitud ha sido firmada y enviada con éxito. Recibirás un correo electrónico a la dirección de correo que proporcionaste para crear Tu Cuenta PASE. El sistema te mostrará tu comprobante y podrás imprimir el acuse **(ver T)**.



Contacto

Si tienes dudas escríbenos a pagosenlinea@impi.gob.mx

¡Síguenos!

En todas nuestras redes sociales y entérate de todo lo que tenemos en el IMPI para ti.



[@impi.mexico](https://www.facebook.com/impi.mexico)



[@impi_mexico](https://www.instagram.com/impi_mexico)



[@IMPI_Mexico](https://twitter.com/IMPI_Mexico)



[IMPIMexico](https://www.youtube.com/IMPIMexico)

IMPI #CreatividadParaElBienestar