



“Programa de trabajo de la campaña contra Broca del Café, a operar con recursos del Subcomponente de Sanidades del Programa de Prevención y Manejo de Riesgos 2012, en el Estado de Nayarit”.

- **Justificación**
- **Objetivo - Meta**
- **Operatividad**
- **Calendarización de metas**
- **Necesidades físicas y financieras**
- **Indicadores**
- **Hoja de firmas**

03885



Vivir Mejor

2012

1. Justificación

1.1. Importancia económica del cultivo

IMPORTANCIA ECONÓMICA DEL CULTIVO
PROGRAMA 2012
COMITÉ ESTATAL DE SANIDAD VEGETAL
ESTADO: NAYARIT
CAMPAÑA CONTRA BROCA DEL CAFÉ
Muestreo y Control

CULTIVO	MUNICIPIO	NUMERO DE PRODUCTORES	SUPERFICIE (HAS)	PRODUCCIÓN (TON)	VALOR DE LA PRODUCCIÓN	COSTO DE PRODUCCIÓN	COSTOS FITOSANITARIOS
cafe	COMPOSTELA	890	3,803.11	2,016.62	145,189.06	0.00	0.00
	DEL NAYAR	15	45.29	67.58	6,656.22	0.00	0.00
	RUIZ	595	1,929.97	1,106.09	87,791.60	0.00	0.00
	SAN BLAS	624	1,741.38	695.35	51,179.42	0.00	0.00
	SANTIAGO IXCUINTLA	168	518.16	340.44	24,699.11	0.00	0.00
	TEPIC	70	209.39	55.06	2,761.49	0.00	0.00
	XALISCO	686	1,937.93	968.99	106,274.20	0.00	0.00
	TOTAL	3,048	10,185.23	5,250.13	424,551.30	0.00	0.00
	TOTAL GENERAL	3,048	10,185.23	5,250.13	424,551.30	0.00	0.00

SICAFI: 20/04/2012
Hora: 12:50:47 p.m.



1.2. Importancia de la plaga

IMPORTANCIA DE LA PLAGA
PROGRAMA 2012
COMITÉ ESTATAL DE SANIDAD VEGETAL
ESTADO: NAYARIT
CAMPAÑA CONTRA BROCA DEL CAFÉ
Muestreo y Control

PLAGA	MUNICIPIO	NUMERO DE PRODUCTORES	NIVEL DE INFESTACIÓN PROMEDIO(%)	SUPERFICIE CON PLAGA (HA)	NO. DE SITIOS CON PLAGA
BROCA DEL CAFÉ (HYPOTHENEMUS HAMPEI)	COMPOSTELA	890.00	1.40	3,705.00	1,394
	XALISCO	686.00	0.64	1,577.00	1,175
	DEL NAYAR	15.00	0.60	45.00	21
	RUIZ	595.00	2.49	1,899.00	929
	SAN BLAS	624.00	0.45	1,536.00	838
	SANTIAGO IXCUINTLA	168.00	1.10	516.00	228
	TEPIC	70.00	1.06	208.00	109
	TOTAL	3,048	1.17	9,486.00	4,694

SICAFI: 20/04/2012
Hora: 12:52:11 p.m.



Ruiz
J.p.a.

03885.

2. Objetivo – Meta

OBJETIVO - META
 PROGRAMA 2012
 COMITÉ ESTATAL DE SANIDAD VEGETAL
 ESTADO: NAYARIT
 CAMPAÑA CONTRA BROCA DEL CAFÉ
 Muestreo y Control

BROCA DEL CAFE(HYPOTHENEMUS HAMPEI)

MUNICIPIO	NUMERO DE PRODUCTORES	NO. DE SITIOS A ATENDER	SUPERFICIE A ATENDER (HA)	NIVEL DE INFESTACIÓN PROMEDIO ACTUAL	NIVEL DE INFESTACIÓN ESPERADA(OBJETIVO)
COMPOSTELA	890	1,431	3,803.11	1.40	1.30
XALISCO	686	1,557	1,937.93	0.64	0.60
DEL NAYAR	15	21	45.29	0.60	0.55
RUIZ	595	941	1,929.97	2.49	2.00
SAN BLAS	624	990	1,741.38	0.45	0.40
SANTIAGO IXCUINTLA	168	231	518.16	1.10	1.00
TEPIC	70	111	209.39	1.06	1.00
TOTAL	3,048	5,282	10,185.23	1.17	0.98

SICAFI: 20/04/2012

Hora: 12:52:59 p.m.



03885

Handwritten signature and initials.

3. Operatividad

3.1. Recursos humanos

Concepto	No. de personas	No. de Meses	Inversión total(\$)	Financiamiento(\$)		Meses													
				Federal	Estatal	Enero	Febrero	Marzo	Abril	Mayo	Junio	Julio	Agosto	Septiembre	Octubre	Noviembre	Diciembre		
COORDINADOR DE CAMPAÑAS FITOSANITARIAS - LEDEZMA GONZALEZ GUADALUPE	1	11	216,150.00	216,150.00	-	-	1	1	1	1	1	1	1	1	1	1	1	1	1
PROFESIONAL FITOSANITARIO - AVALOS MIRAMONTES JAIME	1	11	137,500.00	137,500.00	-	-	1	1	1	1	1	1	1	1	1	1	1	1	1
PROFESIONAL FITOSANITARIO - GONZALEZ SALAZAR SAMUEL	1	11	137,500.00	137,500.00	-	-	1	1	1	1	1	1	1	1	1	1	1	1	1
PROFESIONAL FITOSANITARIO - ALEMAN IBARRA VICTOR JOEL	1	11	137,500.00	137,500.00	-	-	1	1	1	1	1	1	1	1	1	1	1	1	1
AUXILIAR ADMINISTRATIVO - BARRAJAS CORTEZ MANUELA	1	11	116,600.00	116,600.00	-	-	1	1	1	1	1	1	1	1	1	1	1	1	1
AUXILIAR DE CAMPO - LUIS ALBERTO SALA MAGAÑA	1	11	82,500.00	82,500.00	-	-	1	1	1	1	1	1	1	1	1	1	1	1	1
AUXILIAR DE CAMPO - ELIAS LOPEZ SEPULVEDA	1	11	82,500.00	82,500.00	-	-	1	1	1	1	1	1	1	1	1	1	1	1	1
AUXILIAR DE CAMPO - FRANCISCO JAVIER ALVAREZ CASTILLO	1	9	67,500.00	67,500.00	-	-	-	-	-	1	1	1	1	1	1	1	1	1	1
AUXILIAR DE CAMPO - GERARDO MONTAÑO CASTILLO	1	11	82,500.00	82,500.00	-	-	1	1	1	1	1	1	1	1	1	1	1	1	1
AUXILIAR DE CAMPO - ANDRES RAZO GONZALEZ	1	11	82,500.00	82,500.00	-	-	1	1	1	1	1	1	1	1	1	1	1	1	1
AUXILIAR DE CAMPO - ALONSO FREGOSO RAMIREZ	1	9	67,500.00	67,500.00	-	-	-	-	-	1	1	1	1	1	1	1	1	1	1
AUXILIAR DE CAMPO - GUSTAVO FREGOSO ESCOBEDO	1	9	67,500.00	67,500.00	-	-	-	-	-	1	1	1	1	1	1	1	1	1	1
AUXILIAR DE CAMPO - JOSE MANUEL SANDOVAL LOPEZ	1	11	82,500.00	82,500.00	-	-	1	1	1	1	1	1	1	1	1	1	1	1	1
AUXILIAR DE CAMPO - ADALBERTO PELAYO SANDOVAL	1	11	82,500.00	82,500.00	-	-	1	1	1	1	1	1	1	1	1	1	1	1	1
AUXILIAR DE CAMPO - BARRAZA CERVANTEZ FRANCISCO	1	11	82,500.00	82,500.00	-	-	1	1	1	1	1	1	1	1	1	1	1	1	1
AUXILIAR DE CAMPO - ANZALDO MONTEON MOISES	1	9	67,500.00	67,500.00	-	-	-	-	-	1	1	1	1	1	1	1	1	1	1
GRATIFICACIÓN DE FIN DE AÑO - LEDEZMA GONZALEZ GUADALUPE	1	1	19,650.00	19,650.00	-	-	-	-	-	-	-	-	-	-	-	-	-	-	-
GRATIFICACIÓN DE FIN DE AÑO - AVALOS MIRAMONTES JAIME	1	1	12,500.00	12,500.00	-	-	-	-	-	-	-	-	-	-	-	-	-	-	-
GRATIFICACIÓN DE FIN DE AÑO - ALEMAN IBARRA VICTOR JOEL	1	1	12,500.00	12,500.00	-	-	-	-	-	-	-	-	-	-	-	-	-	-	-
GRATIFICACIÓN DE FIN DE AÑO - BARRAJAS CORTEZ MANUELA	1	1	10,500.00	10,500.00	-	-	-	-	-	-	-	-	-	-	-	-	-	-	-
GRATIFICACIÓN DE FIN DE AÑO - SAMUEL GONZALEZ SALAZAR	1	1	12,500.00	12,500.00	-	-	-	-	-	-	-	-	-	-	-	-	-	-	-
GRATIFICACIÓN DE FIN DE AÑO - LUIS ALBERTO SALA MAGAÑA	1	1	7,500.00	7,500.00	-	-	-	-	-	-	-	-	-	-	-	-	-	-	-
GRATIFICACIÓN DE FIN DE AÑO - ELIAS LOPEZ SEPULVEDA	1	1	7,500.00	7,500.00	-	-	-	-	-	-	-	-	-	-	-	-	-	-	-
GRATIFICACIÓN DE FIN DE AÑO - FRANCISCO JAVIER ALVAREZ CASTILLO	1	1	7,500.00	7,500.00	-	-	-	-	-	-	-	-	-	-	-	-	-	-	-
GRATIFICACIÓN DE FIN DE AÑO - GERARDO MONTAÑO CASTILLO	1	1	7,500.00	7,500.00	-	-	-	-	-	-	-	-	-	-	-	-	-	-	-
GRATIFICACIÓN DE FIN DE AÑO - ANDRES RAZO GONZALEZ	1	1	7,500.00	7,500.00	-	-	-	-	-	-	-	-	-	-	-	-	-	-	-
GRATIFICACIÓN DE FIN DE AÑO - ALONSO FREGOSO RAMIREZ	1	1	7,500.00	7,500.00	-	-	-	-	-	-	-	-	-	-	-	-	-	-	-
GRATIFICACIÓN DE FIN DE AÑO - GUSTAVO FREGOSO ESCOBEDO	1	1	7,500.00	7,500.00	-	-	-	-	-	-	-	-	-	-	-	-	-	-	-
GRATIFICACIÓN DE FIN DE AÑO - JOSE MANUEL SANDOVAL LOPEZ	1	1	7,500.00	7,500.00	-	-	-	-	-	-	-	-	-	-	-	-	-	-	-
GRATIFICACIÓN DE FIN DE AÑO - ADALBERTO PELAYO SANDOVAL	1	1	7,500.00	7,500.00	-	-	-	-	-	-	-	-	-	-	-	-	-	-	-
GRATIFICACIÓN DE FIN DE AÑO - BARRAZA CERVANTEZ FRANCISCO	1	1	7,500.00	7,500.00	-	-	-	-	-	-	-	-	-	-	-	-	-	-	-
GRATIFICACIÓN DE FIN DE AÑO - ANZALDO MONTEON MOISES	1	1	7,500.00	7,500.00	-	-	-	-	-	-	-	-	-	-	-	-	-	-	-
			1,742,900.00	1,742,900.00	-	-	-	-	-	-	-	-	-	-	-	-	-	-	-

03885

3.2. Parque Vehicular

NUMERO ECONOMICO	EQUIPO	PLACAS	NOMBRE DEL RESPONSABLE	CAMPAÑA
8AFDT50D276064839	# 73 FORD DOBLE CABINA 2007	DOBLE CABINA, PLACAS PC-20-000	LEDEZMA GONZALEZ GUADALUPE	BDC
KA24361545A	# 83 NISSAN 2008	ESTACA LARGA, PLACAS PC-19-998	AVALOS MIRAMONTES JAIME	BDC
8AFDT52D586101767	# 84 FORD RANGER 2008	RANGER XL, PLACAS PC-19-999	ALEMAN IBARRA VICTOR JOEL	BDC
3N6DD21T2AK007775	# 98 NISSAN 2010	# 98 NP 300 PICK UP DH, PLACAS PB-69-807	GONZALEZ SALAZAR SAMUEL	BDC

NOTA: El vehículo Nissan con número económico #98, pertenece a la campaña Caña de Azúcar, y se encuentra en calidad de préstamo a la Campaña Broca del Café.

03885

[Handwritten signature]

[Handwritten signature]

[Handwritten signature]

[Handwritten signature]

[Handwritten signature]


"Este programa es público, ajeno a cualquier partido político. Queda prohibido el uso para fines distintos a los establecidos en el programa.

4. Calendarización de metas

ACCIÓN	SUBACCIÓN	UNIDAD DE MEDIDA	CALENDARIZACIÓN DE METAS											
			META	FEBRERO	MARZO	ABRIL	MAYO	JUNIO	JULIO	AGOSTO	SEPTIEMBRE	OCTUBRE	NOVIEMBRE	DICIEMBRE
TRAMPEO	SUPERFICIE TRAMPEADA	HECTÁREAS	11,000	500	1,000	1,500	2,500	2,500	1,500	500	500	200	100	
	TRAMPAS COLOCADAS	NÚMERO	176,000	8,000	16,000	24,000	40,000	40,000	24,000	8,000	8,000	3,200	1,600	
	PREDIOS TRAMPEADOS	NÚMERO	5,500	250	500	750	1,250	1,250	750	250	250	100	50	
MUESTREO	SUPERFICIE MUESTREADA	HECTÁREAS	11,000	-	-	-	-	-	-	-	-	3,500	4,700	2,800
	PREDIOS MUESTREADOS	NÚMERO	5,500	-	-	-	-	-	-	-	-	1,750	2,350	1,400
CONTROL CULTURAL	SUPERFICIE SUPERVISADA	HECTÁREAS	11,000	1,500	1,500	3,000	2,500	2,500	-	-	-	-	-	
	PREDIOS SUPERVISADOS	NÚMERO	5,500	750	750	1,750	1,500	750	-	-	-	-	-	
CAPACITACIÓN	CURSOS A TÉCNICOS	NÚMERO	3	-	1	-	1	1	-	-	-	-	-	
	PLÁTICAS A PRODUCTORES	NÚMERO	60	6	9	9	9	9	3	3	6	3	-	
SICAFI	INFORMES TÉCNICOS	NÚMERO	11	1	1	1	1	1	1	1	1	1	1	
	INFORMES FINANCIEROS	NÚMERO	11	1	1	1	1	1	1	1	1	1	1	
EVALUACIÓN	EVALUACIÓN	NÚMERO	1	-	-	-	-	-	-	-	-	-	1	
SUPERVISIÓN	SUPERVISIÓN	NÚMERO	46	2	2	6	6	6	6	4	4	4	2	

03885

G



5. Necesidades físicas y financieras

5.1. Recursos Humanos

Concepto	No. de personas	Inversión total (\$)	Financiamiento(\$)	
			Federal	Estatal
COORDINADOR DE CAMPAÑAS FITOSANITARIAS	1	216,150.00	216,150.00	-
PROFESIONAL FITOSANITARIO	3	412,500.00	412,500.00	-
AUXILIAR ADMINISTRATIVO	1	116,600.00	116,600.00	-
AUXILIAR DE CAMPO	11	847,500.00	847,500.00	-
GRATIFICACIÓN DE FIN DE AÑO	16	150,150.00	150,150.00	-
		1,742,900.00	1,742,900.00	-

5.2. Recursos Materiales

Concepto	Unidad de medida	Cantidad	Inversión total(\$)	Financiamiento(\$)	
				Federal	Estatal
ALAMBRE	KILOGRAMOS	700	35,000.00	35,000.00	-
ATRAYENTE/FEROMONA	LITRO	2200	88,000.00	88,000.00	-
BOTAS DE TRABAJO	PARES	14	8,400.00	8,400.00	-
COMBUSTIBLE	LITRO	8001	88,011.00	88,011.00	-
CONSUMIBLES DE CÓMPUTO	LOTE	5	6,000.00	6,000.00	-
MOBILIARIO DE OFICINA	PIEZA	1	2,000.00	2,000.00	-
PAPELERÍA	PAQUETE	4	6,000.00	6,000.00	-
UNIFORMES	PAQUETE	50	12,500.00	12,500.00	-
ARTICULOS DE OFICINA	PAQUETE	3	3,000.00	3,000.00	-
VEHÍCULOS PICK UP	UNIDAD	1	300,000.00	300,000.00	-
FRASCO GOTERO SIN ATRAYENTE	PIEZA	95134	190,268.00	190,268.00	-
			739,179.00	739,179.00	-

03885

"Este programa es público, ajeno a cualquier partido político. Queda prohibido el uso para fines distintos a los establecidos en el programa.

5.3. Servicios

Concepto	Unidad de medida	Cantidad	Inversión total(\$)	Financiamiento(\$)		
				Federal	Estatal	
AGUA POTABLE	PAGO	11	990.00	990.00	-	
SERVICIO DE FOTOCOPIADO	SERVICIOS	4	2,000.00	2,000.00	-	
INTERNET	SERVICIOS	11	5,500.00	5,500.00	-	
MANTENIMIENTO Y SERVICIO VEHICULAR	SERVICIOS	17	85,000.00	85,000.00	-	
MANTENIMIENTO DE PÁGINA WEB	SERVICIOS	1	2,000.00	2,000.00	-	
MANTENIMIENTO DE SICAFI	SERVICIOS	1	15,000.00	15,000.00	-	
MENSAJERIA Y PAQUETERÍA	SERVICIOS	3	300.00	300.00	-	
PASAJE DE AVIÓN	BOLETO	5	30,000.00	30,000.00	-	
SERVICIO RADIO COMUNICACIÓN	SERVICIOS	11	27,500.00	27,500.00	-	
PLACAS, TENENCIAS Y REVISADOS	UNIDAD	4	10,000.00	10,000.00	-	
SEGUROS Y FIANZAS	SERVICIOS	8	27,200.00	27,200.00	-	
PEAJE	PEAJE	40	8,000.00	8,000.00	-	
RENTA DE BODEGA	PAGO	11	16,500.00	16,500.00	-	
ART. DE LIMPIEZA, CAFETERIA Y OTROS	LOTE	3	1,500.00	1,500.00	-	
ENERGIA ELECTRICA OFICINA	SERVICIOS	3	3,000.00	3,000.00	-	
RENTA DE OFICINA COMITÉ	MES	11	27,500.00	27,500.00	-	
TELÉFONO COMITÉ	PAGO	11	19,500.00	19,500.00	-	
VIÁTICOS ESTATALES SIN PERNOCTA	DÍAS	50	10,000.00	10,000.00	-	
VIÁTICOS NACIONALES	DÍAS	37	46,250.00	46,250.00	-	
			Total de la	337,740.00	337,740.00	-
			Campaña	337,740.00	337,740.00	-

03885


"Este programa es público, ajeno a cualquier partido político. Queda prohibido el uso para fines distintos a los establecidos en el programa."

5.4. Plan Presupuestal

Tipo de recurso	Inversión total(\$)	Financiamiento(\$)	
		Federal	Estatal
Recursos Humanos	1,742,900.00	1,742,900.00	-
Recursos Materiales	739,179.00	739,179.00	-
Servicios	337,740.00	337,740.00	-
Total	2,819,819.00	2,819,819.00	-

6. Indicadores

NOMBRE DEL INDICADOR	Fórmula:	UNIDAD DE MEDIDA
Reducción del nivel o porcentaje de infestación o incidencia	$\frac{\text{Nivel o \% de incidencia o infestación inicial} - \text{final}}{\text{Nivel o \% de incidencia o infestación inicial}} \times 100$	%
Superficie atendida	$\frac{\text{Superficie atendida}}{\text{Superficie programada a atender}} \times 100$	%
Eficiente de inversión	$\frac{\text{Inversión por hectárea operada}}{\text{Inversión por hectárea programada}} \times 100$	%



03885

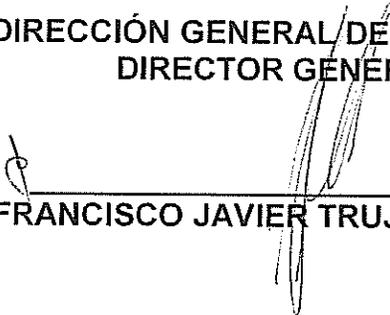
"Este programa es público, ajeno a cualquier partido político. Queda prohibido el uso para fines distintos a los establecidos en el programa.

G

7. Hoja de Firmas

El presente programa de trabajo de la Campaña Broca contra del Café que incide en el Estado de Nayarit, fue formulado por el Comité Estatal de Sanidad Vegetal, sancionado por la Delegación Estatal de la SAGARPA, la Secretaria de Desarrollo Agropecuario del Gobierno del Estado y Dictaminado por el SENASICA-DGSV.


**POR LA DIRECCIÓN GENERAL DE SANIDAD VEGETAL
DIRECTOR GENERAL**

DR. FRANCISCO JAVIER TRUJILLO ARRIAGA

POR LA DELEGACIÓN DE LA SAGARPA EN EL ESTADO DE NAYARIT


EL DELEGADO ESTATAL




LIC. EMETERIO CARLON ACOSTA

POR EL GOBIERNO DEL ESTADO DE NAYARIT

EL SECRETARIO DE DESARROLLO RURAL


MAESTRO RENE SAUL LOPEZ DADO

POR EL COMITÉ ESTATAL DE SANIDAD VEGETAL DE NAYARIT

PRESIDENTE



PROFR. GILDARDO CARLOS PEREZ



03885